

Урок английского языка в 6 классе



Урок марафон

The Lesson marathon



Раздел который мы изучаем называется: Какие мы?

The unit which we are learning is
«What we are like?»

Description of a person's appearance



blond hair



brown hair



black hair

Для того, чтобы определиться с темой нашего марафона, нужно отгадать загадку!

In order to determine the theme of our marathon, you need to guess a riddle!



Загадка **The Riddle**

Сильный я и смелый как глагол to be

Всё могу я сделать, что не попроси!

Хочешь – человека можем описать,

Или скажем, что-то что может нам принадлежать!

То, что я меняюсь тоже факт такой

Угадали –кто я ?

Я глагол



Yes!

No...



HAVE GOT
HAS GOT

Марафон по теме: Глагол have, has got в утвердительных формах предложения, описывающих внешность человека

The theme of marathon: The verb have, has got in the positive sentences describing the people



**Цель марафона: научиться применять глагол
have, has got при описании людей**
**The theme of the marathon: to learn how to use the verb
have got in the description people**




Задачи марафона

1. Повторить домашнее задание, потому что в нём даны слова внешности и частей тела человека.
2. Повторить глагол-связку **to be**
3. Прочитать и перевести имена прилагательные в учебнике
4. Научиться правильно использовать глагол **have, has got** в утвердительной форме предложения.
5. Проверить, что поняли и запомнили во время урока



На старт внимание!
Марш!
Let`s go!



Первый этап: Домашнее задание
The first stage is the homework

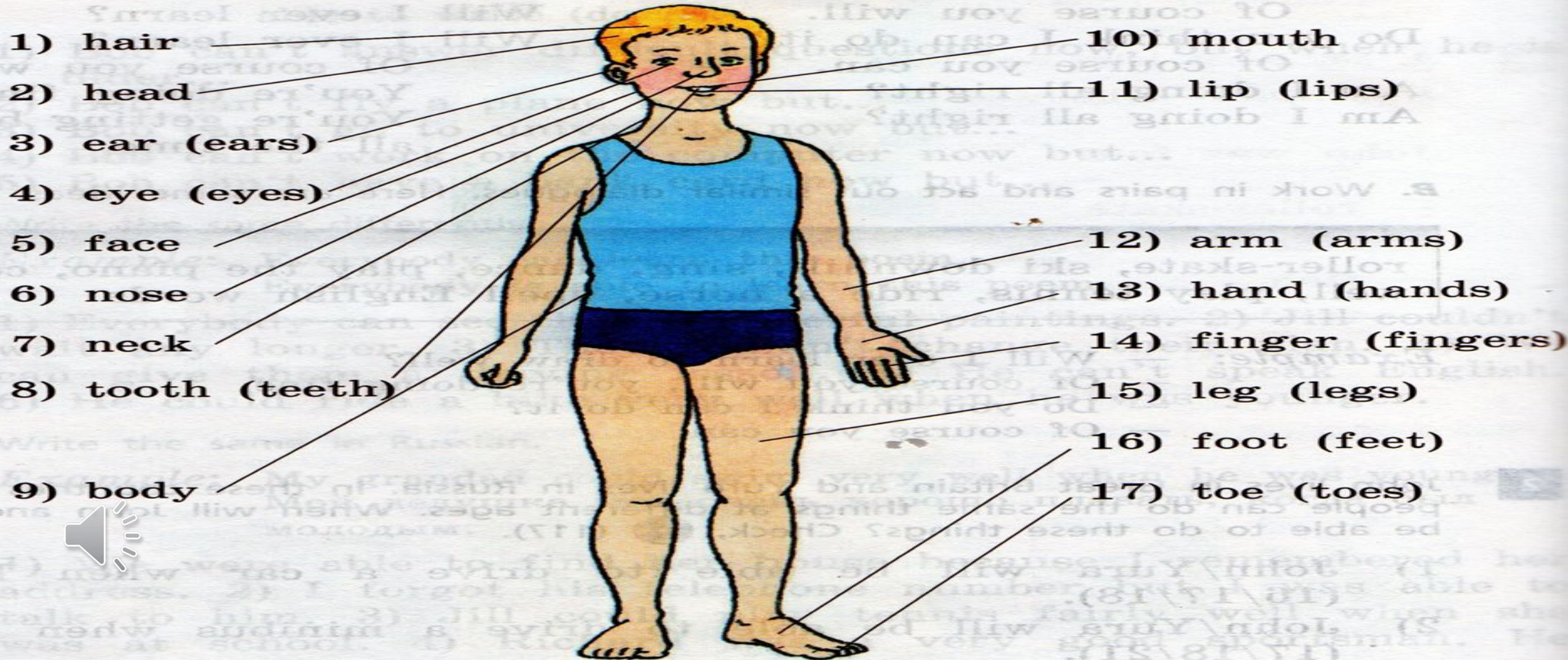


Homework

Аудирование

Listening

Look at the picture and repeat the new words,  (118).



Проверка домашнего задания

Checking homework

What are their names?



Второй этап : Слушаем новые слова
The third stage is Listening new words





oval - овальное



slim - стройная



stout - полный



curly - вьющиеся



turned-up - вздёрнутый



shapely - красивой формы



**good-looking
приятной наружности**

Четвёртый этап. Грамматика
Работаем у доски
Work at the Board



Прежде чем перейти на следующий этап – давайте сделаем остановку – и выучим правила употребления глагола have, has got

Спряжение глагола по лицам и перевод:

Полная форма предложения

- 1 лицо** един. число -I have got – Я имею
- 2 лицо** един. число -You have got – Ты имеешь
- 3 лицо** един. число - He **has got** - Он имеет
- 3 лицо:** един. число:She **has got** – Она имеет
- 3 лицо:** един. число: It **has got** – Оно имеет
- 1 лицо** множ. число – We have got – Мы имеем
- 2 лицо** множ. число – You have got – Вы имеете
- 3 лицо** множ. число – They have got – Они имеют

ПЯТЫЙ ЭТАП.


Большая часть марафона уже пройдена

The fifth stage



Работа со словарём

The Vocabulary

- Big
 - Small
 - Dark
 - Fair
 - Hair 
- Blue
 - Brown
 - Green
 - Tall
 - Short

- **Big** - **большой**
- **Small** - **маленький**
- **Dark** - **тёмный**
- **Fair** - **светлый**
- **Hair** - **волосы**
- **Strong** - **сильный**
- **Blue** - **голубой**
- **Brave** - **храбрый**
- **Green** - **зелёный**
- **Tall** - **высокий**
- **Short** - **короткий**
- **Brown** - **коричневый**

Шестой этап: Повторение глагола-связки to be

The second stage is repeating the verb to be

Утвердительная форма предложения

Полная форма:

1 лицо ед. ч. I **am** – Я являюсь, Я нахожусь

2 лицо ед. ч. You **are** – Ты являешься, Ты находишься

3 лицо ед. ч. He **is** – Он является, Он находится

3 лицо ед. ч. She **is** – Она является, Она находится

3 лицо ед. ч. It **is** – Оно является, оно находится

1 лицо мн.ч. We **are** – Мы являемся, мы находимся

2 лицо мн.ч. You **are** – Вы являетесь, Вы находитесь

3 лицо мн.ч. They **are** – Они являются, Они находятся

Финиш: Говорение

The finish is Speaking



Описываем себя от первого лица

Describe yourself in first person




Описываем мужчину от третьего лица единственного числа **Describe the man in the third person singular**




Рефлексия

- **Зелёный цвет** - Мне понравился урок. Я полностью освоил изученный материал и готов применить свои знания в дальнейшем.
- **Жёлтый цвет** – Урок в определённой степени был полезен для меня, но есть моменты, которые я не понял, поэтому нужно проработать дополнительно.
- **Красный цвет**- Я не очень понимал о чём идёт речь и урок




Домашнее задание


Homework



Упр. 8
стр. 111
(учебник)



Упр. 8,9
стр. 111
(учебник)



Упр. 8,9,10
стр. 111
(учебник)

