







THEME: MY SCHOOL
GRADE: 1
TEACHER: FAYZIEVA ROZA



1UE6 use demonstrative pronouns this, these that, those to indicate things

1.S1 make basic personal statements about people, objects and classroom routines

Using the demonstrative pronouns: That, this, these, those


This - These	That - Those
<p>This (near)</p>  <p>This is a duck.</p>	<p>That (far)</p>  <p>That is a monkey.</p>
<p>These (near)</p>  <p>These are ducks.</p>	<p>Those (far)</p>  <p>Those are monkeys.</p>

Английский язык. Существительные. Прилагательные. Числительные

Указательные местоимения


Единственное число	Множественное число
<p>ЭТОТ/ЭТА/ЭТО (рядом)</p> <p>this</p>  <p>(эта собака) this dog</p>	<p>ЭТИ (рядом)</p> <p>these</p>  <p>(эти собаки) these dogs</p>
<p>ТОТ/ТА/ТО (далеко)</p> <p>that</p>  <p>(та собака) that dog</p>	<p>ТЕ (далеко)</p> <p>those</p>  <p>(те собаки) those dogs</p>

5. This - These / That - Those

This - These	That - Those
<p>This (near)</p>  <p>This is a rabbit.</p>	<p>That (far)</p>  <p>That is a cat.</p>
<p>These (near)</p>  <p>These are rabbits.</p>	<p>Those (far)</p>  <p>Those are cats.</p>


28 Fill in "this", "these", "that", or "those" as in the example:

1. *This* is a cat.  

2. is a dog. 




3. are tables.  

4. are bananas. 



5. is a bed.  

6. are chairs. 



Descriptor:

Task1

A learners

Look at the pictures
Put that ,this, those
into the gaps











Descriptor :

Task:2

C Learners:

Look at the balls

Repeat after the teacher

		<p>This is a ball</p>	
			<p>That is a ball</p>
		<p>These are balls</p>	
			<p>Those are balls</p>

Листы обратной связи

Имя: _____

О чем был урок? _____

Понравился ли тебе сегодняшний урок?

Насколько трудным был сегодняшний урок?



Не трудный

Трудный, но я пытался/пыталась понять в чем заключается трудность.

Трудный, но начал/начала применять стратегии для решения задачи.

Трудный, но почти справился с уроком

Трудный, но тем не менее справился с заданием

Что Я почувствовал в конце сегодняшнего урока?



Вообще не уверен

Не уверен

Немного уверен

Уверен

Очень уверен