


Презентация к уроку английского языка «Изучаем английский язык» 1 класс



Учитель английского языка
Запорожской средней школы
Мокряк Т.А.



2013г

Цель: обобщение и систематизация знаний по темам

• Задачи:

- Формировать умение у учащихся употреблять английские слова в речи по изученным темам «Numbers», «Colours», «Animals», What can I do ?
- Активизация лексического материала, развитие навыков говорения.
- Воспитывать любовь к животным, объединять детей общими радостными переживаниями, умение работать в паре, в группе, индивидуально.

Phonetic drill

Together, together,
Together everyday.
Together, together
We work and play



Phonetic drill

Together, together,
Together everyday.
Together, together
We work and play












Numbers 1-10

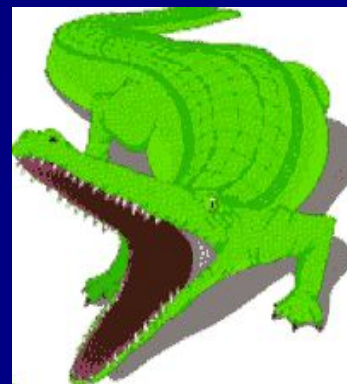



Речевая зарядка (warm up).



What colour is this? -

	white		orange
	black		blue
	grey		green
	red		brown
	yellow		pink

Игра на развитие памяти. Memory game.



Игра на развитие памяти. Memory game.



A B C D E F G
H I J K L M
N O P Q R S T
U V W X Y Z

J j

Сладкоежка буква J
Слаще булок и коржей.
Буква J знакома всем,
Кто отведал сладкий
jam.



K k

K откроет всем замки -У нее
есть ключик – key.



What can you do?

I can run and I can jump



I can sing and I can dance



I can fly and I can play



We can read, we can write,
We can speak English too.
We love learning English!
And what about you?

Thank you
for your work!

A

B

C

