


КГУ «Тобольская средняя школа»
Костанайская область
Тарановский район
пос.Тобол

Моё хобби – приготовление влажных препаратов

**Подготовил: ученик 9 класса
Ааб Альберт**

Моя коллекция доставляет мне радостные эмоции и, если у меня был тяжелый и нервный день, то достаточно посмотреть на неё, как я начинаю успокаиваться, и в моей душе воцаряется полное умиротворение.




КАК Я ИЗГОТАВЛИВАЮ ВЛАЖНЫЕ ПРЕПАРАТЫ ?

*При изготовлении препаратов
необходимо всегда работать в
анатомических резиновых перчатках.*



Материал для препаратов надо брать от недавно погибших, но не больных инфекционными заболеваниями животных.



Для быстрого проникновения фиксирующей жидкости можно сделать надрезы на тыльной стороне крупного органа.



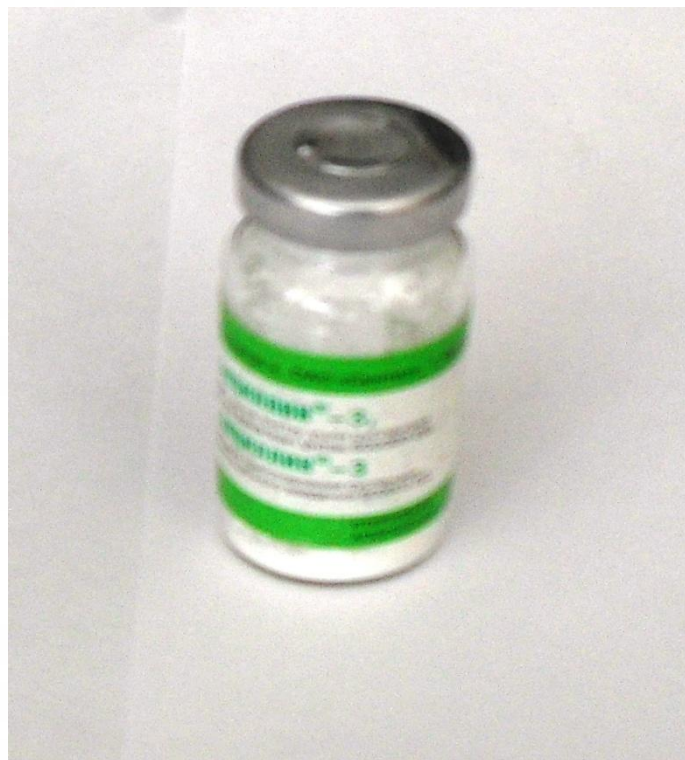
*Объем фиксирующей жидкости должен
быть в 10 раз больше объема
фиксируемого материала.*



*Нельзя допускать загрязнения
препарата содержимым кишечника,
желудка и кровью.*




Пригодна любая посуда с ровным, прозрачным и, главное, бесцветным стеклом. Для мелких объектов – баночки из-под пеницилина.



Сосуд, предназначенный для влажного препарата, должен плотно закупориваться.



Мелкое животное укрепляют с помощью ниток, тонкой прозрачной рыболовной лески или наклеивают на стекло.



Стекло с наклеенным на него животным можно опускать в спирт или формалин.



Осталось закупорить банку. Крышечка надевается настолько плотно, что замазка становится лишней.



Закупорить банку совершенно герметически почти никогда не удастся. Поэтому спирт и формалин приходится периодически доливать.




*Этикетки к влажным препаратам
обычно ставят рядом с банкой или
наклеивают на нее.*



Препараты следует хранить в темном закрытом шкафу, чтобы предохранить объекты от обесцвечивания.





Хорошие коллекции – незаменимое наглядное пособие на уроке, они помогают лучше узнать природу родного края.

В нашей школе есть краеведческий музей и моя коллекция украшает отдел родной природы. Пусть такие музеи невелики, но они служат той же благородной цели, что и настоящие музеи.

ИСТОЧНИК

<http://nau4im.ru/vlazgnie.html>

<http://www.domsovetof.ru/>

<http://ru.wikipedia.org/>

http://go.mail.ru/search_images?

<http://prezentacii.com/shablony-powerpoint/>

http://www.trendshow.ru/biologia/izgotovlenie_vlajnih_preparatov.html

Личные фотографии Ааба
Альберта

