



?

?

?

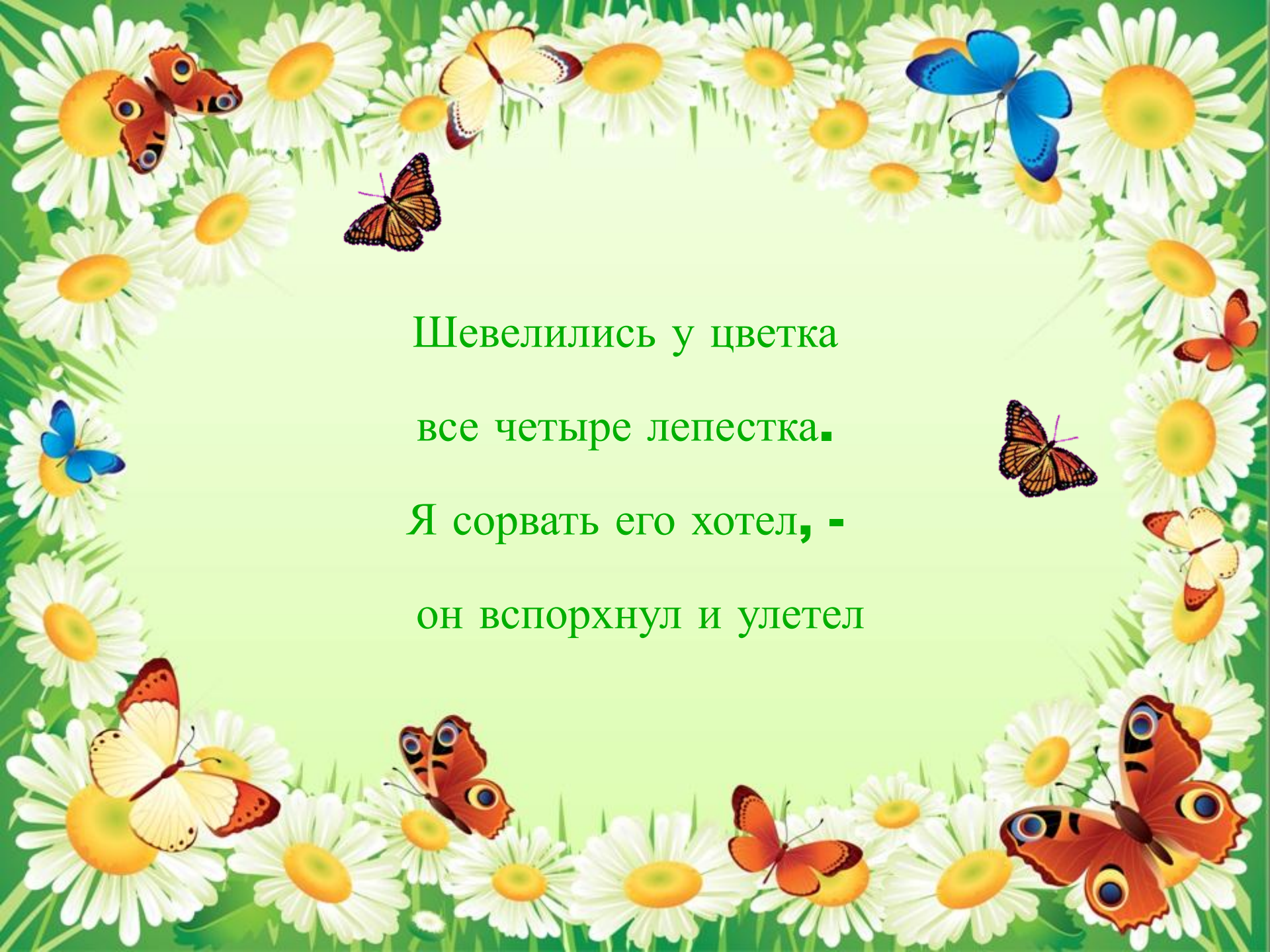


Не птица, а с крыльями.


Не пчела, а на цветы садится

На цветок пахучий

Сел цветок летучий




Шевелились у цветка
все четыре лепестка.
Я сорвать его хотел, -
он вспорхнул и улетел



Крылья сложила — стала листок. Крылья
раскрыла — стала цветок.

А запорхала - ...
бабочкой стала!



**Летающие цветы
или
Крылатая радуга**



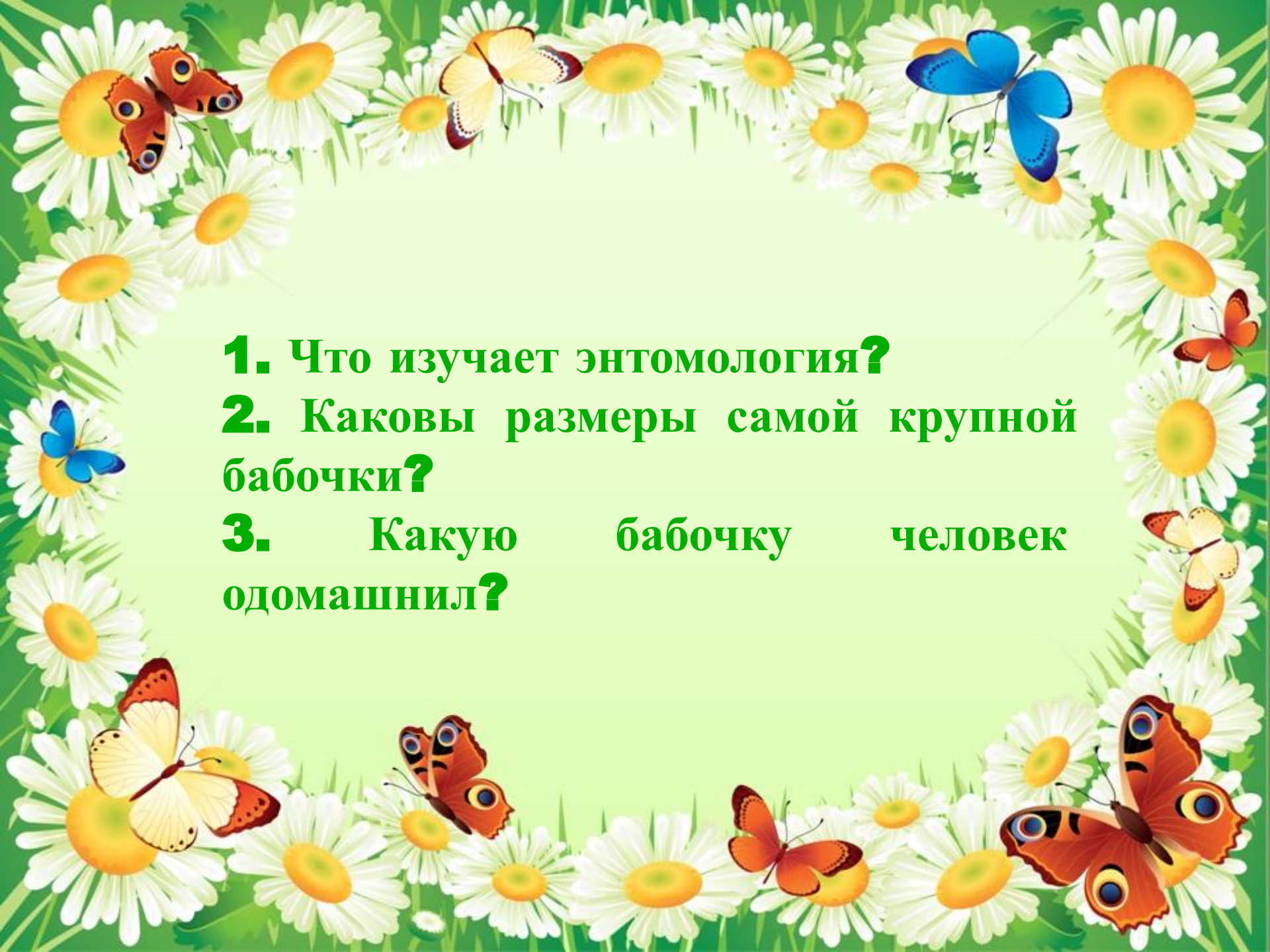







A decorative border of white daisies with yellow centers and various colorful butterflies (blue, orange, and yellow) is arranged around the perimeter of the page. The background is a light green gradient.


«Уроки живой природы»

- 
- A decorative border of white daisies with yellow centers and various colorful butterflies (blue, orange, and brown) is arranged around the perimeter of the page. The background is a light green gradient.
- 1. Что изучает энтомология?**
 - 2. Каковы размеры самой крупной бабочки?**
 - 3. Какую бабочку человек одомашнил?**

A decorative border of white daisies with yellow centers and various colorful butterflies (blue, orange, and yellow) is arranged around the perimeter of the page. The background is a light green gradient.

**Творческая
мастерская «Сделай
сам»**

Вырезаем из цветной
бумаги широкие
треугольники и
гофрируем их



Складываем каждый
треугольник пополам,
соединяем вершины двух
треугольников и
закрепляем стык передних
и задних крыльев



Приклеиваем к
передней части
бабочки между
крыльями усики.
Бабочка готова!



Allforchildren.ru