

**Дорожная азбука.
Безопасность на
улице.**



Безопасность на улице



Не забывай о том, что на улице тебе могут встретиться по-настоящему плохие люди — злодеи и преступники, которых трудно отличить по виду от обычных людей.



Внимание!



*Главное правило:
НИКОГДА НИКУДА НИ ЗА ЧТО
не ходи с чужим человеком!*



Злодеи нередко действуют, не дожидаясь ночи.



С ними нельзя оставаться один на один.

Избегай прогулок в одиночестве в малолюдных местах.




Старайся держаться в стороне от агрессивно настроенных людей и тех, чьё поведение кажется тебе подозрительным.



Не разговаривай с незнакомым человеком. И пусть ты видишь его у вас во дворе или он называет тебя по имени, а также знает, как зовут твоих родных — это ни о чём не говорит. Злодей может быть очень хитрым. Если он спросит о чём-либо, ответь коротко и в беседу не вступай.



Ничего ни бери у незнакомых людей, даже если они предлагают интересные для тебя предметы, конфеты, фрукты, щенка, деньги. Не позволяй преступнику «сыграть» на твоём любопытстве: «Пойдём, я тебе что-то покажу! Там так интересно! Ты такого никогда не видел!» Не соглашайся ни на какие предложения. Нужно твёрдо отвечать «НЕТ» и сразу же уходить туда, где есть другие люди.





Никогда не садись в чужую автомашину без разрешения родителей, тем более к незнакомцу, даже если он обещает что-то заманчивое.



Не верь, не теряй головы! При излишне настойчивом приставании подними шум. Если тебя кто-то силой пытается увлечь за собой, кричи громко: «Помогите! Я не знаю этого человека!» Попытайся вырваться любыми способами.



**Обязательно сообщай
о любом происшествии
родителям, учителю или полицейскому.**





Раскрась зелёным цветом кружочки на тех картинках, где малыш правильно ведёт себя с незнакомцем.

А



Б



В



Раскрась зелёным цветом кружочки на тех картинках, где малыш правильно выбрал взрослого, чтобы обратиться за помощью.

А



Б



В





Правила для водителей




Внимание!



*Каждый водитель должен
твёрдо знать Правила дорожного движения
и всегда их соблюдать!*



Водитель транспортного средства обязан иметь при себе водительское удостоверение, регистрационные документы, страховой полис и талон техосмотра.



Перед выездом водитель должен проверить исправное состояние транспортного средства.



Строго запрещено управлять транспортным средством:


- в состоянии опьянения;
- под воздействием лекарственных препаратов, ухудшающих реакцию и внимание;
- в болезненном или утомлённом состоянии.



В случае аварии водитель должен немедленно остановить машину, включить аварийную световую сигнализацию и выставить знак аварийной остановки.




Если в ДТП (то есть в дорожно-транспортном происшествии) есть пострадавшие, водитель должен вызвать «скорую помощь», а в экстренных случаях доставить пострадавшего в больницу и вернуться к месту ДТП.




Во время движения водителю нельзя разговаривать по телефону.





Во время длительных поездок с детьми почаще останавливайтесь. Детям необходимо двигаться. Они часто стараются освободиться от непривычных ремней безопасности.



Как водитель вы постоянно являетесь примером для подражания. Не будьте агрессивны по отношению к другим участникам движения, будьте сдержанны и корректны.



Уважаемые дети!

Напоминайте родителям о необходимости соблюдения Правил дорожного движения!



Правила поведения в автомобиле

1 Пристёгиваться ремнями безопасности необходимо абсолютно всем! В том числе и в чужом автомобиле, и при езде на короткие расстояния. Если это правило автоматически выполняется взрослыми, то оно легко войдёт у ребёнка в постоянную привычку.

2 Если это возможно, дети должны занимать самые безопасные места в автомобиле: середину или правую часть заднего сиденья. Если автомобиль оборудован специальными детскими удерживающими устройствами, то пассажиры до 12 лет могут ехать на переднем сиденье.

3 Открывать двери можно только с разрешения водителя. Садиться в автомобиль и выходить из него можно только со стороны тротуара. И только после полной остановки.

4 Нельзя трогать разные кнопки, рычаги и зеркала без разрешения водителя. Нельзя отвлекать внимание водителя.

5 Запрещается высовываться в окно. Это опасно.



Загадки про транспорт



Соедини стрелочкой кнопку загадки с кнопкой картинки-отгадки.
 Раскрась эти кнопки одним цветом.

Вожу я всяческие грузы
 По серым лентам автострад.
 И мёд, и доски, и арбузы
 Я вам всегда доставить рад.

Чудо-птица-небылица
 В синем небе быстро мчится.
 А внутри народ сидит,
 Меж собою говорит.

Я мчусь, как ветер, на пожар
 С мигалкой и сиреной.
 Я укрошу огонь и жар
 Водой и пышной пеной.

По дороге едет дом,
 Пассажиров много в нём.
 Дом питается бензином,
 Носит обувь из резины.

У него два колеса
 И седло на раме.
 Две педали есть внизу,
 Крутят их ногами.

Овсом не кормят,
 Кнутом не гонят,
 А как пашет —
 Семь плугов тащит.

1


2

3

4

5

6



7

По волнам дворец плывёт,
 В трюме важный груз везёт.

8

Летит стальная стрекоза,
 Рокочет в небе голубом.
 Блестят стеклянные глаза,
 Пропеллер блещет серебром.

9

Всем строителям знаком
 Сильный воин со щитом.
 На строительной площадке
 Он ровняет землю гладко.
 Поработает немного —
 Станет ровною дорога.

10

Вдаль по рельсам быстро мчится
 В сто избушек вереница.
 И железные избушки
 Все прицеплены друг к дружке.
 А одна из них с трубой,
 Всех уводит за собой.

11

С утра намечен мой маршрут,
 Бензин и масло мне нальют.
 Весь день по улицам качу,
 Ворчу, колёсами кручу.
 За виражом — крутой вираж.
 А спать иду в родной гараж.