

муниципальное общеобразовательное учреждение
Ломовская средняя общеобразовательная школа

Проект по риторике

Поздравляем Вас...

Исполнитель проекта:
учащиеся 3 класса
МОУ Ломовской СОШ

Руководитель проекта:
учитель начальных классов
Кузнецова А.Е.

2016-2017 учебный год



Цель проекта:


Обучение составлению поздравления





Задачи проекта:

- закреплять имеющиеся знания о поздравлении;
- собрать и систематизировать материал;
- оценить поздравление с точки зрения его соответствия речевой ситуации.
- поздравить с праздником (с успехом, с удачей и т.д.) и ответить на устное поздравление.



Этапы работы над проектом

- Постановка цели и задач.
- Поиск информации.
- Обработка информации.
- Создание продукта.
- Защита проекта.

Постановка цели

В нашей жизни есть много поводов для поздравлений. Это поздравление с днём рождения, с Новым годом, 8 марта и т.п. Всегда ли мы помним об этом событии в жизни своих близких, родных, в жизни друзей? Умеем ли мы хорошо их поздравить? В чём особенность поздравлений?



Поиск информации

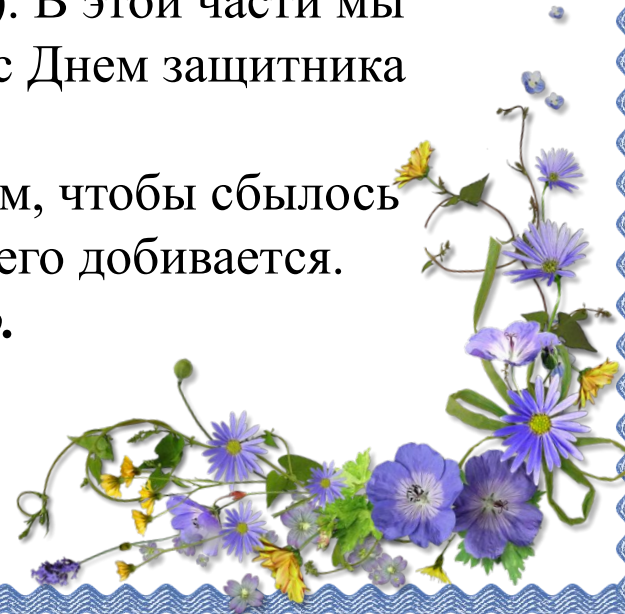
Составление структуры открытки.

Начало в поздравлении – это обращение к адресату (оно должно быть ласковым, приветливым, душевным, желательно не шаблонным).

Середина – основная часть, само поздравление. Мы выражаем чувство радости по поводу каких-то хороших событий, которые произошли в жизни адресата. Поздравление должно звучать тепло, искренне, так, чтобы адресату было приятно его читать (слушать). В этой части мы указываем название праздника: с Днем рождения, с Днем защитника Отечества и т.д.

В основную часть входит и **пожелание**. Мы желаем, чтобы сбылось то, что важно для адресата, к чему он стремится, чего добивается.

Письменное поздравление оканчивается **подписью**.



Обработка Образцы поздравлений. информации

Дорогая Нина Викторовна!

От всей души поздравляю Вас с Новым годом!

Пусть наступающий год принесёт Вам много радости и здоровья!

Нам очень хорошо с Вами: вы очень добрая, умная и справедливая.

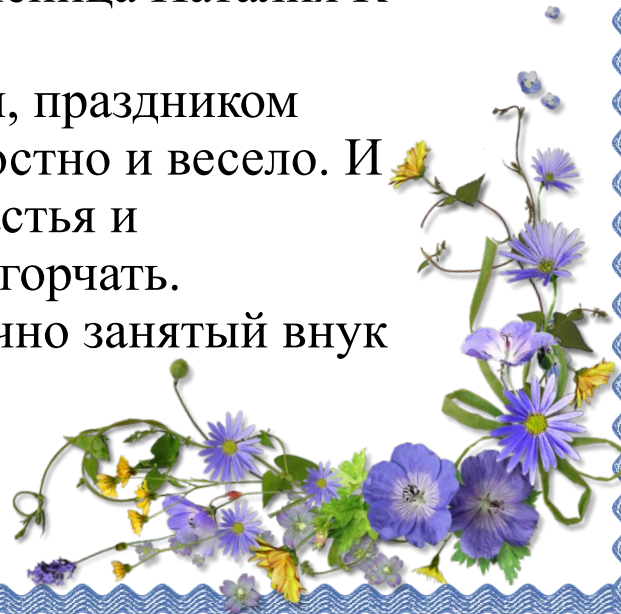
На Ваших уроках всегда интересно и радостно. Давайте никогда не будем расставаться.

Ваша ученица Наталия К

Дорогая бабушка!

Сердечно поздравляю тебя с женским праздником, праздником весны и солнца. Пусть в этот день тебе будет радостно и весело. И не только в этот день! Я желаю тебе здоровья, счастья и долгих-долгих лет жизни. Я постараюсь тебя не огорчать.

Твой вечно занятый внук



Создание продукта



Теперь мы знаем, как можно поздравить кого-либо с праздником, с юбилеем, с днём рождения и т.д.; как выразить пожелание того, кого поздравляем. Но главное, надо всегда помнить о своих друзьях, родных, обо всех, кто нам дорог.

