

УМНИКИ
И
УМНИЦЫ
ЗАНЯТИЕ

№21
1 класс




Дом
Аист
Шар
Астр
а



myJulia.Ru












1. Перед тобой рисунки фигурок, которые одновременно похожи на несколько предметов. Подумай, на что может быть похожа первая фигура? А вторая? Третья? Напиши или дорисуй.



Задание №1



Задание №2



2. Помоги художнику дорисовать картинки:

- 1) орудие для метания стрел;
- 2) на ней можно плыть по воде;
- 3) он защищает от дождя;
- 4) с его помощью прыгают с самолёта;
- 5) он растёт в лесу;
- 6) в неё собирают фрукты, грибы.



1



2



3



4



5







6

Задание №3


Например

мер, см. рисунок.


СТОЛ , СОЛНЦЕ , ДЕВОЧКА , ДЕРЕВО 




3. Зарисуй быстро и схематично то, что обозначает каждое из слов, которые назовет взрослый.




1




2




3




4



5



6




7

Задание №4



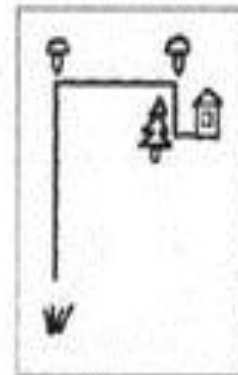
4. Дорисуй маски. Где чья?



Задание №5



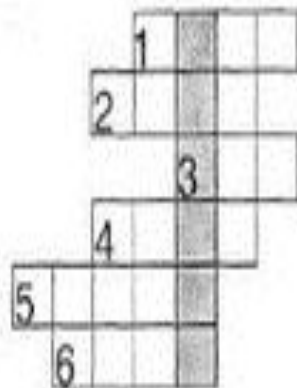
5. Помоги Винни-Пуху найти домик Иа. Путь к дому показан на плане.



Задание №6



6. Допиши в клетки кроссворда сравнения.



1. Упрямый как...
2. Слепой как...
3. Красный как...
4. Топают как...
5. Надулся как...
6. Нем как...



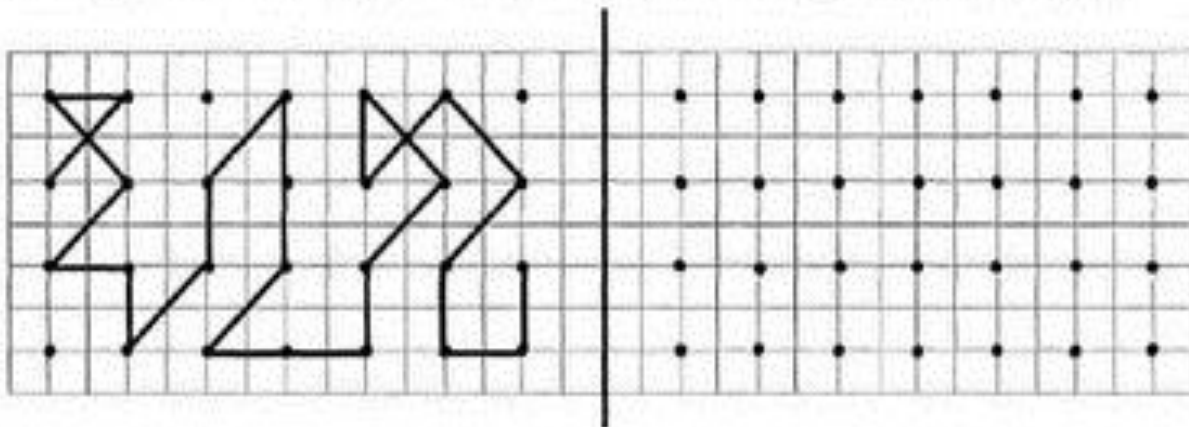
В выделенных клетках: болтливый, как...



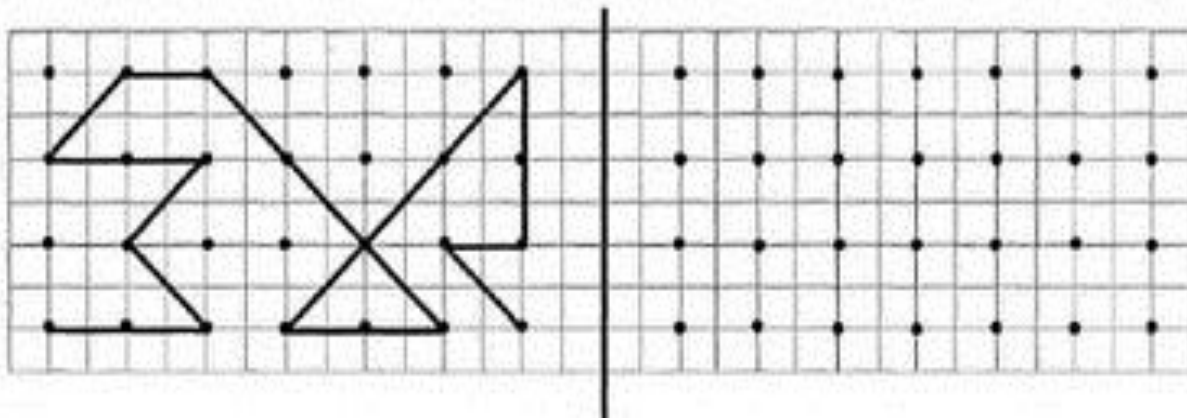
Задание №8







8. Соединяя точки, повтори справа такую же фигуру.



9. Соединяя точки, повтори справа такую же фигуру.







**СПАСИБО
ЗА
УРОК**

