



Портфолио


ученика начальной школы

Что такое портфолио?

Портфолио - это образцы проделанной работы, которые раскрывают способности и умение ученика. Также портфолио свидетельствует об активности ребёнка в разных видах деятельности в школе и за её пределами.



Цель создания портфолио




- фиксация достижений ребёнка;
- формирование позитивного самоотношения;
- помощь ребёнку в анализе своего характера;
- развитие способностей ученика;
- помощь ребёнку в самопознании;
- повышение самооценки обучающегося.



Структура портфолио

1. Личные данные:

- титульный лист;
- автобиография;
- рассказ о себе;
- список долгосрочных и краткосрочных планов учёбы и карьеры.



2. Достижения:

- заполненный бланк под названием «Перечень моих достижений»;
- творческие работы, статьи, исследовательские проекты, работы, которые признаны самыми лучшими в процессе обсуждения ученика с учителем;
- грамоты, дипломы за достижение успехов в разных сферах деятельности;
- характеристика;
- поставленные цели.



3. Демонстрация процесса развития ученика в определённой сфере


- фотографии;
- видеозаписи;
- результаты контрольных работ, тестирования, экзамена, рисунки;
- информация, которая отражает общественно-полезную деятельность ребёнка;



- заполненные бланки:
 - «Исследовательские, творческие работы»
 - «Дополнительное образование»
 - «Индивидуальные курсы»
- Список прочтённой литературы;
- Учебный план;
- Информация о награждениях.




В бланках может потребоваться оформление фотографиями объёмных работ или поделок, которые делал ребёнок. Так же можно помещать в этом разделе рисунки, стихи, сказки или любое другое творчество ученика. Для оформления этого раздела у ребёнка должна быть полная свобода, чтобы он мог наглядно видеть, каких успехов он достиг.



4. Отзывы и пожелания:

- отзывы за проделанную работу;
- рекомендации в письменном виде;
- ободрительные письма;
- цели на начало учебного года;
- итоги учебного года.



Этот раздел один из самых важных для повышения самооценки у ученика. Педагоги, которые уделяют достаточно внимания стараниям ребёнка, смогут положительно оценить их. Если использовать не просто слово «молодец», а хвалить ребёнка за что-то конкретное, то его мотивация в учёбе будет только расти. Дети, которых хвалят за конкретные достижения, намного лучше учатся. Этот раздел так же может помочь учителю выразить свои рекомендации и пожелания родителям ученика.



Роль учителя

1. Объяснять правила ведения и заполнения портфолио.
2. Производить своевременную оценку заполнения всех разделов.
3. Подготовка выставок, конкурсов, которые помогают ученикам проявить себя.

