

Учим буквы

Аа Ъ ъ
Вв Гг
Дд Ее



**Мы сюда пришли учиться,
Не лениться, а трудиться.
Работать будем старательно,
Слушать будем внимательно.**

**На уроке мы сидим,
Не шумим, не кричим,
Руку тихо поднимаем,
Если надо, отвечаем.**


Мобилизующая часть урока:

Вспомните и покажите:

- как сидит ученик на уроке,
- как поднимает руку, если хочет ответить,
- как внимательно слушает учителя.

Итак, начнём наш урок.





■ Игра «Волшебный
мешочек»

«Мозговая атака»

- Из чего состоит наша речь?
 - Какая бывает речь?
- Из чего состоит предложение?
 - Из чего состоят слова?
- На какие части делим слова?
- На какие части делим слоги?

Листо

Лебедь

Лили

Лядон

ь

Лун


Любов

Лодк

Лётчи

к


Цели урока:



Узнать: Какие звуки имеет буква л?

Познакомиться: Со строчной буквой л.


Проверить: Есть ли мягкие и твёрдые звуки.



Работа в прописи







Работа в тетради

Отгадай слово . Запиши его.
Составь звуковую схему.

- У меня всегда текут слезы, когда мама режет...



- Я положила в стакан с чаем кислый...



Физкультминутка

Нарядили ножки
В новые сапожки.
Вы шагайте, ножки,
Прямо по дорожке.
Вы шагайте- топайте,
По лужам не шлёпайте,
В грязь не заходите,
Сапожки не рвите.



Составь предложение

Лена купила маме журнал.



*У меня всё
получилось*



*Получилось, но есть
ошибки*



*У меня многое не
получилось*

Оцените свою работу на уроке, обведи в кружок один из смайликов.

