

ТЕМА УРОКА:


«ЧИСЛО И
ЦИФРА 1»

Выполнила: Габидулина Виктория
Владимировна, учитель начальных классов
МАНОУ «Гимназия № 2».
г. Мариинск, Кемеровская область



Цифра 1 обозначает один из нескольких, один из множества. Например: один предмет из многих предметов, один ученик из класса, одна буква из слова ...

**ЦИФРА 1 ПРОИЗНОСИТСЯ, КАК
СЛОВО «ОДИН» ИЛИ «ЕДИНИЦА».
В ТЕТРАДИ ПИШЕТСЯ ВОТ ТАК:**



Цифру 1 можно увидеть повсюду. Например, ее можно увидеть на денежных монетах и купюрах:



Один
рубль



Купюра в 100
рублей


Вы можете заметить ее на номерах трамваев, автобусов и троллейбусов, (на рисунке номер 14):



А также, на номерах машин, которые стоят в вашем дворе или едут по улице, (на рисунке номер 014):



Если внимательны, то обязательно увидите эту замечательную цифру на табличках, где написаны названия улиц и номера домов.



И ещё много где

...

Чипу необходима срочная помощь. Ему надо правильно ответить на вопросы: «На какой картинке нарисовано много черешен?» и «На какой картинке нарисована одна черешня?»





**А Дейл тоже запутался.
Помоги и ему правильно
ответить на вопросы.**

Сколько здесь нарисовано

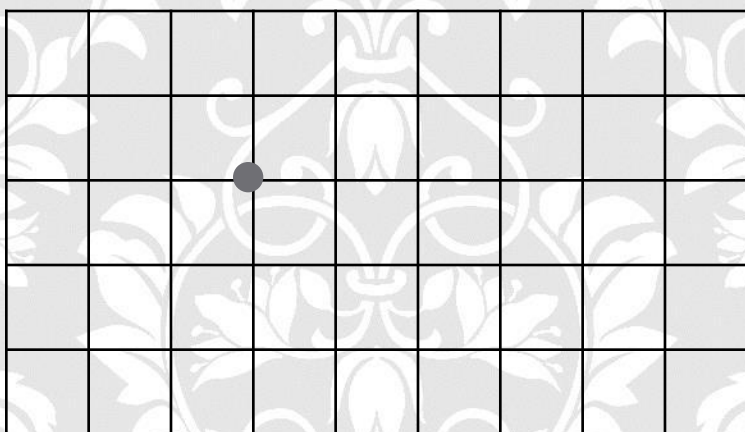
я



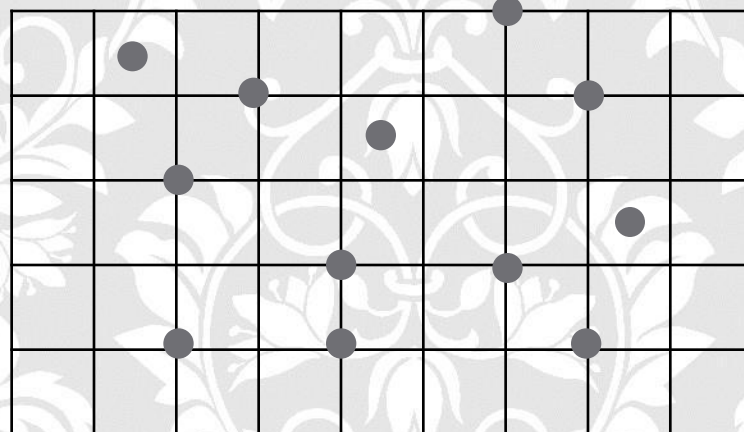
**А
здесь?**



1. Сколько точек на рисунке справа?
Сколько точек на рисунке слева?




одна



МНОГО

● Сравни число точек.

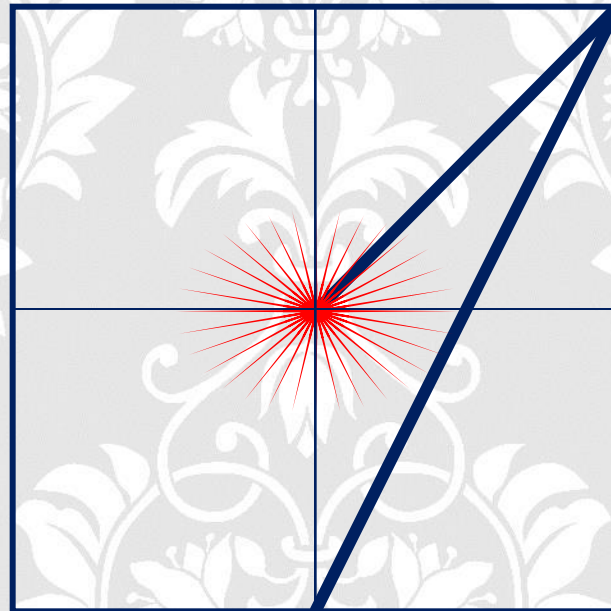
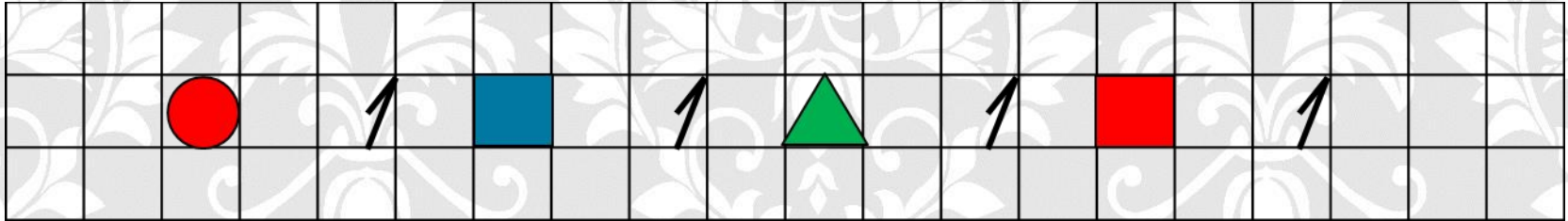
2. Помоги Пете сосчитать вагоны на рисунке. Сколько зелёных вагонов? Сколько жёлтых?








ОДИН

МНОГО






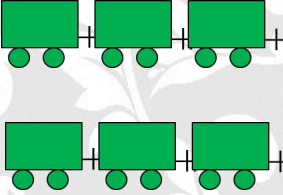
3. Спиши. Продолжи ряды.






4. Соотнеси карточки под рисунками так, чтобы число на карточке рассказывало, сколько предметов на рисунке.



Проверь!



Дорогие

ребята!

**Цифра 1, как и другие цифры,
оказывают нас повсюду, поэтому
запомнить её надо обязательно.**





**Спасибо за
внимание!**