

О дыбысы және әрпі



Мақсаты:

О дыбысы мен әрімен балаларды таныстыру. О дыбысын дұрыс дыбыстатып, оның таңбасын - әрпін таныту.

О дыбысы бар сөз, сөйлем ойлату арқылы балалардың ойлау қабілетін дамыту.

Жазуға қолдарын жаттықтыру.

Өткенді қайталау

Дыбыс
дегеніміз
не?

Дыбыстар
нешеге
бөлінеді?

Қандай
дыбыс
және
әрпіні
өттік?

ЖАҢА САБАҚ



"БАУЫРСАҚ" ертегісі








1. Қоянның тапсырмасы:

"орнын тап" ойыны.

О Дыбысының орнын табу.







2.

Қасқырдың тапсырмасы:

**Қасқырмен бірге мына
буындарды оқыық:**

О→Й ОЙ

Т→ОЙ ТОЙ

О→Р ОР

Т→ОР ТОР

ОЙ→НА ОЙНА


ОЙ→ЛА ОЙЛА

Жұмбақ

“Оюда” бармын,
“допта” бармын.
“Түнде” жоқпын.

Мен сонда қандай дыбыстан?

(**О**)





3. Аюдың тапсырмасы:



Дәптермен жұмыс: О әрпін жазу.





Сергіту сәті

**Жолдарыңа үңіліп,
Екі баққа жүгіріп,
Секіреді, бақ-бақ
Ағаштарды аттап.
Олар ерте тұрады,
Беті қолын жуады.
Оңға-солға шайқалып,
Бақылдайды ән салып.
Судан шіркей табады,
Өсіп үлкен болады.
Бақ-бақ, нақ-нақ
Біздер айттық тақпақ.**



4. Түлкінің тапсырмасы:

Торкөздің ішіндегі О дыбысы және әрпінің орнына қарай сөз құрастыр.





Бауырсақпен бірге ойын ойнайық!

1. “О дыбысын тап” ойыны.
2. “Сен маған, мен саған” ойыны.





Қорытындылау