

«Лучший снежный городок-2016»

«Қиял әлеміңе ұшу»

«Полет фантазии»

частный детский сад «Өрнек»
ВКО, Кокпектинский р-н, с.Преображенка

**Пришла зима, затрещали морозы ,
И мы так рады все приходу матушки -
зимы!**


**Снег завалил все наши дороги
Дружно тропинки прочистили мы .**

**И как раз в тот самый час
К нам в детский сад пришел указ-
Для забавы, для ребят нужно строить
Снежный Град!**






**Дружно мы взялись за дело
И работа закипела
Мы творили, мастерили,
Снежную страну лепили.
Сказка снега, сказка льда,
Замечательна она!**




**А сейчас настал Ваш час-
Полюбуйтесь-ка на нас!
Вот он славный
ДЕД МОРОЗ -
Нам подарочки принес!**





**И лепить мы
мастера
Все работы-
НА УРА!**





**Фигуры для
перепры-
гивания ,
перешагивания
и развития
равновесия**



Проект «Полет фантазии»

Авторы проекта: Павленко В.Ф воспитатель ясельной группы «Тэй-тэй», Ескеалмасова А.Д воспитатель средней группы «Балапан»

Идея проекта: интеграция совместно и самостоятельной деятельности детей в процессе освоения задач образовательных областей «Познание», «Коммуникация», «Социум», «Творчество» и «Здоровье».

Тип проекта:

Социальный, творческий, краткосрочный.

Актуальность:

Творческий проект направлен на объединение участников: детей, педагогов, родителей в ходе, которого будет происходить общение, сотрудничество и взаимопонимание.

Цель:

Организация пространства участка детского сада. Создание благоприятных условий для творческих и подвижных игр, спортивных развлечений и других видов деятельности детей на свежем воздухе.

Задачи:

Активизация творческого потенциала родителей в процессе создания снежных построек.

Создание снежного городка для активизации двигательных навыков старших дошкольников.

Расширять представления детей о способах использования снежных построек.

Ожидаемый результат:

реализация проекта « Снежный городок» сблизит педагогов, родителей и детей, сделает детей более любознательными, самостоятельными, инициативными, творческими и поспособствует развитию речи и восприятию сенсорных эталонов.

Состав проектной группы:

Авторы проекта – Павленко В.Ф; Ескеалмасова А.Д.

Подменный воспитатель – Туенбаева Г.О;

Дети средней группы «Балапан»;

Родители детей средней группы.

Заказчик проекта:

Методическая служба ДО – участие в конкурсе «Лучший снежный городок».

Распределение ролей:

Авторы – координируют действия участников проекта, подбирает иллюстрации для изготовления снежных построек, определяют единую тематику снежных построек и готовят презентацию для участия в конкурсе.

Дети – привлекают родителей для участия в субботнике, активно используют в двигательной деятельности снежные постройки, участвуют в презентации.

Родители – принимают активное участие в постройке снежного городка.

Подменный воспитатель - принимает участие в субботнике, привлекает родителей.

Аннотация:

В частном детском саду «Өрнек» объявили конкурс «Лучший снежный городок», в положении о проведении конкурса заявлена цель: создание благоприятных условий для воспитательно-образовательной работы с детьми в зимний период времени.

Определив, что пространственное расположение участков ясельной и средней групп территориально не имеют четкой границы, было принято решение объединиться и создать единый снежный городок.

После совещания авторов проекта с дошкольниками пришли к единому мнению и определили тему «Полет фантазии», далее педагоги составили план – схему расположения построек, определили график проведения субботников, дифференцировали функциональность каждой постройки.

№	Название объекта	Функциональность	Основа
1	«12 символов годов»	Организация ознакомления с окружающим миром	Природный материал ДВП, снежная каша
2	«Дед Мороз»	Организация сюжетно – ролевых игр	снежная каша, колер разных цветов
3	«веселые цифры»	Упражнение в равновесии при перепрыгивании	снежная каша, колер разных цветов
4	«осьминог»	Упражнение в равновесии при перепрыгивании	снежная каша, колер разных цветов
5	«Маша»	Организация сюжетно – ролевых игр	снежная каша, колер разных цветов
6	«лабиринт»	Упражнение в равновесии при ходьбе, перепрыгивании	снежная каша, колер разных цветов
7	«Спанч Боб»	Организация сюжетно – ролевых игр	снежная каша, колер разных цветов
8	«подарок»	Организация сюжетно – ролевых игр	снежная каша, колер разных цветов

Предполагаемые продукты проекта

Внешние:

Создание снежного городка «Полет фантазии».

Участие в конкурсе «Лучший снежный городок»

Расширение игрового пространства на площадке ДО.

Внутренние:

Активизация творческого мышления дошкольников в процессе обсуждения темы создания снежного городка.

Этапы работы над проектом:

Подготовительный этап: 2 дня.

Определение темы создания снежного городка.

Формулировка цели и задач проекта.

Формирование проектировочной группы.

Распределение прав и обязанностей.

Подбор иллюстраций для создания снежного городка.


Основной этап: 2 недели.

Создание чертежа участка с подробным определением функций построек.

Привлечение родителей к участию в субботнике по постройке снежного городка.

Заключительный этап: 1 день.

Презентация снежного городка «Полет фантазии» для членов жюри конкурса.



**Желаем
интересных,
веселых
прогулок в
зимний период**