

Муниципальное бюджетное дошкольное образовательное учреждение  
Центр развития ребенка – детский сад № 28  
г. Яровое Алтайский край

# В стране дорожных знаков и правил



Интерактивная игра для детей старшего дошкольного возраста

Автор и разработчик: воспитатель МБДОУ ЦРР – д/с № 28  
Шильникова Лидия Максимовна

2017 г.




# Описание и рекомендации

- Игра ориентирована на дошкольников 5-7 лет.
- Использовать игру можно как с группой детей, так и индивидуально в детских дошкольных учреждениях, а так же в домашних условиях.
- Для поддержания интереса дошкольников, игра оснащена визуальными и звуковыми эффектами.
- Кликнув левой кнопкой мыши по значку  , расположенному в углу слайда, осуществляется переход на следующий слайд. Кликнув левой кнопкой мыши по значку  , расположенному в углу слайда, осуществляется переход на слайд «Выбери игру».

## **В презентации были использованы:**

- ❖ Картинки и звуковые эффекты, заимствованные из интернета, а также из программы Microsoft Power Point



**Цель:** создать условия для прочного усвоения дошкольниками ПДД через использование мультимедийного продукта (интерактивной игры).

**Задачи:**

Познакомить со знаками дорожного движения  
Повысить качество знаний ПДД у дошкольников;  
Сформировать навык безопасного поведения на дороге;  
Оказать методическую и практическую помощь родителям в обучении детей ПДД;  
Пополнить методическую копилку по данному направлению



# ПРАВИЛА ДОРОЖНОГО ДВИЖЕНИЯ



Если красный свет горит, Это значит путь закрыт!



Желтый - подожди чуть-чуть, Будь готов продолжить путь!



А зелёный свет горит, Это значит путь открыт!



# Выбери игру

Дорожные ситуации

Загадки



Подбери нужный знак к картинке

Знак пешеходный переход

Дорожные знаки для пешеходов





*На каком рисунке дети соблюдают правила дорожного движения?*



# Загадка


У полосы перехода,  
На обочине дороги,  
Зверь трёхглазый, одноногий,  
Неизвестной нам породы,  
Разноцветными глазами  
Разговаривает с нами.  
Красный глаз глядит на нас:  
- Стоп! - гласит его приказ.  
Жёлтый глаз глядит на нас:  
- Осторожно! Стой сейчас!  
А зелёный: что ж, вперёд,  
Пешеход, на переход!  
Так ведёт свой разговор  
Молчаливый ...



**Попробуй ещё раз!**  
**Нажми сюда**



**Вот я как  
запутала!!  
!**





# Молодец !



Проезжай  
дальше!



# отгадай

Белый треугольник,  
красная кайма.  
Чудный паровозик  
С дымом у окна.  
Этим паровозиком  
правит дед-чудак.  
Кто из вас подскажет,  
Что это за знак?



Попробуй ещё раз!  
Нажми сюда



Да ну их,  
эти  
правила!!!





# Молодец !



Проезжай  
дальше!



## загадка

Место есть для перехода,  
Это знают пешеходы.  
Нам его разлиновали,  
Где ходить - всем указали.



Попробуй ещё  
раз!

Нажми сюда



Ура!  
Ошибочка!!  
!




# Молодец !




Проезжай  
дальше!



Сравни знаки и скажи для кого они предназначены?





# Найди и назови дорожные знаки для пешеходов






# Подбери нужный знак к каждой картинке






# Подбери нужный знак к каждой картинке





# Подбери нужный знак к каждой картинке





# Молодец !



Дорожные знаки все  
очень хороши.  
И взрослые, и дети их  
уважать должны!







Используемые источники:

1. <http://detskiy-sad.com/dorozhnye-znaki-dlya-detej>
2. <https://klub-drug.ru/doshkolniki/zagadki-pdd.html>
3. <http://dochkiisinochki.ru/kartinki-pro-pravila-dorozhnogo-dvizheniya.html>
4. <http://www.liveinternet.ru/users/5111852/post271506173>

**До новых встреч!**

