



Қош келдіңіздер!

Сабақтың өтілу моделі



Сабақта жоспарланатын іс- әрекет

Көңілді шеңбер

Сұрақ-жауап

Жұмбақ шешу

Постер қорғау

Топтық жұмыс

Үш тілділік

Оқулықпен жұмыс

Дәптермен жұмыс

Рефлексия

Шаттық шеңбері:

Шаттық шеңберінде тұрып оқушылар бір-біріне сәттілік тілейді және түстермен топқа бөлінеді.

Топқа бөліну


Әр топ басшысы тұрып өз топтарының қазақша-орысша-ағылшыншасын айтады.

I-топ: сары-желтый-

II-топ: көк-синный-

III- топ: қызыл-красный-

IV-топ: жасыл-зеленый-



I. Өткенді қайталау

Сұрақ жауап

Ойын «Сенесің бе?» Айтқан тұжырымдарға «Ия», «Жоқ» деп жауап береді.

- Дыбыстар дауысты, дауыссыз болады. (ия)
- Дауысты дыбыстар әндетпейді. (жоқ)
- Дауыссыз дыбыстар кедергіге ұшырап айтылады. (ия)
- Дауысты дыбыстар екіге бөлінеді. (ия)
- П – үнді дауыссыз дыбыс. (жоқ)
- Ы – жуан дауысты дыбыс.(ия)
- І – жіңішке дауысты дыбыс. (ия)
- Дыбыстарды біз жазамыз, көреміз.(жоқ)
- Әріптерді біз жазамыз, көреміз.(ия)
- Һ дыбысы қазақ тіліне ғана тән дыбыс. (ия)
- Ю дыбысы қосарлы дыбыс. (ия)



Қызығушылығын ояту
Жұмбақтың шешуін табу:

**Табанға қанжар байладым,
Бетінде айна ойнадым.
(Коньки)**

**Темір аяқты,
Қара таяқты
Дәптергеде саласың,
Дөңгелек қып шығасың
(циркуль)**



коньки,циркуль
сөздерінде қандай әріп
айтылмай кетіп жатыр ?

**Ендеше біздің бүгінгі
өтетін әрпіміз**

Ь – жіңішкелік белгісі.

Жаңа сабақ

Ь – жіңішкелік
белгісі.



TEMPLATER.RU

Жалпы мақсаты:

Осы сабақта қол жеткізілетін оқу мақсаттары (оқу бағдарламасына сілтеме)	1.7 Тыңдалған материал бойынша өз пікірін айту 1.8 Берілген тақырыпқа әңгіме құрап айту 1.9 Сөздерді, дыбыстарды орфоэпиялық нормаларға сәйкес дұрыс айту
Сабақтың мақсаттары	Барлығы: Жаңа білімді меңгереді. Көбі: Тақырыпты түсініп, тыңдап, жетекші сұрақтар арқылы талқылайды. Кейбірі: Алған білімді өмірде қолдана алады.
Жетістік критерийлері	Айтылған сөздер мен сөйлемдердің көпшілігін дұрыс қайталай алады. Нақты сөйлеу арқылы, мәселені түсінгенін көрсете алады.

ь дыбысын таныстыру, оның орыс тілінен енген.

— ь – жіңішкелік белгісі деп аталады.

Ешқандай дыбыстың таңбасы емес.

Кейде қатар айтылған дауыссыз дыбыспен дауысты дыбыстардың арасын бөліп, ажыратып айту үшін және дауыссыз дыбыстардың жіңішкелігін білдіру үшін алынған шартты таңба. Ол сөздің ортасында және соңында кездеседі. ь таңбасы бар сөз жіңішке етіп айтылады. ь әрпі орыс тілінен енген дыбыстардың бірі.

Оқулықпен жұмыс

**Ь – жіңішкелік белгісінің баспа,
жазба түрін көрсету**

1-жаттығу. Хормен оқыту

**Коньки, компьютер, фильм,
рельс, альбом, циркуль,
лагерь, рояль**

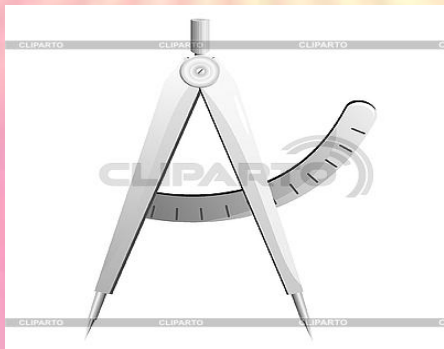




Постер қорғау.

**Ы белгісі бар
суреттерді тауып
жапсырыу.**

Суреттің атауын айт, сөздерді буынға бөл



ь



Суретке әңгіме құрау



#15

올챙이와

개구리

ТОППЕН ЖҰМЫС

1-сары топ. «Адасқан буындар»
(берілген

буындардан сөздер құрау)

2-көк топ. Ы белгісі бар сөздерді табу


3-қызыл топ. Сөздерге дыбыстық талдау
жасау

4-жасыл топ. Сөздерден сөйлем құрау.



Дәптермен жұмыс

**Дәптерге көркем
етіп
ь белгісін жазамыз**



лагер
ь

Ешқандай
дыбысты
ң таңбасы
емес

Сөздің
ортасында,
аяғында
кездеседі.

ь


КОНЬКИ

ь орыс тілінен
енген
дыбыстардың
бірі. дыбыс

ь дыбысы
бар сөз
жіңішке етіп
айтылады.

Рефлексия:

- Не үйрендік? Не білдік?
- Біз бүгін қандай дыбыспен таныстық?
- Оның жазылу түрін кім көрсетеді?
- ь дыбысы сөздің қай жерінде кездеседі?



TEMPLATES.RU



Мадақтаулар



Жарайсыңдар ! Балалар,
сендер ь белгісін жазуды
және ол туралы түсінікті жақсы
меңгергенсіңдер енді есте
сақтап тағы да қайталап
оқыңдар.



TEMPLATES.RU

Жарайсыңдар, балалар!

Рахмет!

