



**Русский язык 4
класс
УМК «Школа
России»**

Составитель:

учитель начальных классов

А.М.Новикова

Тема

Предложение.
Повторение.



A cartoon illustration of a young girl with long brown hair, wearing a yellow dress and a white hat with a large orange flower. She is standing on a sandy beach with a blue sky and white clouds in the background.

Сегодня из почтового
ящика я
достала объявление:

Мы праздновали в кафе
«Чудесный мир». Собака
была красивая и
ласковая. Звоните мне
домой после уроков и
тренировки, но, может
быть, я на неё и не
пойду, очень холодно на
улице, а собаку я
потеряла. Очень прошу
помочь мне найти мою
собаку, которую мама
подарила мне на день
рождения.



Назовите:

признаки
предложения

значение слова
«предложение»

типы предложений
по интонации

типы предложений по
цели высказывания

грамматическую
основу
предложения



Определите тип каждого предложения по интонации и цели высказывания, напишите его, поставив соответствующий знак препинания:

Как красиво поёт
весной маленький
соловей
О чём он поёт
Это тайна
Подумайте об этом
Пой, лесной певец, не
улетай



ДИАГНОСТИЧЕСКОЕ ЗАДАНИЕ

Определите границы каждого предложения и обозначьте его соответствующим знаком. Озаглавьте текст, выпишите его, дополнив своим предложением, которое завершит мысль текста.

Какой чудесный вечер тишина на небе
зажигаются первые звёздочки река потемнела
деревья стали казаться великанами но что это
кто нарушил вечернюю тишину чей голос
раздался в тиши.

Составьте 3 предложения о весне и
выделите в каждом грамматическую
основу.

Можно ли утверждать, что
существительное «капли» в
предложении «Крупные капли
дождя забарабанили по
крыше» не является
подлежащим?
Обоснуйте своё мнение.





Составьте и напишите два предложения, используя рисунок и опорные слова.

**Весна, журчат,
грачи, первые
цветы, листочки
на деревьях.**

Выделите грамматическую основу.



Объявление- это:

1) сообщение, доведённое до всеобщего сведения, оглашения, например: объявление об изменении расписания, объявление о конкурсе;


2) гласное, официальное извещение о чём-нибудь, например, сообщение о погоде по телевизору, по радио о проведении парада ко Дню Победы.

3) афиша – это объявление, в которых сообщается о спектаклях, кинофильмах, концертах.



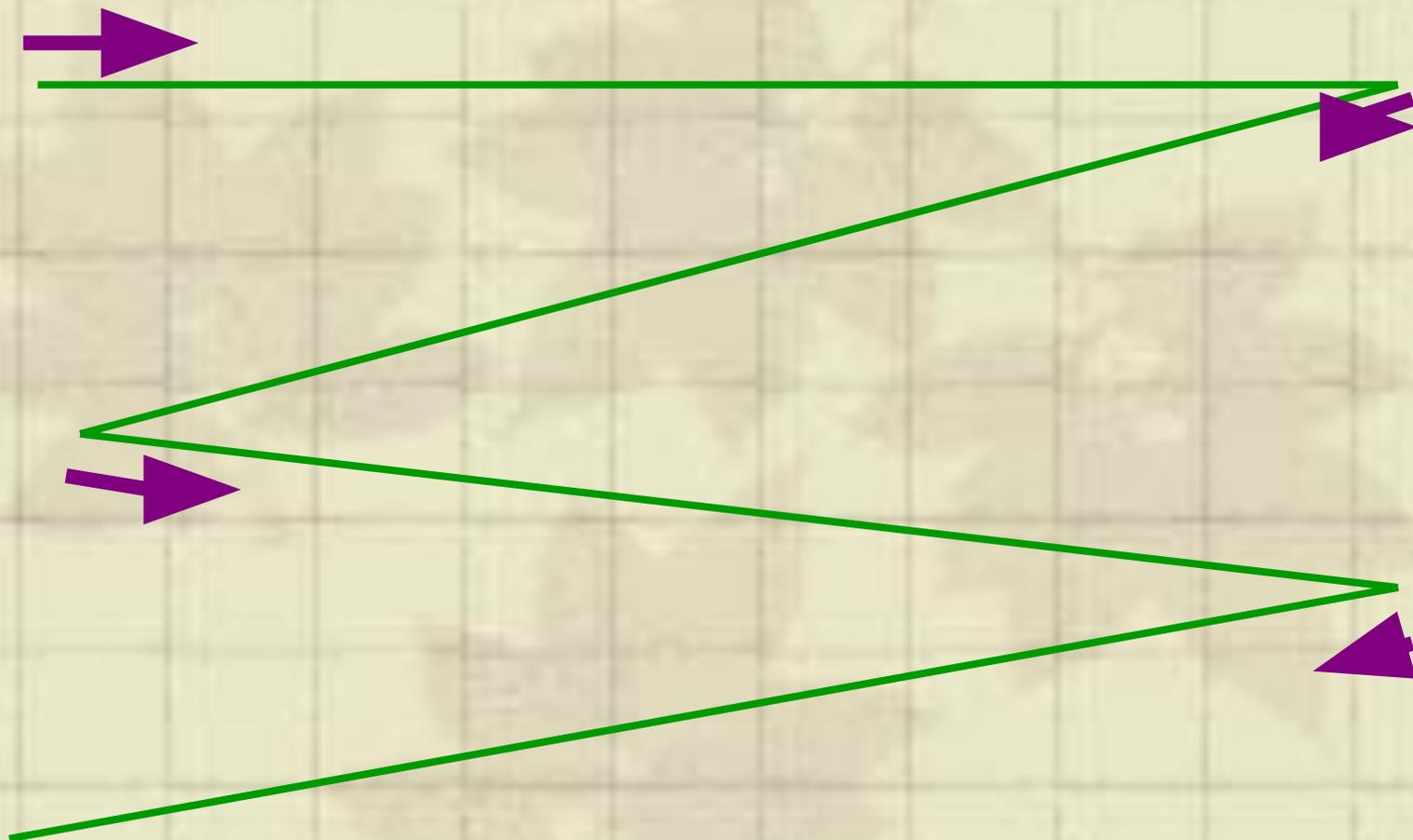
Звездочёт

Электронная физминутка





Вам пришло письмо

Выполни гимнастику для глаз по схеме:











Берегите свое здоровье!



Чтобы оформить текст объявления, надо:

- использовать вежливое обращение;*
- описать событие, которое уже произошло или произойдёт*
- указать день, время события;*
- написать имя составителя объявления и контактный телефон.*

Алгоритм оформления текста объявления?



АФИША

В 19.00 во Дворце
состоится
сказочное
представление
«Снежная
королева».
Приобрести
билеты можно в
кассе или заказать
по телефону...




Можно ли
утверждать, что
зрители вовремя
попадут на
представление?



Назовите значение выражения «афиша», «объявление».

Расскажите алгоритм оформления объявления.



Можно ли
утверждать, что
предложение

«Пете хотелось
подарить Кате к
празднику цветы»

имеет однородные
члены? Обоснуйте
своё мнение.



Спишите каждое предложение,
расставляя знаки препинания и выделяя
графически основу предложения.

Миша Коля и Сережа рано утром
отправились на рыбалку.

В ранцах у школьников лежат и
ручки и карандаши и тетради.

Осенью птицы улетают на юг а
весной возвращаются.



Составьте предложения с однородными членами и напишите каждое, оформив его соответствующими знаками препинания.

Я люблю...

... мальчишки девчонки и их родители.
мороженое шоколад и печенье.

В зале были...

... мальчишки девчонки и их родители.
мороженое шоколад и печенье.

В комнату вбежала...

... красные оранжевые и желтые цветы.
веселая громко смеющаяся девочка.

В вазе стояли...

... красные оранжевые и желтые цветы.
веселая громко смеющаяся девочка.



Составьте и напишите текст,
используя схемы:

— и — =

— = ○,○,○.

— = и =



ДИАГНОСТИЧЕСКОЕ ЗАДАНИЕ



1. Спишите текст и оформите его соответствующими знаками препинания:

Летнее солнце плывёт над полям над пыльной дорогой. Я лежу в зелёной траве вдыхаю влажный запах земли и растений. Белые золотые синие качаются над головой цветы.

2. Дополните каждое предложение однородными членами, напишите текст и озаглавьте его:



На берёзах, ..., ... появились первые
листочки. С юга прилетели грачи, ... и
... . Проснулись после спячки
медведи, ...,
Пришла весна!

ИНФОРМАТИВНЫЙ ВАРИАНТ

Внесите исправления в текст объявления, чтобы у хозяйки появился шанс найти свою собаку.

Для этого используйте план:

- исключите лишние слова и предложения;
- дополните однородными членами описание собаки
- укажите номер контактного телефона.

Мы праздновали в кафе «Чудесный мир». Собака была красивая и ласковая. Звоните мне домой после уроков и тренировки, но, может быть, я на неё и не пойду, очень холодно на улице, а собаку я потеряла. Очень прошу помочь мне найти мою собаку, которую мама подарила мне на день рождения.



ИМПРОВИЗАЦИОННЫЙ ВАРИАНТ


Внесите исправления в текст объявления, чтобы у хозяйки появился шанс найти свою собаку, используя известные вам требования к оформлению объявления.




Мы праздновали в кафе «Чудесный мир». Собака была красивая и ласковая. Звоните мне домой после уроков и тренировки, но, может быть, я на неё и не пойду, очень холодно на улице, а собаку я потеряла. Очень прошу помочь мне найти мою собаку, которую мама подарила мне на день рождения.



ЭВРИСТИЧЕСКИЙ ВАРИАНТ



Напишите объявления о том, что вы нашли собаку и готовы её вернуть.



Самоанализ

Закончите предложение:

На уроках по теме

«Предложение. Повторение.»

я:

- узнал(а)...

- понял(а)...

- научился(лась)...



Самооценка

Закончите предложение:

*Я ... (очень, не очень) доволен
(льна) объявлением, которое
составил(а) и написал(а) сам
(а).*

Prezentacii.com



