


Что такое ХВОИНКИ?




Задачи урока: познакомить детей с хвойными деревьями, показать их красоту; учить распознавать сосну и ель по общему виду, веточкам, хвоинкам, шишкам.

Планируемые достижения учащихся: усвоить, что хвоинки – это листья хвойных деревьев; научиться различать сосну и ель.
















**Ее всегда в лесу
найдешь.
Пойдем гулять
и встретим:
Стоит колючая, как еж,
Зимою в платье
летнем.**





**У меня длинней иголки,
Чем у елки.
Очень прямо я расту
В высоту.
Если я не на опушке,
Ветви — только
на макушке.**





















Эти деревья называют
ХВОЙНЫМИ.





**А что такое
хвоинки?**



**Знаете ли вы это
дерево? Можно
ли его отнести к
хвойным
деревьям?**



**Как
расположен
ы хвоинки?**







**А чем же это
дерево
отличается от
других хвойных
деревьев?**





М О Л О Д Ц Ы !

