

# Урок по математике (урок – сказка)

Учитель начальных классов  
ОСШ № 83 г. Шымкента  
Попандопуло Елена Анастасовна

# Тема: «Письменное сложение и вычитание $27+36$ и $63-27$ »

- **Цель:** сформировать знания учащихся о письменном сложении и вычитании вида  $27+36$  и  $63-27$ ; повторить решение задач, геометрические фигуры; развивать устный счет, логическое мышление, память, внимание; вызвать интерес к уроку.

# Какие числа спрятались?

$$\text{☁} + 5 = 14$$

$$\text{☁} + 8 = 15$$

$$\text{☁} - 7 = 7$$

$$18 - \text{☁} = 9$$

$$\text{☁} - 3 = 9$$

$$6 + \text{☁} = 13$$



# ВРАТА СКАЗКИ

Письменное сложение и вычитание

		2	7					6	3	
		+						+		
		3	6					2	7	



# Математический лес





Л



8 CM

7 CM

10 CM

15 CM

10 CM




# РЮКЗАЧОК


$$\begin{array}{r} 15 \\ + 20 \\ \hline \end{array}$$

Two empty brown boxes for the answer.


$$\begin{array}{r} 12 \\ + 13 \\ \hline \end{array}$$

Two empty brown boxes for the answer.


$$\begin{array}{r} 25 \\ + 15 \\ \hline \end{array}$$

Two empty brown boxes for the answer.


$$\begin{array}{r} 15 \\ + 15 \\ \hline \end{array}$$

Two empty brown boxes for the answer.


$$\begin{array}{r} 23 \\ + 13 \\ \hline \end{array}$$

Two empty brown boxes for the answer.


$$\begin{array}{r} 33 \\ + 13 \\ \hline \end{array}$$

Two empty brown boxes for the answer.

# Проверяй -ка!





# Лесная задача






В печке ещё 14 пирожка


Составь по рисунку задачу и реши её:



# Лесной завал








# Нежданный гость

## *Нежданный гость*

1	2	3
4	5	6



# РЕФЛЕКСИЯ

- - Вот и закончилась сказка.
- Понравилась она вам?
- Чему учит сказка?
- А чему мы научились?
- Назовите порядок выполнения сложения и вычитания двузначных чисел.
- Что помогло вам справиться с заданием?



Д/З: стр. 160 № 5



ДО НОВЫХ ВСТРЕЧ!

