



Урок русского языка
2 класс



Говори правильно!

Шарфы, банты, жалюзи,
красивей, завидно, звонит,
начался, балуется, столяр,
щавель, верблюдица, камбала,
петля.

Петли

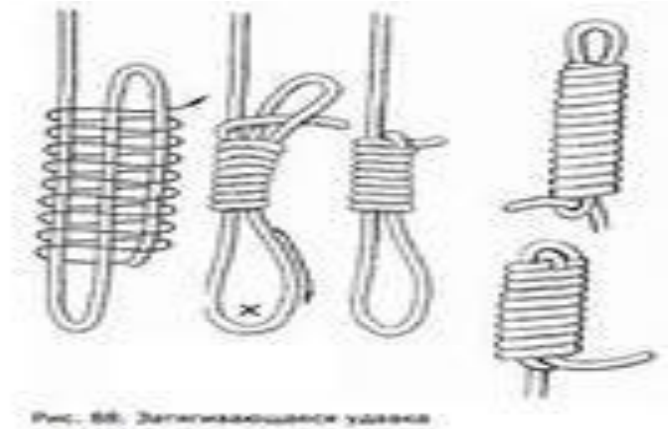



Рис. 88. Затягивающиеся узлы



Петли



Говори правильно!

Петля

петли

петель

петелька

петляет

петельный.

Петля

МН.Ч.

петли

петель

однокоренные

петелька

петляет

петельный.

Словарная работа

1. Проверь!

Петух, кровать, ученик,
ягода, щавель, рисунок,
монолог.

2. Установи закономерность по образцу и угадай тему урока!

Образец: лягушка, линейка,
Россия, лопата – **лиса**.


Предлог

Цель:


познакомиться с предлогом как частью речи и его ролью в предложении.

Задачи:

- учиться находить предлоги в предложении;
- узнать, с какими частями речи употребляются предлоги;
- устанавливать связь слов в предложении с помощью предлога;
- применять правила правописания.



Лесная, выскочил,
тропка, кусты,
зайчик.



**На лесную тропку
из кустов выскочил
зайчик.**





Спишите, вставляя нужные
предлоги.

... полю бежит ... волка
заяц. ... лесу ... поляне
прыгали белочки. Ребята ...
опушке леса нашли спелую
землянику. ... кошки
зелёные глаза и кисточки ...
ушках.

Домашнее задание

С. 109 - правило,
упр. 186.



С п а с и б о !