

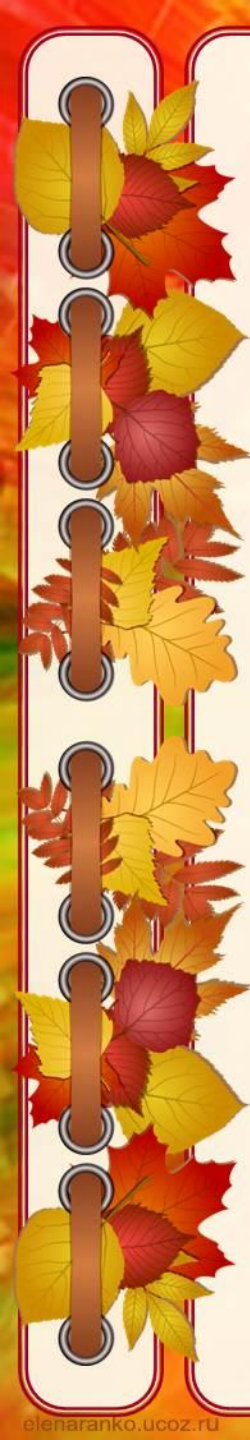
РОДИТЕЛЬСКОЕ СОБРАНИЕ «Учим детей общаться: застенчивый ребенок?»

*Тихонович Марина
Евгеньевна, учитель
начальных классов, классный
руководитель 1Б класса*

Автор шаблона: Ранько Елена Алексеевна

Цели:

- Показать родителям роль полноценного общения детей в развитии личности.
- Дать рекомендации родителям по выработке стиля поведения с застенчивыми детьми.
- Познакомить родителей с методами и приемами развития коммуникативных способностей детей.



Типы младших школьников с точки зрения стиля их общения в школе

- Эгоцентричный (12%);
- Неуверенный (20%);
- Дружелюбный (68%)

Учащихся первого и второго типа отличает низкий уровень успешности в общении, они испытывают наибольшие затруднения в развитии вербальной стороны коммуникативных умений.


Способность к общению включает в себя:

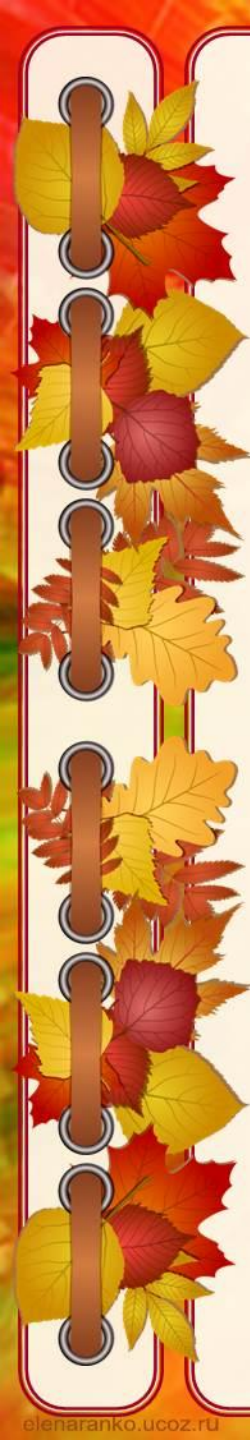
1. Желание вступать в контакт с окружающими («Я хочу!»).
2. Умение организовать общение («Я умею!»).
3. Знание норм и правил, которым необходимо следовать при общении с окружающими («Я знаю!»).

Тест-игра с родителями «Как Вы общаетесь с детьми?»

- Из предложенных, выберите те фразы, которые Вы наиболее часто употребляете в общении с детьми.



- 
1. «Сколько раз тебе повторять!»
 2. «Посоветуй мне, пожалуйста...»
 3. Не знаю, что бы я без тебя делала!..»
 4. «И в кого ты такая уродилась?»
 5. «Какие у тебя замечательные друзья!»
 6. «Ну, на кого ты похожа!..»
 7. «Вот я в твоё время...»
 8. «Ты моя опора и помощница»
 9. «Ну, что за друзья у тебя!»
 10. «О чём ты только думаешь?!»
 11. «Какая ты у меня умница!»
 12. «А как ты считаешь, доченька?»
 13. «У всех дети как дети. А ты?!»
 14. «Какая ты у меня сообразительная!»



- оцените результат выбранных фраз:

1. 2 б.

2. 1б.

3. 1б.

4. 1б.

5. 1б.

6. 2б.

7. 2б.

8. 1 б.

9. 2 б.

10. 2 б.

11. 1 б.

12. 1 б.


13. 2 б.

14. 1 б.

Итоги теста-игры:

7-8 баллов. Вы живете с ребенком душа в душу. Он искренне любит и уважает Вас. Ваши отношения способствуют становлению его личности.

9-10 баллов. Вы непоследовательны в общении с ребенком. Он уважает Вас, хотя и не всегда с Вами откровенен. Его развитие подвержено влиянию случайных обстоятельств.



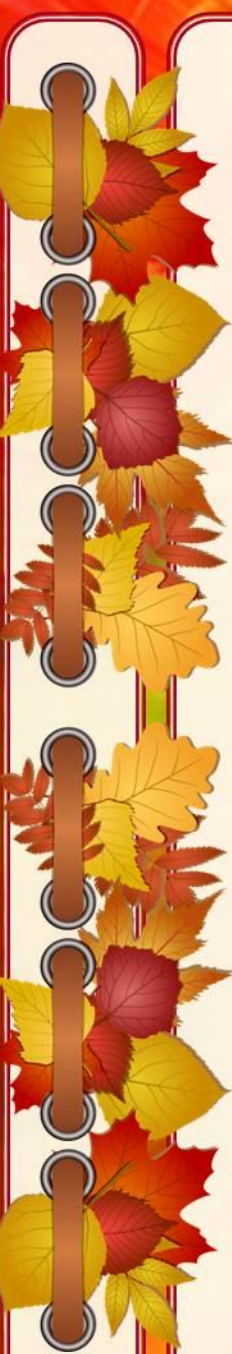
11-12 баллов. Вам необходимо быть к ребенку повнимательнее. Вы пользуетесь у него авторитетом, но, согласитесь, авторитет не заменит любви. Развитие Вашего ребенка зависит от случая в большей степени, чем от Вас.

13-14 баллов. Вы и сами чувствуете, что идете по неверному пути. Между Вами и ребенком существует недоверие. Пока не поздно, постарайтесь уделять ему больше внимания, прислушайтесь к его словам.

Какой он, застенчивый ребенок?

Смущается при виде чужих людей и боится незнакомых мест. Он сторонится даже знакомых по детской площадке. Не хочет отвечать, боится выходить к доске...





Как помочь ребенку справиться с застенчивостью?

- Говорите о своей любви – это придаст ему уверенности;
- Чаще обнимайте и целуйте ребенка;
- Немного отступите от правил;
- Играйте вместе!

Игра в семейную копилку

"Быстрые ответы".

Эта игра снимает торможение, возникающее при неожиданных вопросах, развивает находчивость, смекалку. В нее можно играть и дома, и во время прогулки. Игровое пространство заранее разделяется предметами на две части. В одной из них находится взрослый, в другой несколько детей, стоящих рядом. Ведущий задает поочередно каждому малышу легкие для них вопросы и ждет ответа, считая вслух: 1-2-3 (можно спросить ребенка, как его зовут, сколько ему лет, кто его друг, какого цвета крокодил). Дети могут отвечать на вопросы как угодно - и серьезно, и шутливо. Можно задать такие вопросы: "Почему лягушки скачут?", "Почему мороженое холодное?", "Почему крокодил зеленый?". При любом подходящем ответе ребенок делает шаг вперед.

СОВЕТЫ ПСИХОЛОГА



ПРЕЖДЕ ЧЕМ РУГАТЬ РЕБЕНКА,
ВСПОМНИ СЕБЯ В ЕГО ВОЗРАСТЕ,
ПОГЛАДЬ ЕГО ПО ГОЛОВЕ
И ИДИ ПЕЙ СВОЮ ВАЛЕРЬЯНКУ.

Интернет - ресурсы

Осенний декор:

https://img-fotki.yandex.ru/get/6520/112265771.836/0_c4edb_f3f6e4f4_orig

Осенние листья с «капельками»:

https://img-fotki.yandex.ru/get/6502/112265771.836/0_c4eda_16cec5f3_orig

Фон:

http://img1.liveinternet.ru/images/attach/c/0/63/376/63376006_1283139752_017.jpg

Картинка для создания текста на титульном слайде:

http://img0.liveinternet.ru/images/attach/c/3/77/434/77434602_61i92.jpg

На момент создания шаблона все ссылки являются активными!