

О
О
В
Н
В

Урок русского языка в 4 классе



**Унылая пора!
Очей очарованье!
Приятна мне твоя
прощальная краса -
Люблю я пышное
природы увяданье,
В багрец и в золото
Одетые леса ...**



А.С.Пушкин



**«Обобщение знаний
об однородных
членах предложения».**

Цель: Обобщение знаний об однородных членах предложения

Что надо знать.	Что надо уметь.
1) Признаки однородных членов предложения	2) Находить в тексте однородные члены предложения
	3) Правильно расставлять знаки препинания
	4) Употреблять в речи однородные члены предложения





Задача 1.

1) Назвать признаки однородных членов предложения.

1. В

2. Г

3. А

4. Г

4 балла




Задача 2.

2) Уметь находить в тексте однородные члены предложения

Найти однородные члены предложения

*В золотой карете,
Что с конём игривым,
Проскакала осень
По лесам и нивам.*




Наступила осень. Часто бывает холодно и сыро. От холода пожелтели и покраснели листья на деревьях. Вдруг подул сильный, порывистый ветер. Он срывал листья и кружил их в воздухе. Ветер - озорник подхватил листочек и помчал его по тропинке.

5 баллов



- ***ФИЗМИНУТКА ДЛЯ ГЛАЗ***

- 
- Задача 3.
 - **3) Уметь правильно расставлять знаки препинания при однородных членах предложения**

Схемы соединения и разделения однородных членов предложения

1. О и О.

2. О, О.

3. О, а О.

4. О, но О.


5. и О, и О, и О, и О.



Спиши. Расставь знаки препинания.

*Дождик крапал, моросил,
Припускал, стучал, косил,
Ливнем лил, стеной стоял,
Барабанил, травы мял.*

4 балла



Найди ошибки в постановке знаков препинания.
Выпишите в тетрадь предложения, в которых знаки препинания расставлены ошибочно.

День выдался ясный, но холодный.

В октябре березы и орешник стали золотыми.

Листья осины не желтеют, а краснеют.

1 балл

Соотнеси предложение со схемой

1. Золотые монетки висят на берёзе, на осине.

2. Налетел ветер, сорвал листья и закружил их в танце.

3. Солнце светит, но не греет.

4. Летом тепло, а осенью холодно.


5. Листья летят, кружатся, падают, застилают землю разноцветным ковром.

6. В осеннем лесу растут рыжики и грузди.

1




2



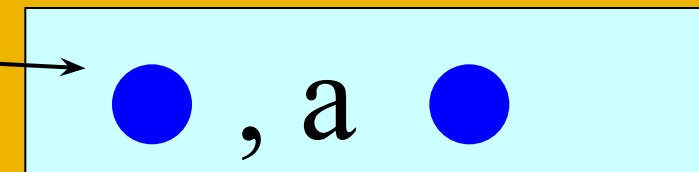
3



4




5



6



7



6 баллов



Задача 4.

4) Уметь употреблять однородные члены предложения в речи.

Золотой дождь.

Брызнули листья с деревьев. Листья полетели по ветру. Листья понеслись по земле. Листья шуршат. Листья скребутся. Листья лопочут. Шумит золотой дождь.



Золотой дождь.

***Брызнули листья с деревьев.
Листья полетели по ветру и
понеслись по земле. Листья
шуршат, скребутся, лопочут.
Шумит золотой дождь.***

Знаем

1. Признаки однородных членов предложения

Умеем

- 1. Находить в тексте однородные члены предложения**
- 2. Правильно расставлять знаки препинания.**
- 3. Определять их синтаксическую роль.**
- 4. Составлять схемы предложений с однородными членами**



ПРОДОЛЖИ ...

Сегодня я узнал...

Было интересно...

Было трудно...

Я выполнял задания...

Я понял, что...

Теперь я могу...

Я приобрел...

Я почувствовал, что...

Я научился...

У меня получилось ...

Мне захотелось...



Спасибо за урок!

