



**Выполнила:**



**Мешалкина Марина Николаевна,  
учитель начальных классов  
МБОУ «СОШ №19» г. Изобильного.**



**А потом пошла плясать  
По бумаге цифра пять.  
Руку влево протянула,  
Ножку круто изогнула.**



5





5





mrplanetparty





# 5



## Весёлый счёт

Один, два три, четыре, пять -

Научились мы считать!

Один - Петя-петушок,

Ярко-красный гребешок.

Два мохнатых медвежонка,

Три румяных поросёнка,

Четыре шустрых птички,

Синички-невелички.

Пять весёлых зайчиков

Для девочек и мальчиков!





# «Цветочная поляна»

2+1



4-1



1+2



3



2



4



3-1

2+2




1+1



5+1






$$4+1=5$$


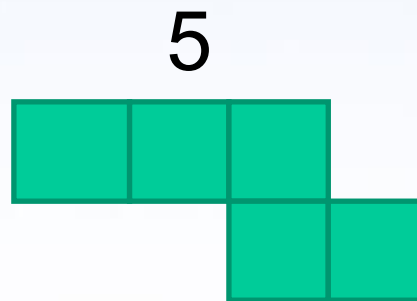
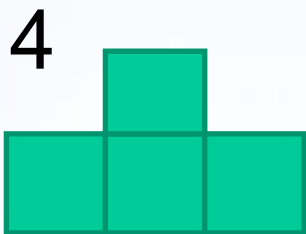
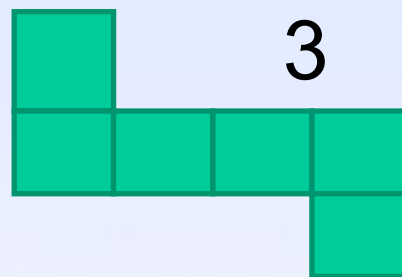





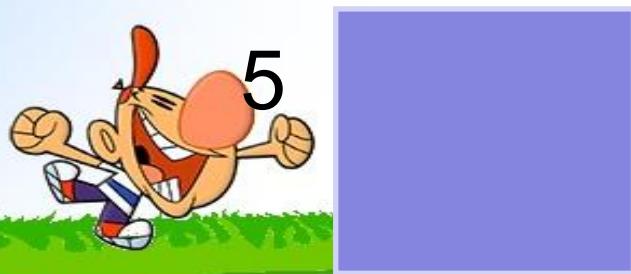
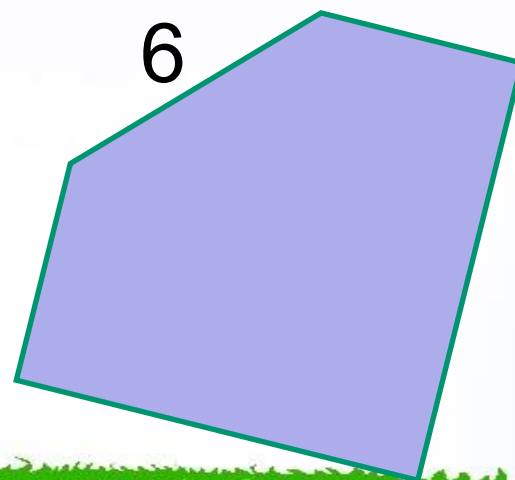
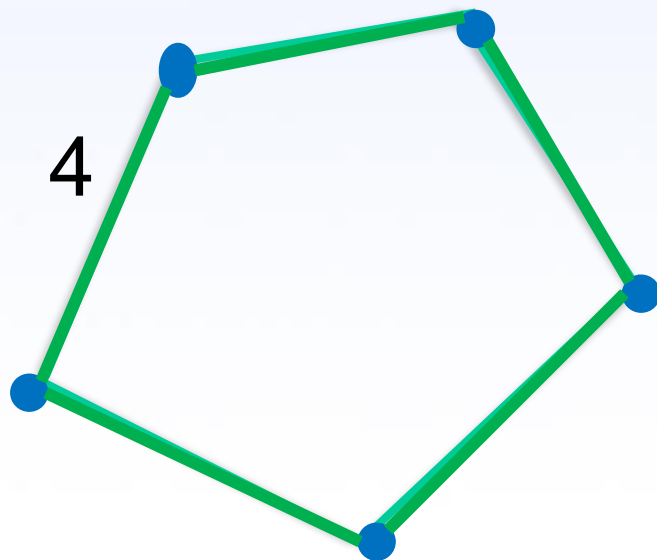
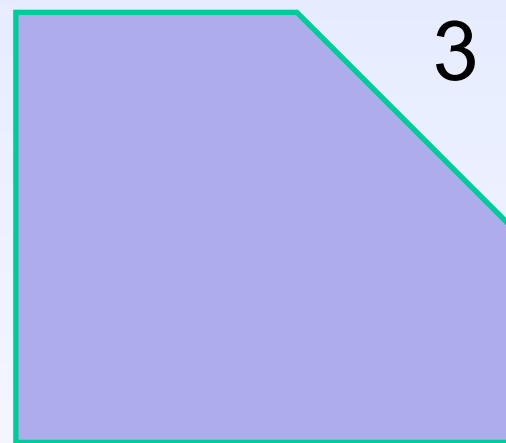




$$5-1=4$$
















пять



5




1 2 3 4 5



Рассмотри рисунок. На нижней ветке четыре птички, а на верхней — одна птичка. Всего на рисунке пять птичек: 4 и ещё 1 будет 5.



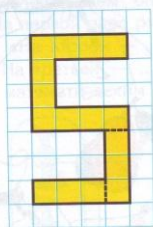
Раскрась бусинки так, чтобы пять бусинок подряд были одного и того же цвета, а все группы из пяти бусинок — разного.



Отсчитай пять счётных палочек. Выложи из них цифру 5. Переложи две палочки так, чтобы получился один квадрат и два прямоугольника. Из пяти палочек выложи цифру 5. Переложи две палочки так, чтобы получился пятиугольник.




- Вырежи из Приложения «Конструируем цифры» квадрат, из которого можно выложить цифру 5. Разрежь его на части по красным линиям и выложи цифру 5. Наклей части.



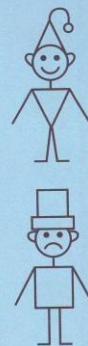
- Сколько квадратов нарисовано? По тому же правилу нарисуй ещё один квадрат. Сделай это двумя способами.



- Нарисуй столько же точек, сколько нарисовано предметов.

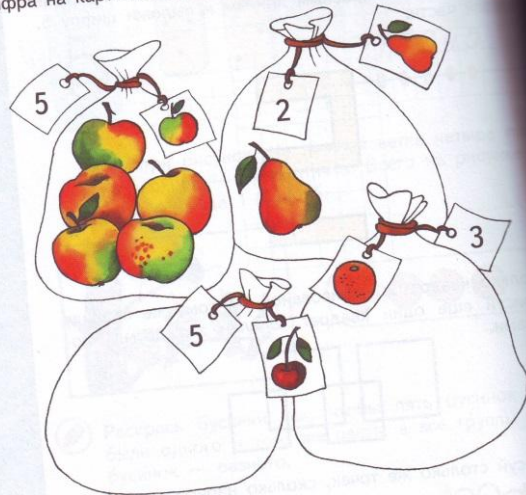


<input type="text"/>	<input type="text"/>	<input type="text"/>	<input type="text"/>
----------------------	----------------------	----------------------	----------------------





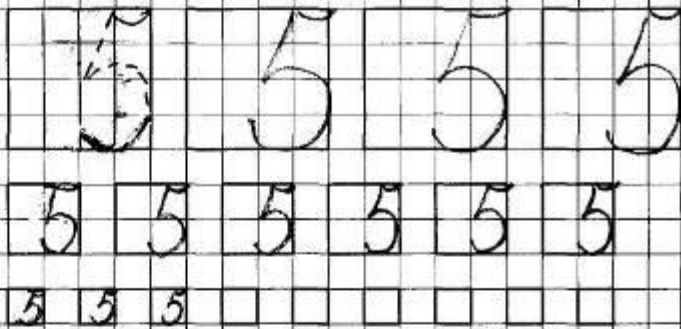
Нарисуй в каждом пакете столько фруктов, сколько обозначает цифра на карточке, прикреплённой к пакету.



Дорисуй каждый цветок так, чтобы у него стало пять лепестков. Раскрась тот цветок, у которого ты дорисовал три лепестка.



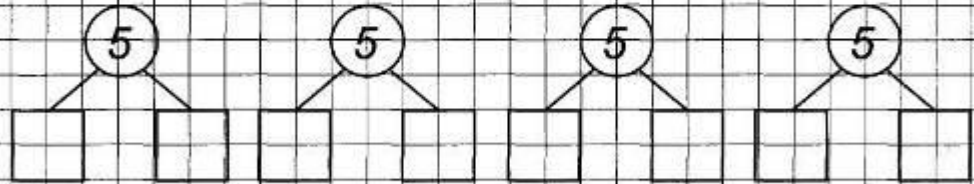




Расставь знаки: > < =

0	<	1	3	4	2	4
1	1	4	5	1	3	
2	1	4	4	5	1	

Из каких чисел состоит?














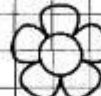
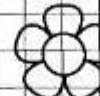

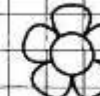










Продолжи ряд

1	2	3	4	5	1
5	4	3	2	1	5

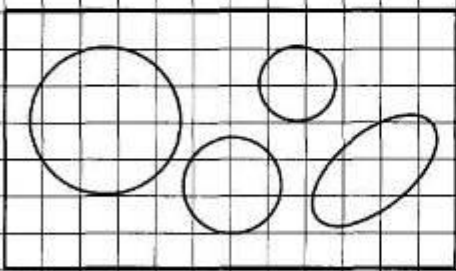
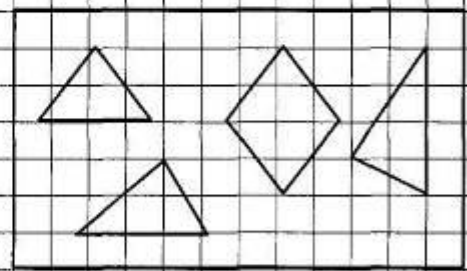

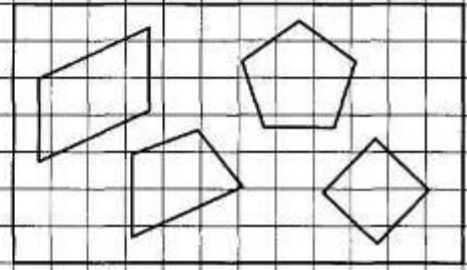




Раскрась столько предметов, сколько показывает цифра.

2					
4					
1					
5					
3					

Найди лишнюю фигуру в каждом прямоугольнике.



# ИСТОЧНИК

<http://s52.radikal.ru/i138/1109/95/4b92fb6d1935.jpg>

<http://http://http://мойкрохаhttp://мойкроха.http://мойкроха.ruhttp://мойкроха.ru/http://мойкроха.ru/stihihttp://мойкроха.ru/stihi-http://мойкроха.ru/stihi-prohttp://мойкроха.ru/stihi-pro-http://мойкроха.ru/stihi-pro-cifrihttp://мойкроха.ru/stihi-pro-cifri.http://мойкроха.ru/stihi-pro-cifri.html> Стихотворение С. Маршака «От одного до десяти».

<http://uploads.ru/i/5/y/O/5yOZI.jpg>

<http://cs407826.userapi.com/v407826379/a27/eajWFmUB6Mc.jpg>

