

Наша речь

Урок № 1.



*Русский язык
«Школа России»*



ЧИСТОПИСАНИЕ




и ш

иш шш

Миша морозил моросил

ишем ушми шляпка

На шляпке у Миши цветы





НОВЫЙ МАТЕРИАЛ






Отгадай, что за вещица –
Острый клювик, а не птица,
Этим клювиком она
Сеет , сеет семена
Не на поле, не на грядке –
На листах твоей тетрадки.






Чтоб на праздник сделать маски,
Нам потребуются ...






Мы ходим ночью, ходим днём,
Но никуда мы не уйдём.
Мы бьём исправно каждый час,
А вы, друзья, не бейте нас!





Не куст, а с листочками,
Не рубашка, а сшита,
Не человек, а
рассказывает.







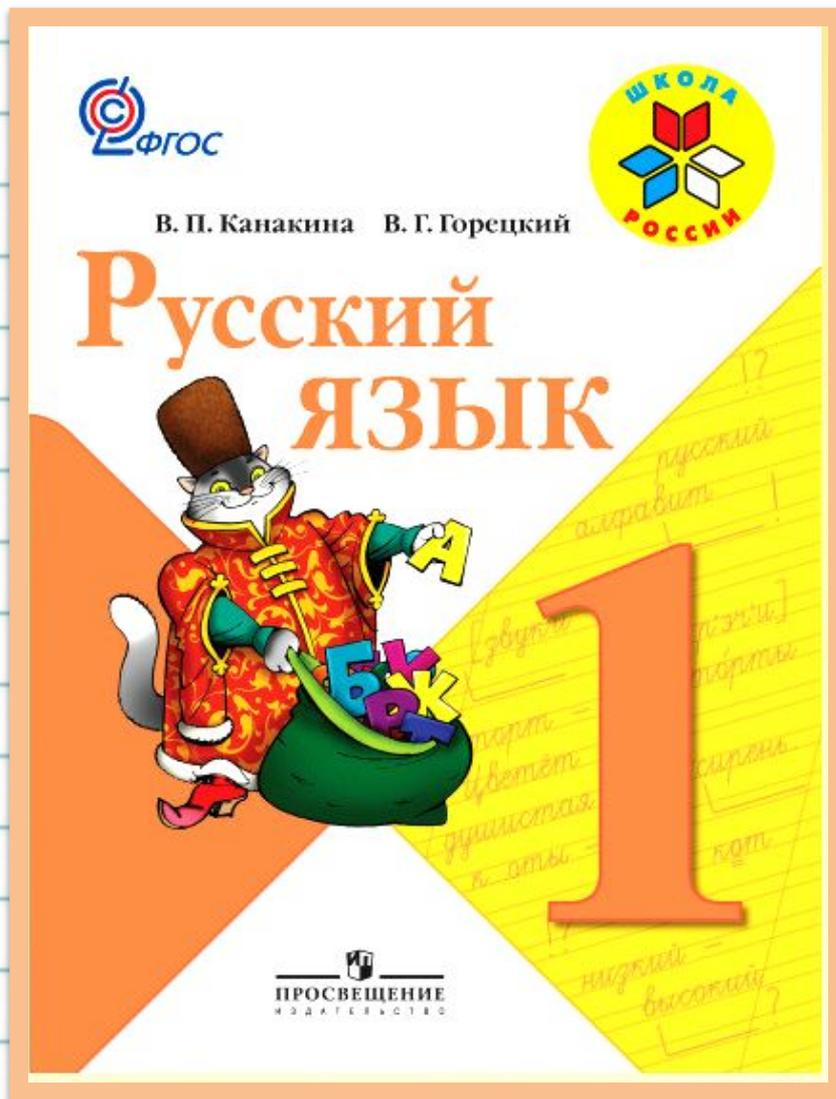
		1.	К	А	Р	А	Н	Д	А	Ш
			2.	Р	У	Ч	К			
	3.	К	Р	А	С	К				
		4.	И	Ч	А	С				
	5.	А	З	Ы	У	К				
		6.	К	Н	И	Г				
	7.	Л	И	А	Е	Й	К			
		А								

Я люблю прямоту
И сама прямая.
Сделать ровную
черту

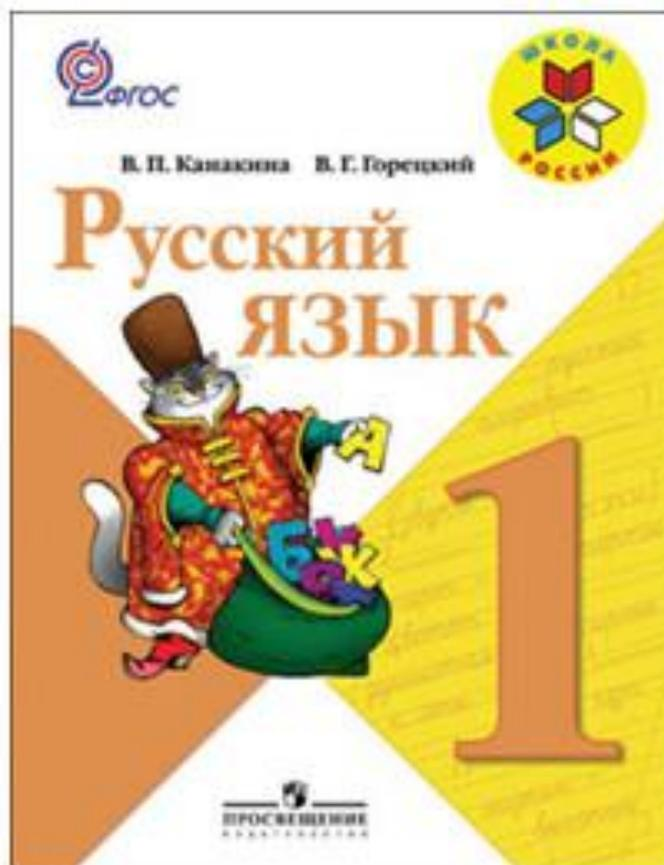
Всем я помогаю



Здравствуй, русский язык.



РАБОТА ПО УЧЕБНИКУ



Условные обозначения

На страницах учебника вам могут встретиться различные значки — при каком-либо задании, при правиле или определении. Эти значки помогут вам сориентироваться в учебнике и обратить внимание на некоторые типы заданий.



сведения о языке



думай, размышляй, высказывай своё мнение



развивай свою речь, учись говорить, рассказывать, сочинять текст



задание повышенной сложности




работа со словарём




запомни правописание слова



работа в парах



СМОТРИМ ДИСК



НАША РЕЧЬ



слушание

говорение



речь про себя

чтение

письмо





Какие виды речи иллюстрируют рисунки? Перенеси к рисунку нужную подпись.
Обрати внимание на то, что некоторые рисунки иллюстрируют несколько видов речи.



слушание


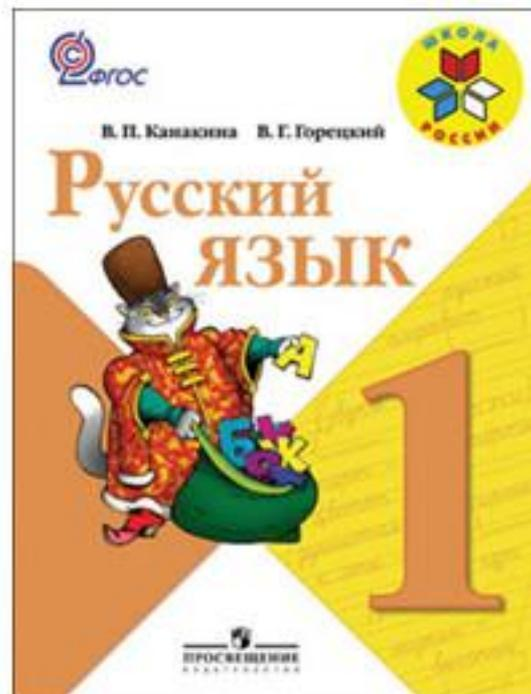
говорение

речь про себя


чтение

письмо

РАБОТА ПО УЧЕБНИКУ



Язык и



2. Прочитай на с. 5 название схемы и записи в ней. Рассмотрни рисунки.

● К какому виду речи (слушанию, говорению, чтению или письму) можно отнести каждый рисунок? Объясни свой ответ.

● Выскажи мнение: для чего нам нужна речь?



Слушание, говорение, чтение, письмо — это наша речь.



Наша речь



ЧТО УЗНАЕМ, ЧЕМУ НАУЧИМСЯ

- **Узнаем**, что такое речь и что такое язык.
- **Порассуждаем**, может ли быть речь без слов.
- **Научимся различать** письменную и устную речь.

Стр.
5




Виды речи:




слушан

говорен



чтени

письм



ПОВТОРЕНИЕ



Дополнительные задания



Наступила ____ . Дует холодный ____ . Лёгкими хлопьями падает ____ . | ____ катаются с горки на санках.

Впиши в текст слова



Распредели слова на 3 группы:



**Утка, лук, платье, репа, кофта,
филин, сова, редька, шторы.**



Проверь себя:



Птицы


**Утка
филин,
сова.**

Ткани

**Платье,
кофта,
шторы.**

Овощи

**Лук,
репа,
редька.**





Для чего нужна речь?
Что относится к речи?
Оцените свою работу на уроке.

коне

ц

