


«В гостях у Светофоркина...»


Подготовила:
Воспитатель
Манукян Эдита Робертовна
г. Георгиевск

- Здравствуйте
ребята!
Узнали меня?

Я – Светофор – большой
помощник,
Знают дети с давних пор
Добрый друг наш – светофор.
Нам его подскажет свет
Путь свободен или нет.



Переходи улицу только на зелёный свет светофора!



Светофор- большой помощник,
Лучший друг для всех в пути.
Он всегда предупреждает
Цветом, можно ли идти.

Красный свет - опасность рядом,
Стой, не двигайся и жди,
Никогда под красным взглядом
На дорогу не иди!



Жёлтый светит к переменам,
Говорит: "Постой, сейчас
Загорится очень скоро
Светофора новый глаз".



Перейти дорогу можно
Лишь когда зелёный свет
Загорится, объясняя:
"Всё, иди! Машин тут нет!"



**Сейчас мы с Вами отправимся в путешествие
по сказочным странам:**

1 остановка «Страна Запоминайкино»

2 остановка «Страна Волшебные знак

3 остановка «Страна Отгадайкино»


4 остановка «В гостях у тётушки Совы»

5 остановка «Повторяйкино»

6 остановка «Конечная»

1 остановка «Страна Запоминайкино»

Чтоб по улице гулять,
Надо правила все знать.
Правила дают ответ.
Где опасен путь, где нет.




Как себя вести на улице



Правила поведения на улице

- Не играть на проезжей части улицы.
- Переходить улицу только в установленном месте и только на зелёный свет.
- Изучать правила дорожного движения.
- **Не цепляться к транспорту.**
- Если ты катаешься на велосипеде, не выезжай на проезжую часть.





Нельзя играть на проезжей части!

**Во дворе играют дети,
По дороге транспорт ездит.
Не случилась, чтоб беда,
Не ходи играть туда.**

**И всегда в любой игре
Оставайтесь во дворе.
На проезжей части
Может быть несчастье**



MyS...ed

Как себя вести в общественном транспорте

Не балуйся на остановке в ожидании транспорта

Сначала выпусти пассажиров из транспорта, потом заходи сам

Оплачивай проезд

Уступай место старшим

Не мусори в транспорте

Не пачкай сиденья в транспорте


Не высовывайся в окна транспорта

Не толкай других пассажиров

Не бросай мусор в окно



КУЛЬТУРА ПОВЕДЕНИЯ В ТРАНСПОРТЕ



2 остановка «Страна Волшебные знаки»



«УСТУПИ ДОРОГУ»

Перевертыш на пути

Означает, уступи.

Повернули треугольник,

Обрати внимание, школьник!

Где водитель знак встречает,

Там дорогу уступает.





«ДВИЖЕНИЕ ЗАПРЕЩЕНО»

Круглый знак, похож на мяч

Он движение запрещает.

Не успеет тот на матч,

Кто запреты нарушает.



Знак «Пешеходный переход»

Всем знакомые полосы

Знают дети, знает взрослый.

На ту сторону ведет

Пешеходный переход.



Знак «Стоянка запрещена»

Тормозить здесь можно смело,
Но нельзя стоять без дела.

Пассажиров ты сажай
И скорее уезжай!



«ОСТАНОВКА ЗАПРЕЩЕНА»

Остановка под запретом
Осенью, зимой и летом,
И весной, где знак весит
Проезжай, не тормози!



Ну, а если встать захочешь,
Неприменно штраф схлопочешь!

«ВЪЕЗД ЗАПРЕЩЕН»

Тормози водитель. Стой!
Знак - запрет перед тобой.
Самый строгий этот знак,
Чтоб не въехал ты впросак.
Должен знак ты соблюдать,
«Под кирпич» не заезжать.



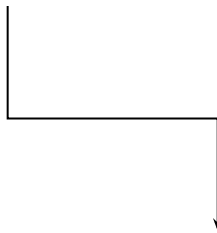
ГЛАВНАЯ ДОРОГА»

Едет папа четко, смело,
Едет прямо и налево,
Снова прямо, нет тревоги –
Знак, на главной он дороге.




«ДЕТИ»

Это очень важный знак,
Он висит не просто так.
Будь внимательней, шофер!
Рядом садик, школьный двор.



**СВЕТОФОРКИН
НАПОМИНАЕТ!**



3 остановка- «Страна Отгадайкино»

- Играть на мостовой...(запрещается)
- Переходить улицы при зелёном сигнале светофора...(разрешается)
- Перебегать улицу перед близко идущим транспортом...(запрещается)
- Идти толпой по тротуару...(разрешается)
- Переходить улицу по подземному переходу...(разрешается)
- Переходить улицу при жёлтом сигнале светофора...(запрещается)
- Помогать старикам и старушкам переходить улицу...(разрешается)

- Велосипедистам цепляться за проезжие машины...**(запрещается)**
- Обходить стоящий у тротуара транспорт спереди...**(запрещается)**
- Идти по тротуару слева...**(запрещается)**
 - Выбегать на проезжую часть дороги...**(запрещается)**
- Кататься на велосипеде, не держась за руль...**(запрещается)**
 - Болтать и громко смеяться в транспорте...**(запрещается)**
 - Уважать правила дорожного движения...**(разрешается)**



4 остановка «В гостях у тётушки Совы»




На чём ехал Емеля к царю во дворец?



Любимый двухколёсный вид транспорта кота Леопольда?



Какой подарок сделали родители дяди
Фёдора почтальону Печкину?



Во что превратила добрая фея тыкву для Золушки?



На чём летал старик Хоттабыч?



Личный транспорт Бабы – Яги?



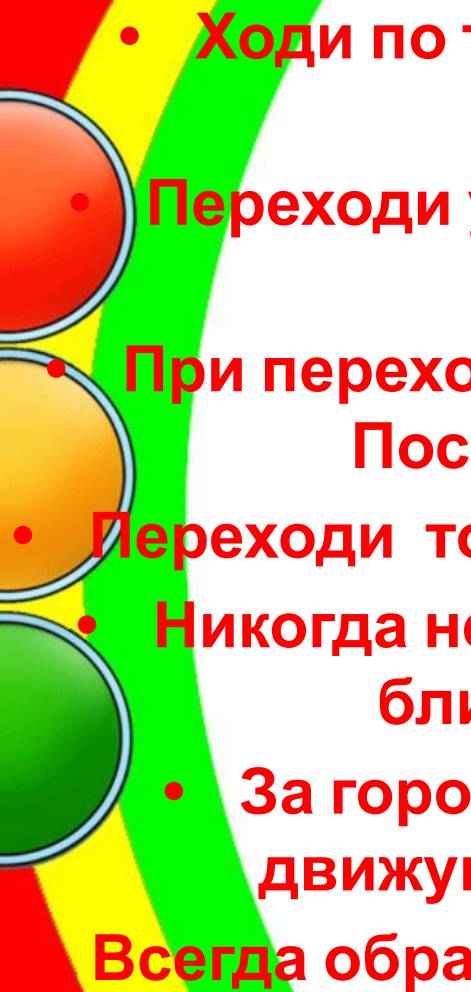
На чём поехал в Ленинград человек
рассеянный с улицы Бассейной?



5 остановка- «Повторяйкино»

**Светофоркин
напоминает:
«Соблюдайте самые
простые правила
поведения на дороге»**



- 
- Ходи по тротуару, придерживаясь правой стороны.
 - Переходи улицу спокойным шагом только по пешеходному переходу.
 - При переходе дороги убедись в безопасности. Посмотри, нет ли рядом машин.
 - Переходи только на зелёный сигнал светофора.
 - Никогда не перебегай проезжую часть перед близко идущим автомобилем.
 - За городом безопаснее идти навстречу движущемуся транспортному потоку.
- Всегда обрати внимание на знаки и светофор....

6 остановка - «Конечная»

- Молодцы Ребята! Вы справились со всеми моими заданиями и я дарю вам вот такие памятки!
- Надеюсь вам они помогут соблюдать правила дорожного движения!!!

Памятка пешехода.


- ▶ Не перебегайте дорогу перед близко идущим транспортом!
- ▶ Не устраивайте игры и не катайтесь на коньках, лыжах и санках на проезжей части улицы!
- ▶ Езда на велосипедах по улицам и дорогам разрешается детям не моложе 14 лет.
- ▶ Соблюдайте правила пользования городским общественным транспортом.
- ▶ Соблюдайте правила дорожного движения сами и помогайте в этом своим родным и близким!



На зеленый сигнал светофора надо переходить улицу лишь тогда, когда этот сигнал только зажегся. Иначе можно и не успеть перейти улицу.



Не катайтесь с горок на проезжую часть дороги. Ваше веселье может стать очень грустным.



*До новых
встреч
друзья !!!*

