

Фото отчет кружка изостудии «Радуга»

Руководитель
Пономарева Г.В.
2015-2016 уч.г.

Задачи:

- ❖ развивать художественный вкус, фантазию, изобретательность;
- ❖ развивать желание экспериментировать;
- ❖ закреплять и обогащать знания детей о разных видах художественного творчества ;
- ❖ знакомить детей различными видами изобразительной деятельности, многообразием художественных материалов и приемами работы с ними;
- ❖ закреплять приобретенные умения и навыки и показывать детям широту их возможного применения;
- ❖ воспитывать внимание, аккуратность, целеустремленность, творческую самореализацию.

- **Рисование нетрадиционными техниками открывают широкий простор для детской фантазии. Рисовать только кисточкой? Но это же скучно!**

**Кисти в сторону, друзья...
(альтернативные техники рисунка)**

Печать листьями «Букет»

Материал: гуашь, сухие
листья




Монотипия пейзажная «Отражение в воде»

- Материал: акварель, кисти



Рисование мятой бумагой «Осень»

Материал: гуашь, мятая бумага



Рисование гуашью с добавлением черной краски «Ночной пейзаж»

- Материал: гуашь цветная, гуашь черная, кисти



Кляксография «Цветы»




- Материал: гуашь, трубочки для коктейля, кисти

Линия как средство выразительности

«Невидимки»

- Материал: простой карандаш, карандаши цветные (восковые)




Цветной граттаж « Сказочные цветы »



- Материал: свеча, цветные карандаши (или восковые), черная тушь (или гуашь), зубочистки


Рисование по мокрому и набрызг «Пурга»

Материал: акварель , гуашь,
кисти, расческа



Черно-белый граттаж «Зима»

- Материал: свеча, черная тушь или гуашь, зубочистки



Ластик тоже умеет рисовать «По замыслу»

материал: простой карандаш
ТМ, ластик




Рисование поролоном и жесткой кистью «Цветущая весна»



Материал: гуашь, поролон,
жесткая кисть



Каждая из этих техник - это маленькая игра. Их использование позволяет детям чувствовать себя раскованнее, смелее, непосредственнее, развивает воображение, дает полную свободу для самовыражения.



● Спасибо за
внимание!