

«ТАКИЕ РАЗНЫЕ УЛИЦЫ»



Цель:


Формирование у детей дошкольного возраста первоначальной компьютерной грамотности и навыков безопасного поведения на дорогах.

Задачи:

- Расширять знания детей об улице
- Развивать у детей умение ориентироваться в различной обстановке
- воспитывать в детях грамотных пешеходов




Правила игры

Найти правильную картинку, выбрав
нужную, навести на неё курсор , и нажать
левую клавишу мышки , при нажатии -
картинка увеличивается, и звучат
аплодисменты , при неправильном ответе -
анимация качается и звучит барабанная дробь.

Переход на следующий слайд -
нажав левой клавишей мышки
на смайлик  .





Необходимо дойти до ближайшего пешеходного перехода

Как перейти дорогу после выхода из общественного транспорта ?




Для видимости пешеходов в темное время суток какой жилет нужно выбрать ?



Жилет сигнальный светящийся жёлтый



Где можно переходить дорогу?



Переходи дорогу только в обозначенном для перехода месте



По какой стороне обочины должен двигаться пешеход ?



За городом нужно идти по обочине навстречу движущемуся транспорту



Где нужно играть в мяч?



Играть в мяч на детской площадке



Как вести себя на проезжей части?



Выходя на проезжую часть прекратить разговоры



Где нужно ждать транспорт?



**Ждать транспорт только на обозначенных
транспортных площадках**



На какой картинке дети соблюдают правила движения?



Кататься на роликах по проезжей части
ЗАПРЕЩЕНО



Где нужно переходить улицу?



Переходить улицу по пешеходному переходу



Мы за безопасность! Будь внимательным!

