





# Родительское собрание

«Советы для родителей  
будущих первоклассников»





Муниципальное бюджетное общеобразовательное учреждение  
«Средняя общеобразовательная школа № 11»  
города Трубкина Белгородской области



- 11-я - лучшая школа!
- И вас принять к себе школа готова!
- Здесь вы научитесь петь, танцевать,
- Быстро, красиво читать и писать.
- Ждут первоклассные Вас педагоги,
- К детям добры, справедливы и строги,
- Вас обучая, не жалеют усилий,
- 11-я - надежда России!
- Здесь корни страны,
- здесь истоки народа.
- Снегов белизна,
- алый отблеск восхода.
- И купол небес  
   ослепительно синий,
- И 11-я - надежда России!



Цель:

Дать советы родителям по  
подготовке будущих  
первоклассников к школе



2007 9 1

1. Чаще делитесь с ребенком воспоминаниями о счастливых мгновениях своего прошлого

2. Помогите ребенку овладеть информацией, которая позволит ему не теряться

3. Приучите ребенка содержать в порядке свои вещи

4. Не пугайте ребенка трудностями и неудачами в школе



5. Не старайтесь быть для ребенка учителем

6. Научите ребенка правильно реагировать на неудачи

7. Хорошие манеры ребенка — зеркало семейных отношений

8. Помогите ребенку обрести чувство уверенности в себе





9. Приучайте ребенка к самостоятельности в обыденной жизни

10. Научите ребенка самостоятельно принимать решения

11. Стремитесь сделать полезным каждое мгновение общения с ребенком

12. Учите ребенка чувствовать и удивляться, поощряйте его любознательность



# Как подготовить ребенка к школе



В первую очередь надо начинать с развития речи.

Важно научить ребёнка отвечать на вопросы не одним словом, а полным ответом.

Научить составлять предложения в 2-3 слова, а затем и связный рассказ в 3-5 предложений.

Должен определять количество слов в предложении, называть первое, второе, третье слово.

Ребенок должен уметь пересказать прочитанную сказку, рассказ, составлять простой рассказ по картинке.

Уловить и объяснить смысл прочитанного.



# • Какими знаниями должен обладать ребенок, чтобы учение было для него радостью?

- Некоторые родители считают, что если ребенок пришел в школу читающим, то ему будет скучно и неинтересно на уроках. Они сознательно "тормозят" процесс познания.
- Другие родители занимаются дополнительно, стремясь вооружить знаниями ребенка.
- Как поступить? Если хотите избавить ребенка от проблем, то нужно научить его читать до школы, т. к. процесс обучения грамоте - сложный.
- Психологи пришли к мнению, что легче всего добиваются успехов дети, которые обучились чтению до 6 лет.
- Однако нужно помнить, что обучение должно быть организовано в виде игры.
- Важно, чтобы чтение было плавным, слоговым, без повторов.
- Нельзя допускать побуквенного чтения.





- Обучать письменному шрифту не стоит, хотя самые большие трудности у детей возникают именно при обучении письму.
- Чтобы подготовить руку к письму, следует больше лепить, рисовать, штриховать, шить, работать с мелкими деталями конструктора или мозаики.
- Конечно, ваш ребенок будет пытаться писать ручкой.
- Важно проследить за тем, какая ручка в руках ребенка (Она должна быть легкой, ровной в месте захвата, иметь ограниченный контур, ниже которого пальцы не должны опускаться)
- и как он ее держит (при письме ручку держат тремя пальцами: большим - слева, средним поддерживать справа, указательный палец сверху направляет движение ручки, конец ручки "смотрит" в сторону плеча).



## Правильная посадка детей при письме.



- При занятиях письмом ноги должны иметь опору (стоять на полу или на подставке);
- Туловище нужно удерживать к вертикальному положению, не наваливаться на край стола. Расстояние между краем стола и грудью должно быть не менее 5 см ;
- Голова слегка наклонена к столу. Наклоны в сторону должны немедленно исправляться;
- Оба предплечья при письме лежат на столе под прямым углом друг к другу, слегка выдаваясь за край косточкой локтевого сустава.
- Тетрадь следует располагать наклонно (правый угол должен быть выше левого) напротив середины груди, продвигая ее вверх по мере письма.
- Неправильная поза при письме приводит к нарушению осанки, появлению сколиоза.



# Особое внимание нужно обратить на режим дня.



- Важно развивать самостоятельность и активность, взрослых.
- У каждого ребенка должны быть посильные домашние обязанности, выполняя которые ребенок заставляет себя делать то, что кажется трудным и неинтересным.
- Трудности развивают в детях способности, необходимые для их преодоления.
- Ответственность должна постепенно становиться привычной деятельностью.
- Это качество определяет готовность ребенка к обучению в школе.
- Учеба в школе - это ответственность перед семьей, перед самим собой.



# Адаптация



- Адаптация ребенка к школе пройдет быстрее, если у него будут воспитаны навыки общественного поведения: вежливость, сдержанность, послушание.
- В возрасте 6-7 лет ребенок должен внимательно, не перебивая слушать взрослого, не вмешиваться в разговор старших, быть предупредительным с товарищами.
- Если ребенок не умеет считаться с другими людьми, ему будет сложнее установить дружеские отношения с детьми, войти в школьный коллектив.
- Взрослые должны помнить, что средствами воспитания навыков общественного поведения являются: пример взрослых, справедливая оценка поступков ребенка, постоянные напоминания об общепринятых правилах поведения.



# показатели психологической готовности к школьному обучению




- Ребенок имеет твердое желание и первоначальное умение учиться.
- Он обладает достаточно развитыми познавательными способностями.
- Умеет общаться и работать в коллективе.
- Правильно воспринимает оценку себя и своего поведения товарищами, учителями, взрослыми.
- Стремится к самосовершенствованию.



# НАВЫКИ ПЕРВОКЛАССНИКА



- К моменту поступления в школу, дети должны уметь самостоятельно:
  - ♣ мыть руки с мылом после игр (особенно с животными), после прогулок и посещения туалета, перед едой;
  - ♣ умываться утром после сна и утренней гимнастики, вечером перед сном;
  - ♣ причёсываться (своей расчёской);
  - ♣ мыть ноги перед сном тёплой водой;
  - ♣ утром и вечером чистить зубы;
  - при приёме пищи: сидеть правильно (прямо, не класть локти на стол, не ♣ болтать ногами), не разговаривать, пользоваться столовыми приборами (ложкой, вилкой, ножом) и салфеткой, тщательно пережёвывать пищу;
  - ♣ пользоваться носовым платком;
  - ♣ быстро одеться, раздеться, убрать постель;
  - ♣ содержать в чистоте и порядке игрушки и книги;
  - ♣ содержать в чистоте и порядке одежду и обувь ;
  - ♣ при входе в помещение вытирать обувь;
  - ♣ переодеваться в домашнюю одежду и обувь;
  - ♣ при необходимости своевременно обращаться за медицинской помощью.



# Школьная форма









# Что нужно для урока физкультуры?

футболка белого цвета

} спортивные брюки (тёмные)

} шорты (тёмные)

} спортивная обувь (лёгкая, с легко сгибаемой подошвой)



## Канцелярия первоклассника

- 1. 20 тетрадей (10 - в клетку и 10 - в косую линейку).
- 2. 20 обложек для тетрадей.
- 3. 6 обложек для книг
- 4. 2-3 синие шариковые ручки
- 5. 2 -3 простых карандаша
- 6. Ластик
- 7. Линейка 20 см
- 8. Точилка для карандашей
- 9. Дневник
- 10. Пенал
- 11. Папка для тетрадей



- 12. Альбом для рисования
- 13. Цветные карандаши
- 14. Счетные палочки
- 15. Пластилин
- 16. Набор цветной бумаги
- 17. Клей
- 18. Ножницы
- 19. Акварельные краски.
- 20. Кисти.



# Документы для поступления в школу в первый класс

1. Заявление от родителей
2. Копия свидетельства о рождении
3. Медицинское заключение о состоянии здоровья ребёнка
4. Справка с места жительства
5. Фотографии - 2 (3х4)
6. файл



Спасибо за  
внимание

Желаем  
успехов!

