




Трудовое обучение и воспитание на уроках и во внеурочной деятельности

**Учитель начальных
классов
МБОУ СОШ №68
Швырева Юлия
Александровна**



Правила рабочего человека

Работай за **своим рабочим местом**.

Прежде чем начать работу, подготовь рабочее место **правильно**.

Во время работы держи рабочее место в **порядке**: откуда взял инструмент, туда и положи его после выполненных действий.

Береги инструменты, экономь материалы, всегда думай, как **сделать работу лучше**.

Кончил работу – **убери рабочее место** быстро и аккуратно.

Главное правило: «Работать надо дружно!»



Продолжи пословицу....

1. Сперва думай, потом
2. Маленькое дело лучше
большого.....
3. Не сиди сложа руки,
- 4.Глаза страшатся, а руки.....

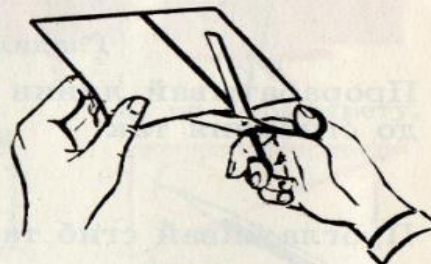
Правила работы с ножницами

Правила работы ножницами.

1. При работе ножницы держи так:



2. Когда режешь, широко раскрывай ножницы и держи их концами от себя. Следи, чтобы пальцы левой руки не поранить.



3. При вырезании детали поворачивай бумагу.

4. Передавай ножницы только в закрытом виде кольцами вперед.



5. При работе не держи ножницы концами вверх.



6. Не оставляй их в раскрытом виде.



Правила безопасности при работе с иглами и булавками.

3. Передавай иглу (булавку) тупым концом.



4. Вдевай в иглу нитку определённой длины.




5. При шитье и вышивании пользуйся напёрстком.

6. Не бери иглы (булавки) в рот.
Не вкалывай иглы в свою одежду.

Правила работы с иглой.

1. Иглу храни только в закрытой игольнице и обязательно с ниткой.



2. Иглу держи большим и указательным пальцами. Подталкивай её при работе средним пальцем, защищённым напёрстком.



3. Кончив работу, сразу убери иглу в игольницу.

4. Передавай иглу только с ниткой ушком вперёд.



Пошаговые презентации, картинки



Ухаживаем за комнатными растениями.



Работы из природного материала



Дежурство в столовой, уборка посуды за собой.



Уборка рабочего места в кабинете «Моё рабочее место на «отлично»»



Умение работать с тканью и красками.

(внеурочное занятие)



Уборка школьного двора на «Отлично!»





Работа с различными материалом.
Изготовление кормушек для птиц!

Аппликации (Умение работать с бумагой)



Витражи, торцевание.

