




**«Ноты я изучу -  
музыкантом стать хочу!»**



Презентацию составила:  
Бабкина Юлия Валерьевна  
музыкальный руководитель  
ОСП «Детский сад № 10 «Улыбка»





Познакомьтесь –  
**КЛЮЧ СКРИПИЧНЫЙ,**  
Он помощник нам отличный.  
Как откроет нотный стан  
Ноты сразу по местам!




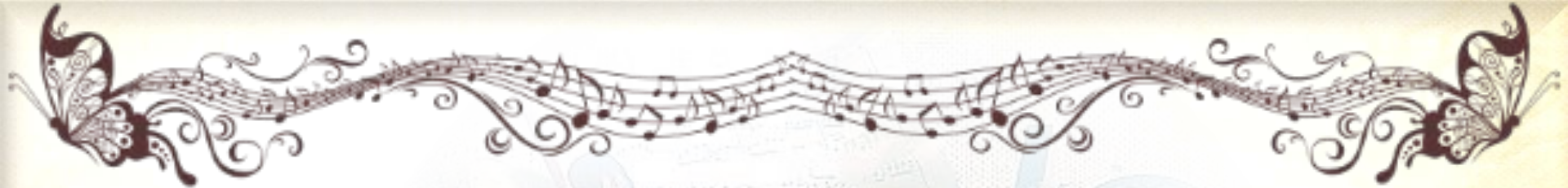
Ноты в домике живут  
**НОТНЫМ СТАНОМ** – дом зовут.  
Пять линеек начертили –  
Дом для ноток получили.






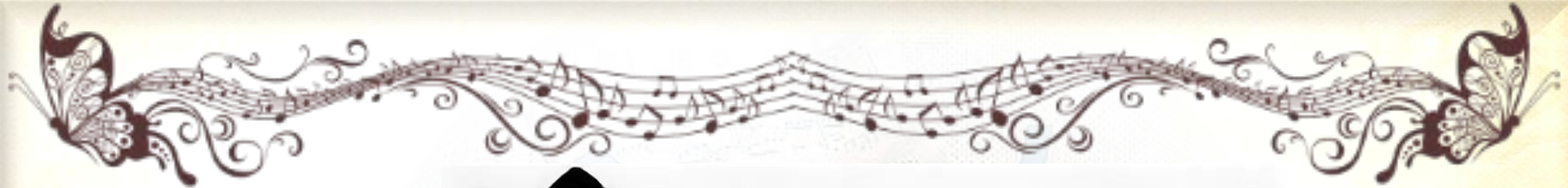
А сейчас на нотном стане  
Нарисуем **НОТЫ** с вами.  
Нотки, будто птички, сели на линеечки.  
Каждой нотке есть своя  
В домике скамеечка.






Села утка на гнездо  
Это будет нота – **ДО**






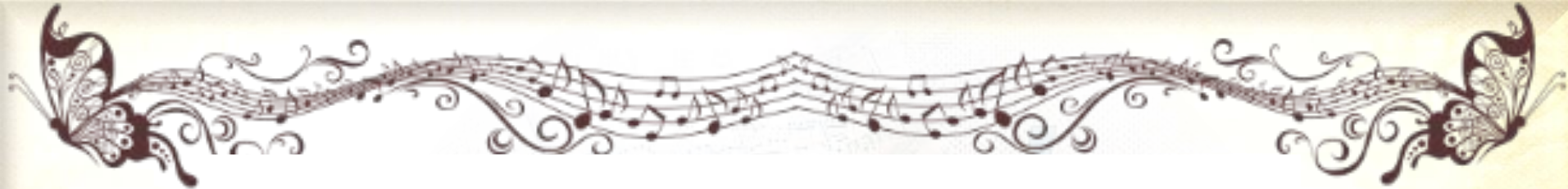
Спит собачка во дворе  
Это будет нота – **РЕ**





Кошку с дерева сними  
Это будет нота - **МИ**






По степи бежит дрофа  
Это будет нота - ФА







А в шкафу летает моль  
Это будет нота - **СОЛЬ**





В небе вижу журавля  
Это будет нота - **ЛЯ**





В море блещут караси  
Это будет нота - **СИ**





Мама, мама как я рад  
Знаю полный звукоряд  
Я отвечу ты спроси  
ДО, РЕ, МИ, ФА, СОЛЬ, ЛЯ, СИ

