

День відкритих дверей



**в спеціальному дошкільному
навчальному закладі
(яслах-садку) № 146 “Вербичка”
Запорізької міської ради**

Ласкаво просимо на гостину до “ВЕРБИЧКИ” !








Організація роботи офтальмологічного кабінету з лікування зорових захворювань у дітей





Організація медичної та фізкультурно-оздоровчої роботи в дошкільному закладі
















Створення спеціальної сенсорно-розвивальної середовища для розвитку та навчання дітей з порушеннями зору







Щоденна, кропітка робота педагогів, що сприяє формуванню особистості життєво компетентного дошкільника














Посібники, що виготовлені руками наших педагогів







3

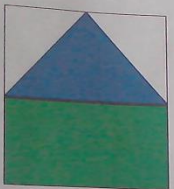
Занятие 6
Тема: «*Дома*»

Программное содержание: Уметь составлять предмет из двух геометрических форм, развивать зрительную память и зрительно-моторную координацию, упражнять в локализации.

Материал: Лего

Предварительная работа: Рассматривание иллюстраций

Методика проведения занятия: Работы детей. Анализ работ.




Занятие 7
Тема: *Человечек*

Программное содержание: Уметь передавать образ человека путем раскладывания геометрических форм в определенной последовательности, развивать пространственные представления, способствовать повышению остроты зрения, упражнять в локализации.

Материал: Лего

Предварительная работа: Рассматривание иллюстраций

Методика проведения занятия: Воспитатель вывешивает образец на мольберте, рассматривают его. Дает четкую установку с какой последовательностью следует располагать геометрические фигуры. Показ с объяснением. Индивидуальная работа. Анализ работ.



4

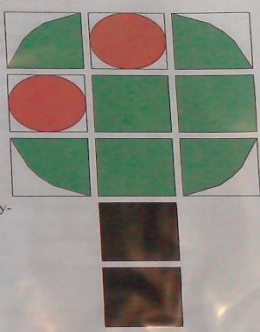
Занятие 8
Тема: *Яблоня с плодами*


Программное содержание: Воспитывать у детей любовь к природе, развивать эстетическое восприятие, учить передавать форму, строить деревья, уметь располагать предмет на середине панели, способствовать повышению остроты зрения, развитие мелкой моторики и глазомерной функции.

Материал: Лего

Предварительная работа: Рисование дерева с яблоками

Методика проведения занятия: Вывешивается образец. Рассматривание образца. Показ и объяснение. Индивидуальная работа. Анализ работ.



Наші улюбленці-незрячі дітки з групи “Капітошка”





Сенсорна кімната-це казковий острів радості





Проведена за останні роки робота дозволила підняти рейтинг дошкільного закладу на більш високий рівень





Позитив від “Вербички”











До нових зустрічей!



