A photograph of several vibrant red tulips with green leaves, arranged in two clusters on the left and right sides of the page. The background is plain white.

“Геацинт - цветок в подарок маме в День 8 марта”

**Выполнила воспитатель I кк МБДОУ
«Детский сад общеразвивающего
вида №173» Марчукова И.Ф. г.
Воронеж 2019г.**

***Поздравления нашим
мамам и бабушкам***



**В этом году мы решили
сделать с детьми в подарок
цветок геацинта**



**Для этого нам потребуется
заранее надрезать с одной
стороны полоску цветной
бумаги, заготовки для стебля и
двух листьев.**



С помощью карандаша из $\frac{1}{2}$ белого листа бумаги А4 скатываем заготовку для стебля цветка.







**Край
склеиваем –
получается
трубочка**





**Затем полоской зеленой
бумаги оборачиваем
белую трубочку –
получился зеленый
стебель.**



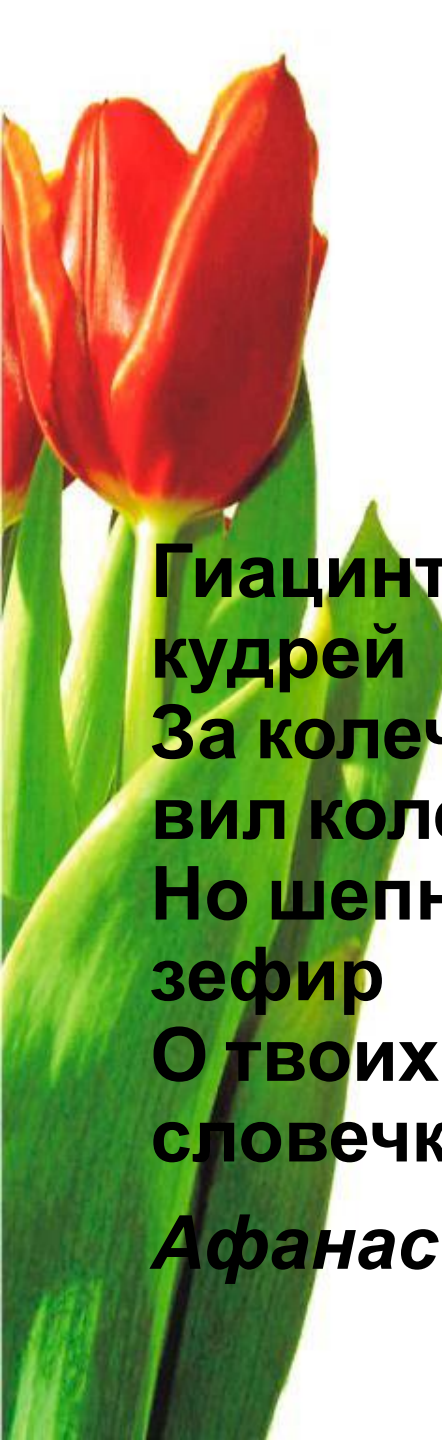


**С помощью карандаша
закручиваем каждую
полоску в одну сторону.**

Получаем «кудряшки»







**Гиацинт своих
кудрей
За колечком
вил колечко,
Но шепнул ему
зефир
О твоих кудрях
словечко.**

Афанасий Фет

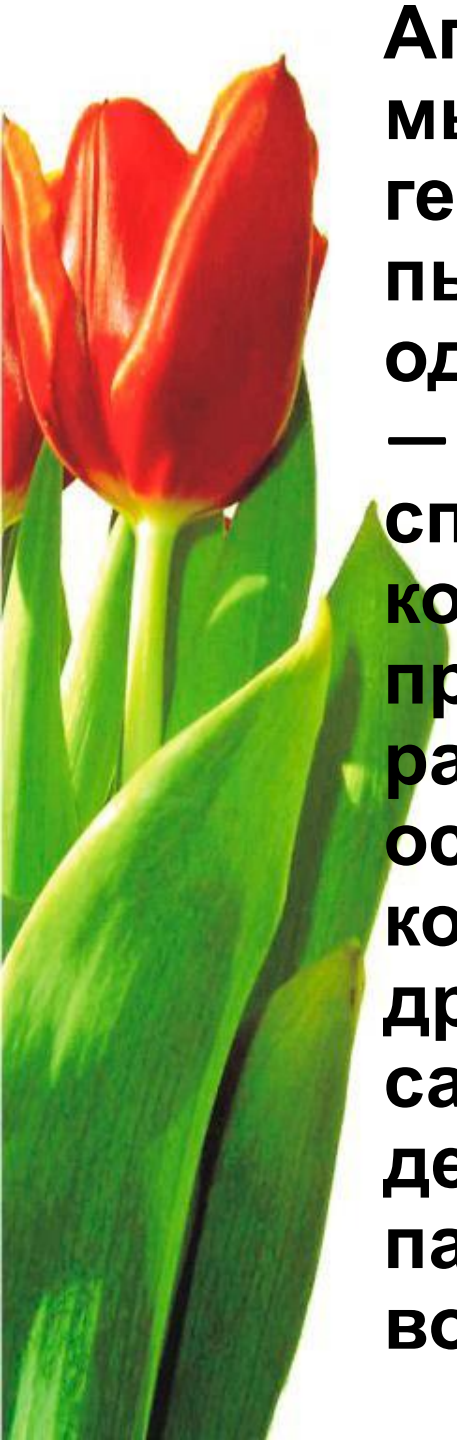




**Весной, как
только
начинают
Дожди лить
тёплые с
небес,
Свои он
кудри
распускает
И чудный
запах льёт
окрест.**

Цветова Т.





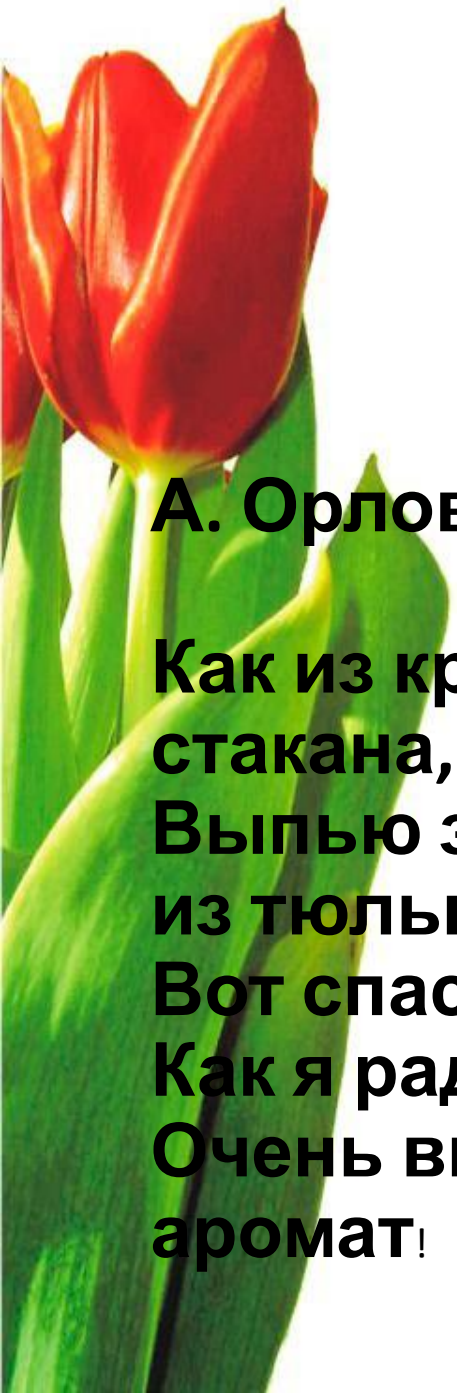
Аппликация развивает логическое мышление (закрепляя понятия геометрических форм, дети пытаются преобразовывать их из одной в другую, например, из круга — шестиугольник); творческие способности (а также чувство композиции, ведь ребятам предстоит правильно и красиво распределять детали на листе-основе); умение работать в коллективе и пользоваться опытом других людей; навык самостоятельного вырезания деталей; развивает моторику пальцев, остроту зрения; воспитывает аккуратность.

А это портреты наших мам





**А это наши букеты
тюльпанов!**



А. Орлова

**Как из красного
стакана,
Выпью запах
из тюльпана.
Вот спасибо!
Как я рад –
Очень вкусный
аромат!**





***Спасибо за
внимание !***