

МДОУ Новоспасский
детский сад № 7



Проект « Любимые игрушки »



1 младшая группа

Выполнила : воспитатель

Соколова И.В.



**Познавательны
й**

Долгосрочный

Групповой



Воспитатель

Дети

**Музыкальный
руководитель**

Родители

ввести в словарь и активизировать слова, необходимые для общения ребенка со взрослыми и сверстниками в новом предметном окружении;



Цели:

формирование у детей раннего возраста обобщённого понятия «игрушки», их назначение, существенные признаки (цвет, форма, величина);

развитие познавательной активности в игре с игрушкам;

воспитание навыков бережного отношения к игрушкам.


обогащение позитивного эмоционального опыта через игру;



Задачи

Раскрыть сущность и особенности развития эмоционального мира детей раннего возраста.

Формировать первоначальные элементарные представления о способах выражения своих внутренних переживаний (жесты, мимика, движения, речь и т.д.).



Раскрыть особенности развития предметно-действенной игры детей раннего возраста.

Положить начало формирования заботливого, доброжелательного отношения к игрушкам.

1 этап – подготовительный

• Организация предметно – развивающей среды в группе:



“Мы играем”



“Учимся строить”



« Мы танцуем »



2 этап – накопление знаний

Воспитатели + дети

Играли:

- с куклами - «Угостим куклу чаем», «Укладываем спать», «Кукла проснулась» и т. д.;
- машинами - «Дом для машины», «Приехал Мишка на машине», «Токатаем кукол», «Ремонт машины»,
- строительным материалом - «Строим мебель для игрушек», «Домики для игрушек», «Скамеечки для игрушек», «Машины»;
- дидактические игры - «Мишкины игрушки», «Чудесный мешочек», «Разрезное лото», «Подарки для игрушек».
- игры для развития мелкой моторики - «Солнышко смеётся», сминание пальцами комочков из бумаги, «Золушка» (перебирали крупу).

Читали:

- стихи,
- потешки.

Рассматривали:

- иллюстрации,
- предметные картинки.





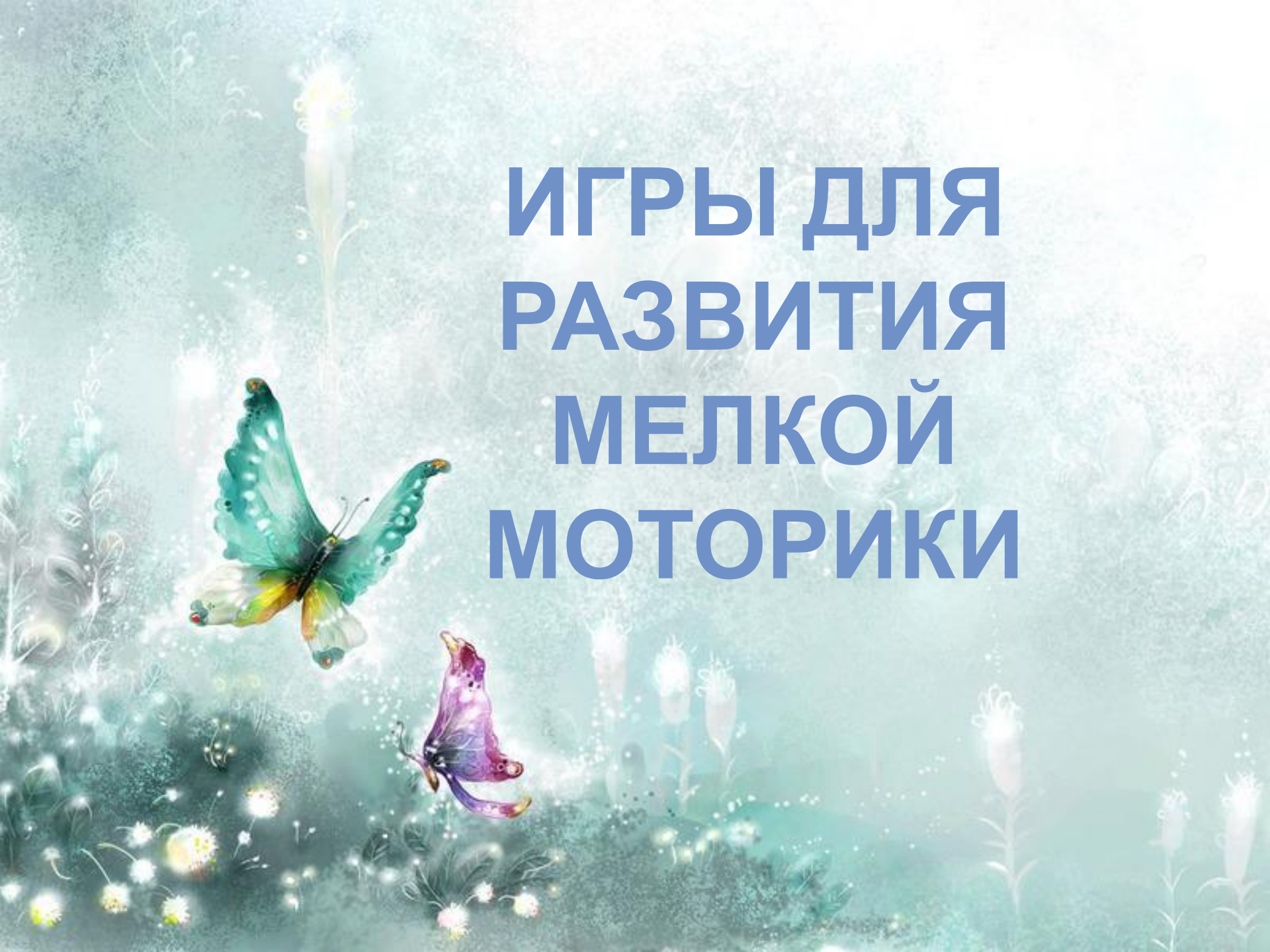


ДИДАКТИЧЕСКИЕ ИГРЫ





ИГРЫ ДЛЯ РАЗВИТИЯ МЕЛКОЙ МОТОРИКИ





МЫ ЧИТАЕМ СТИХИ А. БАЙРО



3 этап – завершающий

Воспитатели + родители


Подготовили:

1) Информационный блок для родителей (воспитатели) :




- Особенности эмоционального развития ребёнка дошкольного возраста;
- Сенсорные игрушки своими руками;
- Детская игрушка как важнейшее средство в воспитании и развитии ребёнка;
- Альбомы с любимыми игрушками .

МДОУ НОВОСПАСКИЙ ДЕТСКИЙ САД №7
Консультация для родителей
Детская игрушка как важнейшее средство в воспитании и развитии ребенка




Воспитатель: И.В. Соколова
2016-2017 гг.

МДОУ НОВОСПАСКИЙ ДЕТСКИЙ САД №7
Консультация для родителей
ОСОБЕННОСТИ ЭМОЦИОНАЛЬНОГО РАЗВИТИЯ РЕБЕНКА ДОШКОЛЬНОГО ВОЗРАСТА



Воспитатель: И.В. Соколова
2016-2017 гг.

МДОУ НОВОСПАСКИЙ ДЕТСКИЙ САД №7
Консультация для родителей
«Сенсорные игрушки своими руками»



Воспитатель: И.В. Соколова
2016-2017 гг.

Brauberg

Результаты проекта

- Созданы условия для успешного развития эмоциональной отзывчивости у детей второго года жизни в процессе формирования познавательной активности к игрушкам.
- Дети стали самостоятельны, отзывчивы и внимательны друг к другу, постоянно находящимся в группе игрушкам, людям, которые окружали ребят.
- Владеют элементарными навыками продуктивной деятельности; владеют расширенным словарным запасом, навыками связной речи

Спасибо за внимание!

