

«Символ года» в технике торцевания


Выполнила воспитатель
ГБДОУ № 108
Невского района
Стрельцова О. А.

- 
- **Торцевание – необычный способ делать красивые поделки из цветной бумаги.**


Нам понадобится:

- ◆ Клей ПВА (можно заменить на клей-карандаш)
- ◆ Кисточка
- ◆ Креповая бумага или салфетки
- ◆ Капелька терпения

Из полосок бумаги нарежьте квадраты стороной примерно 1.5.см




Нарисуйте на плотной бумаге или
вырежьте любое изображение (например
овечку)



Нанесите клей на небольшой участок рисунка



Бумагу обминаем вокруг кисточки и получаем что-то похожее на «стаканчик»



Не снимая квадрата, устанавливаем его в
необходимое место. Он должен наклеиться
только серединкой



Заполняем всё изображение



Картинки в технике торцевания- это ваша безграничная фантазия





09/12/2010

© Страна Мастеров



KseniTri

© Страна Мастеров



Спасибо за внимание!