



**БОНБОНЬЕР  
КА**



**Бонбоньерка** – это маленькая коробочка для конфет.

В переводе с французского «bon-bon» - конфета. Их дарят гостям в конце праздника, свадьбы, годовщины, крестин и т.п.


Обычно в бонбоньерку кладут 5 конфет, похожих на камушки, что символизирует здоровье, любовь, успех, удача, благополучие.

Бонбоньерки, сделанные своими руками - это самый чудесный способ оформить свой подарок. Делайте друг другу приятности и такие маленькие сюрпризы.


# 1. Сложим лист, оставив 1см для клапана



## 2. Отогните клапан




### 3. Приклейте клапан



# 4.Обведем трафарет шилом




# 5. Обведем трафарет с 4 сторон






## 6. Отрежем по внешней линии




# 7. Загнем клапаны



## 8. Приклеим салфетку



# 9. Вырежем «облачко»



# 10. Разрежем его по спирали




# 11. Скрутим розочку




# 12. Приготовим 3 розочки



# 13. Сложим третью часть



# 14. Вырезаем листочки



# 15. Листочков получилось 3



# 16. Раскроем клапаны



# 17. Приклеиваем розочки и листочки



## 18. Привязываем ленточку



**Спасибо за  
внимание!**