


Родительское собрание
по теме
«Первый раз в 1 класс»



**подготовила учитель
начальных классов
Гриценко Елена
Юрьевна**




Ваш ребёнок идет в школу



Советы и рекомендации
родителям будущих
первоклассников,
ответы на часто
задаваемые вопросы.





В соответствии с программой подготовительной группы д/с ребенок при записи в 1 класс должен:

- Знать свое имя и фамилию, адрес, имена членов семьи.
- Знать времена года, названия месяцев, дней недели, уметь различать цвета.
- Уметь пересчитывать группы предметов в пределах 20.
- Уметь увеличивать или уменьшать группу предметов на заданное количество (решение задач с группами предметов), уравнивать множество предметов.
- Уметь сравнивать группы предметов - больше, меньше или равно.
- Уметь объединять предметы в группы: мебель, транспорт, одежда, обувь, растения, животные и Т. Д.



При поступлении в школу
ребёнок должен знать:

- Уметь находить в группе предметов лишний

(из группы «мебель» убрать ложку).

- Уметь высказывать свое мнение, построив законченное предложение.
- Иметь элементарные представления об окружающем мире: о профессиях, о предметах живой и неживой природы, о правилах поведения в общественных местах.

- Иметь пространственные представления: право-лево, вверх-вниз, под, над, из-за, из-под чего-либо.
- Уметь культурно общаться с другими детьми.
- Слушать старших и выполнять их распоряжения.



Приучайте детей к самообслуживанию

- собрать портфель,
- завязать шнурки,
- одеть спортивный костюм,
- убрать за собой в столовой ...

и многое другое в школе придется делать самому, да еще в условиях ограниченного переменной времени.

Aa

Обязательно ли
ребенок
должен уметь читать и
писать к 1 классу?

Не обязательно.

Умение складывать из слогов слова еще не является умением читать. Многие дети с трудом осваивают эту сложную мыслительную операцию - не стоит их подгонять! Навык чтения и письма должен формироваться по специальным методикам (складываются представления о речи, звуках и буквах).

Основными умениями при чтении являются понимание прочитанного текста, анализ описанной ситуации, ответы на вопросы после чтения.

Обязательна ли школьная форма в 1 классе?

Да.

- Форма дисциплинирует детей, является атрибутом, отличающим дошкольника от ученика. А именно об этом, как правило, и мечтают в первую очередь при поступлении в школу все дети - они теперь первоклассники.



Школьная форма

Девочки

Темно-синяя форма
белый и черный
фартук
Белые, черные,
коричневые
колготки

Мальчики

Темно-серый
(Чёрный) костюм
Рубашки- белая и
пастельных тонов

Как питаются первоклассники в школе?



- В нашей школе организовано питание (завтрак, обед) для учеников 1-4 классов. Ученики льготной категории получают бесплатное питание (завтрак).

БЕСПЛАТНОЕ ПИТАНИЕ

Многодетные (3 и более несовершеннолетних детей)

Заявление

Копия удостоверения
многодетной семьи

Копия свидетельства о
рождении

Малоимущие(прожиточный минимум на человека 9132руб.)

Заявление

Справка о составе семьи (форма 519-р)

Копия свидетельства о рождении

Справки о доходах всех членов семьи за 3 месяца, предшествующие обращению:


-зар. Плата, алименты, пособия по безработице

-для неработающих членов семьи – копия трудовой книжки (титульный лист и последнее место работы)

справка с биржи

-для инвалидов – копия справки МСЭ

Можно ли носить в школу мобильный телефон?



- В нашей школе запрещено пользование мобильным телефоном на уроке.
- Мы не рекомендуем носить в школу мобильный телефон первоклассникам — велико искушение звонить маме по малейшему поводу или поиграть на уроке в электронную игру.
- Кроме того, дорогой телефон может возбудить нездоровый интерес одноклассников, можно потерять .

Можно ли давать ребенку в школу деньги?

- Трата денег детьми этого возраста должна находиться под контролем родителей.

Есть ли в 1 классе домашние задания?




- Домашних заданий в 1 классе нет. Однако если вы хотите сформировать у своего ребенка качественные навыки письма, чтения, счета, то не отказывайтесь от тренировочных упражнений, которые может предложить учитель.

Почему учителя не ставят оценки
в 1 классе?



- В 1 классе обучение действительно безоценочное. Это оправдано тем, что ребенок находится в самом начале учебного пути. К концу первого года обучения уже можно судить о той или иной степени успешности младшего школьника.
- В 1 классе основной упор делается на приобретение навыков учебного труда. Словесная или условно-знаковая оценка тоже зачастую присутствует в работе учителя с учеником. Важно, чтобы она была позитивной.

Что делают дети на переменах?



- Отдыхают. Причем отдых должен быть активным, ведь после урока, который предполагает пребывание ученика в однообразной рабочей позе, ребенку необходима разрядка.
- На переменах допускаются подвижные и настольные игры (дети играют стоя). Главное, чтобы во время игры соблюдались правила безопасности и школьники случайно не поранили друг друга, подражая агрессивным действиям героев современных фильмов.

Как быть, если ребенок леворукий?

- Ни в коем случае не следует идти против природы и переучивать ребенка. Это может повлечь за собой серьезные нарушения его здоровья. Последствия переучивания леворуких детей чаще всего носят психоневрологический характер: нарушение сна, повышенная возбудимость.

Как правильно организовать дома рабочее место ученика?




- Купите первокласснику письменный стол. Тогда ребенок сможет сам систематизировать и разложить в ящики стола учебные принадлежности и научиться поддерживать порядок на рабочем месте.
- Лучше, если освещение будет слева. Занавески нужно отодвинуть в сторону - основной свет должен попадать через верхнюю треть окна.

- Можно купить первокласснику парту и стул с регулирующейся высотой, а для школьных принадлежностей книжные полки.
- Приобретая мебель, обязательно учитывайте рост ребенка. При росте 1 м – 1 м 15 см высота крышки стола над полом должна быть 46 см, а высота сиденья стула - 26 см. При росте от 1 м 15 см до 1 м 30 см высота стола должна быть 52 см, а стула - 30 см. Важно, чтобы ноги ученика стояли на полу, спина прикасалась к спинке стула, а между крышкой парты и грудью ребенка могла пройти его ладонь.

Нужен ли первокласснику дневник?

- Дневник стандартного образца должен заполняться учеником по всей форме, а первокласснику сделать это трудно - он еще не ориентируется в графах и не умеет хорошо писать. Поэтому я рекомендую заводить их для осуществления обратной связи с родителями.

Можно ли носить в школу игрушки?



- Да, можно!
- Игровая деятельность ещё значимая для ребёнка, любимая игрушка зачастую олицетворяет друга, с ней можно поиграть на перемене вместе с одноклассниками.
- Лучше, если игрушка не громоздкая и без острых углов.

Портфель первоклассника

В пенал:

- цветные карандаши
- 2 -3 шариковых ручки
- 2 простых карандаша
- ластик
- Линейка простая
- точилка



10 тетрадей в клетку

- папка для тетрадей.
- обложки для книг и тетрадей.
- спортивная форма (спортивные брюки и футболка, кеды)
- дневник для записей учителя

Папка для уроков труда.

- цветная бумага и цветной картон.
- пластилин.
- ножницы с тупыми концами.
- клей-карандаш
- клей ПВА
- тряпочка
- доска для пластилина.
- альбом

Для уроков ИЗО

- 2 альбома
- краски
- баночка под воду
- Клеёнку
- КИСТИ

Организация учебного процесса.

- пятидневная учебная неделя;
- - домашних заданий не будет, но это не означает, что не надо повторять, что было изучено в школе;
- безотметочное обучение в первом и 2 классах, словесная оценка работы,
- адаптационный период – 1 четверть по три урока;
- дома обговорите с ребёнком схему безопасного пути в школу (пройти с ребенком от дома до школы и обратно);
- питание в столовой бесплатное (для льготной категории семей) и платное.
- Группа продлённого дня до 15 часов и 17 часов

- 1 четверть- 2.09-27.10
- 2 четверть- 05.11-27.12
- 3 четверть- 10.01-22.03
- 4 четверть- 01.04-30.05

Каникулы

28.10-04.11

28.12-09.01

23.03-31.04

Дополнительные : 17.02-22.02

Расписание звонков

- 1 урок 8:30-9:15
- 2 урок 9:25-10:10
- 3 урок 10:30-11:15
- 4 урок 11:35-12:20

Понедельник

Классный час 8:30-9:00

1 урок – 9:10-9:55

2 урок – 10:05-10:50

3 урок – 11:10-11:55

4 урок- 12:15-13:00

Количество уроков на неделю

- Русский язык- 5
- Математика- 4
- Литературное чтение- 4
- Окружающий мир- 2
- Искусство (Музыка)-1
- Искусство (ИЗО) -1
- Технология -1
- Физическая культура- 2

Дополнительные занятия

- Иностранный язык
- Развивающие компьютерные игры
- ЗОЖ
- ОФП
- ОПД
- Проектная деятельность
- Хореография

Спасибо за внимание!

Успехов в воспитании!