



**Шабанова  
Маргарита  
Олеговна  
8 лет  
МБОУ СОШ №9  
г. Балашиха**

**Преподавате  
ль:  
Орлова  
Елена  
Федоровна**

**Младший  
школьный  
возраст**



Привет ребята!  
Меня зовут Рита

Меня зовут  
Катя

Мы хотим вам  
рассказать о правилах  
дорожного движения !



# Выучить правила дорожного движения

нам поможет

# СВЕТОФОР



Встали мы на переходе,  
Перед нами светофор.  
И при всем честном народе  
Смотрит он на нас в упор.



**Светофор зажёгся красным,  
И пошёл поток машин,  
Значит, станет путь опасным!  
На дорогу не спеши!**





На машины, на дорогу  
Повнимательней гляди!  
И постой ещё немного:  
Будет жёлтый впереди.

Ну а после загорится,  
Как трава, зелёный, свет!  
Нужно снова убедиться,  
Что машины рядом нет.




А что же делать, если нет  
светофора?

**ВНИМАНИЕ**

Нам поможет  
**Знак пешеходного перехода**

**И ...**





Что за лошадь, вся в  
полоску,  
На дороге загорает?  
Люди едут и идут,  
А она – не убегает.



Правильно !

это зебра -

пешеходный переход

Кто-то палочки рассыпал

По дороге поперек  
Чтобы каждый из прохожих

Перейти дорогу смог

И машины проезжая,  
Замедляют сразу ход,  
Потому что уважают  
Пешеходный переход.



А теперь я расскажу,  
как переходить дорогу по  
пешеходному переходу.



Если на наземном переходе нет светофора  
или он не работает,  
то пешеходный переход  
является **НЕРЕГУЛИРУЕМЫМ**.

Переходить его можно, но только по правилам:

1. Остановитесь.
2. Посмотрите **налево**.
3. Посмотрите направо.
4. Снова посмотрите **налево**.





5. Если поблизости нет машин, дойдите до середины
6. Посмотрите **направо**
7. Если появились машины, остановитесь и пропустите их

А если водитель вежливый, он сам всегда пропустит пешехода.

Уважаемые взрослые!

Соблюдайте правила дорожного движения.

На вас смотрят ДЕТИ !!!



# До свидания.

