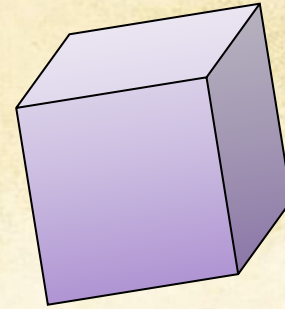


Учитель начальных классов
ГБОУ Школа №1222 имени маршала И.Х.Баграмяна г. Москвы
Луковкина Татьяна Сергеевна

УМК «Начальная школа XXI века»

Шар.

Куб.



второе
полугодие

1 класс






Тренажер по математике №1

Сложение и вычитание



Пуск



Реши выражение. Нажми на результат.



$$4 + 2$$

1

2

3

4

5


6

7

8

9

10



Реши выражение. Нажми на результат.



$$7 - 3$$

1

2

3

4

5


6

7

8

9

10



Реши выражение. Нажми на результат.



$$5 + 3$$

1

2

3

4

5


6

7

8

9

10



Реши выражение. Нажми на результат.



$$4 + 3$$

1

2

3

4

5


6

7

8

9

10



Реши выражение. Нажми на результат.



$$8 - 2$$

1

2

3

4

5

6

7

8

9

10



Реши выражение. Нажми на результат.



$$10 - 3$$

1

2

3

4

5


6

7

8

9

10



Реши выражение. Нажми на результат.



$$8 + 2$$

1

2

3

4

5


6

7

8

9

10



Реши выражение. Нажми на результат.



$$5 + 4$$

1

2

3

4

5

6

7

8

9

10



Реши выражение. Нажми на результат.



$$6 - 3$$

1

2

3

4

5


6

7

8

9

10



Реши выражение. Нажми на результат.



$$9 - 2$$

1

2

3

4

5


6

7

8

9

10



Реши выражение. Нажми на результат.



$$3 + 7$$

1

2

3

4

5


6

7

8

9

10



Реши выражение. Нажми на результат.



$$8 - 4$$

1

2

3

4

5


6

7

8

9

10



Реши выражение. Нажми на результат.



$$6 + 3$$

1

2

3

4

5


6

7

8

9

10



Реши выражение. Нажми на результат.



$$7 - 2$$

1

2

3

4

5

6

7

8

9

10



Реши выражение. Нажми на результат.



$$5 - 3$$

1

2

3

4

5


6

7

8

9

10



Реши выражение. Нажми на результат.



$$6 + 4$$

1

2

3

4

5

6

7

8

9

10



Результат теста



Верно: 16

Ошибки: 0

Отметка: Молодец!




Время: 0 мин. 17 сек.


ещё



Работа по учебнику стр. 11



8.  Чем похожи и чем различаются записи?
 $5 + 3 = 8$ $7 + 6 = 13$ $4 \cdot 2 = 8$ $6 \cdot 3 = 18$
 $5 - 3 = 2$ $7 - 6 = 1$ $4 : 2 = 2$ $6 : 3 = 2$
Выполни вычисления.

9.  Митя посадил 10 семян укропа. Из них 8 семян дали ростки. Сколько семян не проросло?

Выбери запись для решения задачи.

$10 + 8$



$10 - 8$






Назовите предметы




Шар похож на круг





Куб похож на квадрат




Чем отличаются круг и квадрат?



?




Чем отличаются шар и куб?



**Чем круг отличается
по форме от шара?**



Круг плоский, а шар объемный.




Чем квадрат отличается
по форме от куба?





Квадрат плоский, а куб объемный



Круг и квадрат – плоские фигуры




Шар и куб – объемные фигуры



Шар можно катать



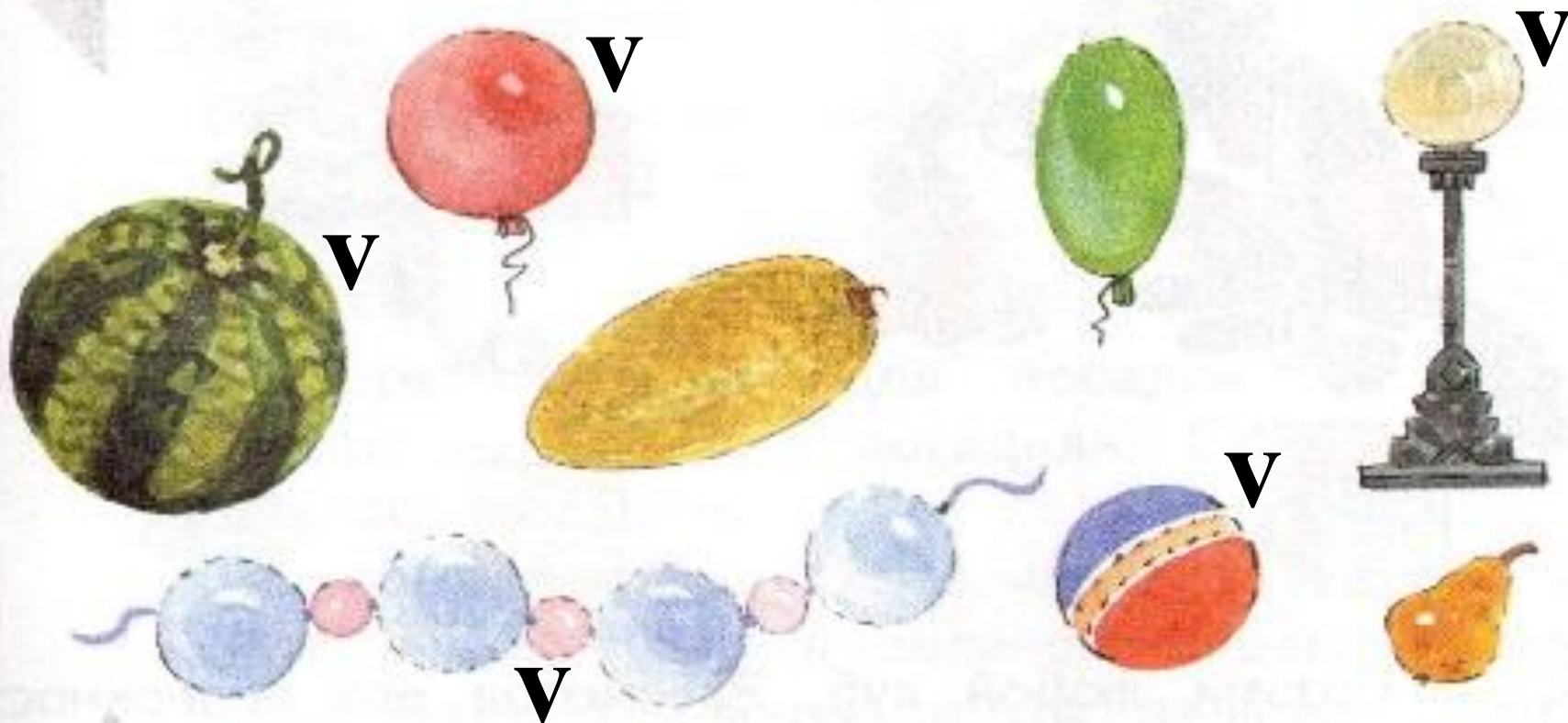
Из кубиков можно строить



Работа по учебнику стр. 9



1. Какие предметы по форме похожи на шар?



Есть ли в твоём классе другие предметы, которые похожи на шар?

Работа по учебнику стр. 9




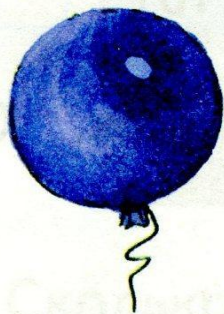
2. На какую фигуру похожи: циферблат будильника, стёкла очков, пуговица?



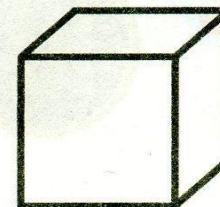
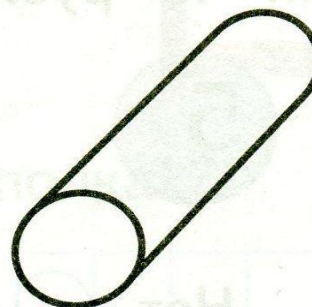
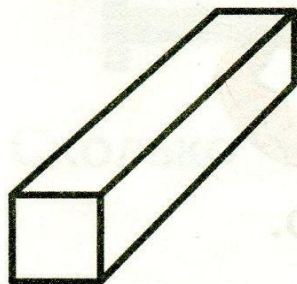
Работа в тетради стр. 7



1. Какой предмет не похож на шар?



2. Найди и раскрась куб.




Работа в тетради


стр. 8 № 3



3. Из скольких кубов сложена каждая фигура?



6



10



Работа в тетради стр. 8 № 7



В 4 лодки сели поровну 16 человек. Сколько человек в одной лодке?





Каким действием решается задача?

Сложением

Вычитанием

Умножением

Делением **$16:4=4$ (чел.)**





Работа в тетради стр. 8 № 8

Хватит ли 15 рублей, чтобы купить 2 бублика?



+



=15(руб.)




8 р. + 8 р. = 16 (руб.)

Да



Нет



Работа в тетради стр. 9 № 9

(работа в парах)




Каждая цифра в таблицах обозначает одну и ту же букву.


Впиши буквы в пустые клетки таблицы. Какое слово получилось?

3	5	1	4	2
О	Б	Р	А	З

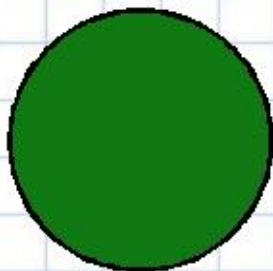
2	4	5	3	1
з	а	б	о	р




Задания для самоподготовки в тетради стр. 8 № 4, 5, 6




Рефлексия




**Мне все понятно.
Я молодец!**



**У меня не всё
получилось, но я
старался!**



**Мне надо быть
внимательнее!**



Автор шаблона
Ранько Елена Алексеевна

→ *R-Elena*

учитель начальных классов, МАОУ Лицей
№21 г. Иваново

<http://pedsovet.su/load/393-1-0-37583>



Интернет – ресурсы для выполнения шаблона:

http://0701.nccdn.net/1_5/2f0/0b8/0e7/HiRes.jpg

сова

<http://antalpiti.ru/files/99604/knigi.3.png>

книги

http://img-fotki.yandex.ru/get/6413/136487634.65a/0_a9292_e2d3ddfe_XL.png

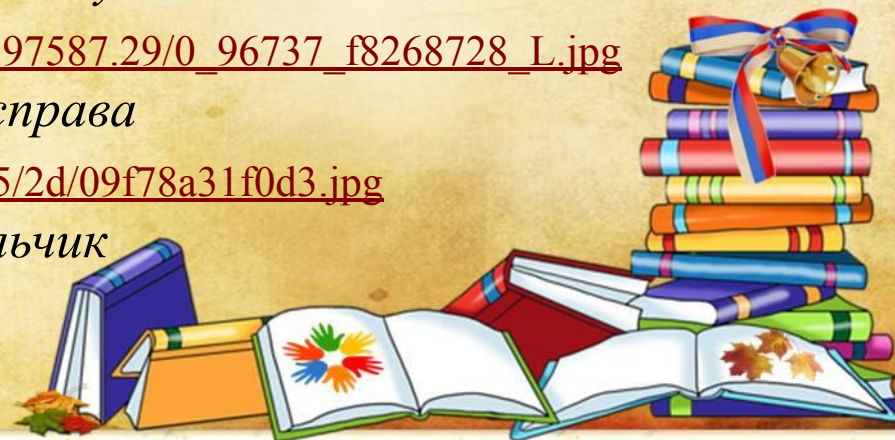
листья внизу

http://img-fotki.yandex.ru/get/6610/21197587.29/0_96737_f8268728_L.jpg

листья справа

<http://i054.radikal.ru/1005/2d/09f78a31f0d3.jpg>

колокольчик



Автор тренажёра «Сложение и вычитание № 1» (слайды 2-19)

Епанчинцева И.С.,

учитель начальных классов МКОУ «Школа № 10» г. Ирбита



Для данного ресурса использованы фрагменты презентации по теме «Шар. Куб» (слайды 22-29)

Сеновой Натальи Владимировны,

учителя начальных классов МКОУ СОШ пгт.Вахруши
Слободского района Кировской области

http://talja.ucoz.ru/load/nachalnoe_obuchenie/matematika/prezentacija_p_o_matematike_v_1_klasse_na_temu_shar_kub/2-1-0-755

СПАСИБО АВТОРАМ!



Интернет-ресурсы для выполнения презентации:



Картинка шаров <http://tetra-toys.ru/image/cache/data/221-850x850.jpg>

Картинки кубиков

<http://d1jqecz1iy566e.cloudfront.net/med2/swt017.jpg>

<http://kidstuff.com.au/media/catalog/product/cache/1/image/255x/9df78eab33525d08d6e5fb8d27136e95/3/5/35031.jpg>

<http://fs00.infourok.ru/images/doc/231/66762/1/img10.jpg> - картинка рефлексии

На уроке используется материал учебных пособий УМК «Начальная школа XXI века»

В.Н. Рудницкая Математика, 1 класс, учебник для учащихся общеобразовательных учреждений в 2 ч. Москва Издательский Центр «Вентана – Граф», 2015 г. ; часть вторая стр. 9, 11.

**Печатная тетрадь Н.В. Рудницкая «Математика.1 класс. № 3»,
Издание 4-е изд., перераб. - М.: Вентана - Граф, 2015; с. 8-9**

