

УМК «Перспективная начальная школа»


Учимся рисовать. «Снегири на ветке»

Изо 4 класс

Подготовила
учитель начальных классов
МБОУ Зареченская СОШ
Чеканова Нина Трофимовна

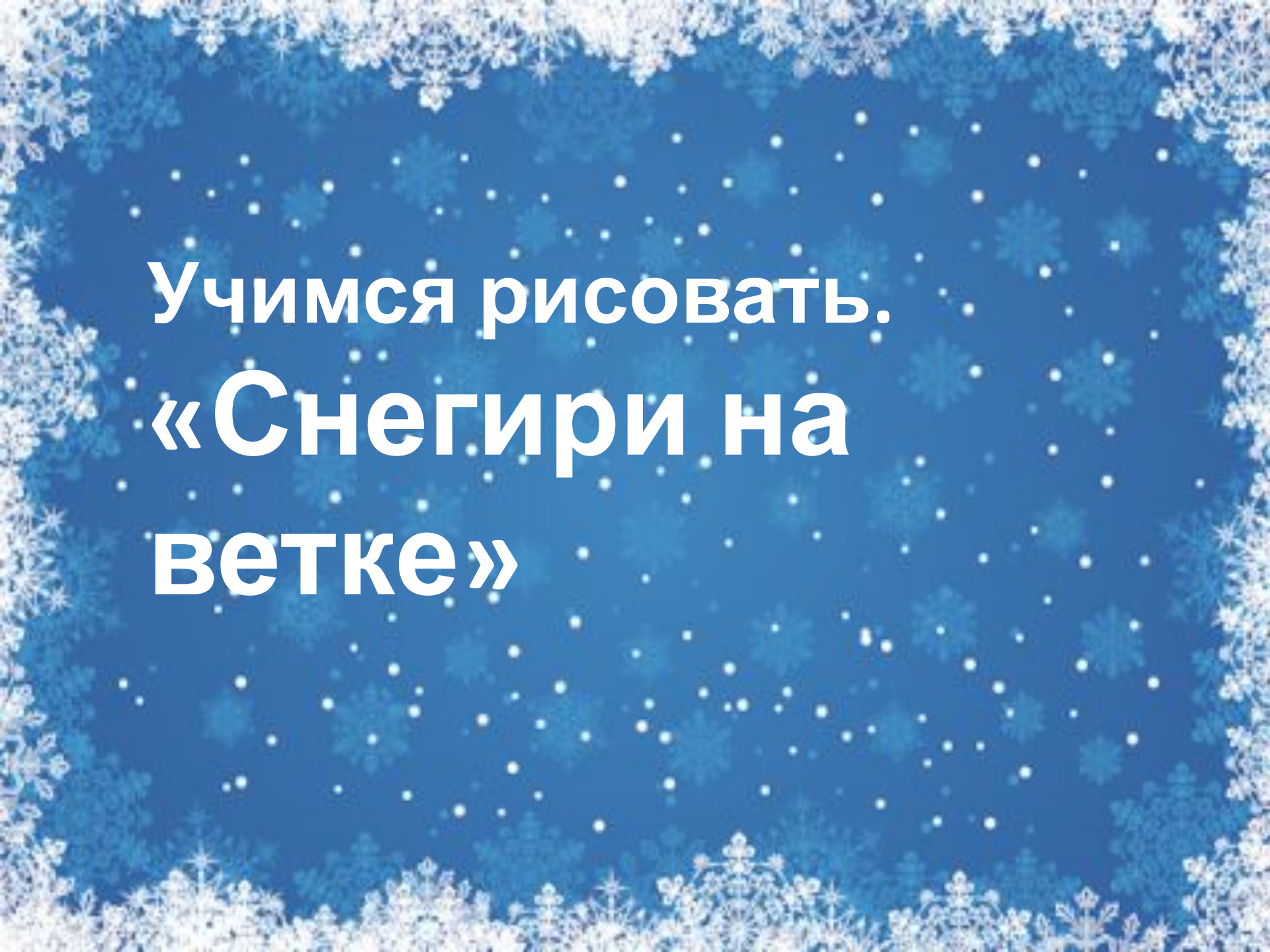


**Какая же зима без снегирей и синичек.
Давайте нарисуем их сразу гуашью.**



**Зимой на ветках яблоки!
Скорей их собери!
И вдруг вспорхнули
яблоки...
Ведь это...**





**Учимся рисовать.
«Снегири на
ветке»**

Яркой получится открытка со снежирями.

1.Сначала закрась фон одним цветом.

2.Затем нарисуй белые снежные ветки.

3.Потом, используя пошаговую инструкцию, нарисуй снежирей.

Важно помнить: необходимо дождаться,




Пошаговая инструкция



1



2





3



4



ИСТОЧНИК

И:

http://img0.liveinternet.ru/images/attach/c/6/91/448/91448158_large_80756439_4422882_098.jpg фон снежинки

<http://img10.proshkolu.ru/content/media/pic/std/4000000/3489000/3488338-0ec1cf62c15cf021.png> фон для презентации

http://cdn.garcya.us/wp-content/uploads/2010/11/snow_flake2.jpg СНЕЖИНКИ

<http://im1-tub-ru.yandex.net/i?id=cc55946b8017499c6507a786454316a8-76-144&n=21> снегири

<http://stat21.privet.ru/lr/0c129d6ea32f82b08882c9e5cd396506> снегири

<http://s59.radikal.ru/i165/1001/ef/a9a0180c6f0c.jpg> снегири

Журнал «Простые уроки рисования» №12
2014 г.