


УРОК
РУССКОГО
ЯЗЫКА





**Учитесь
открывать!**








B b





Апрель, ветер, хороший, дорога.
Обедать, работать, дежурить,
чёрный.



Апрель, ветер, дорога.

Обедать, работать, дежурить.




Хороший, чёрный.



Тема урока.

Что такое имя
прилагательное?

- 
1. Познакомиться с именем прилагательным.
 2. Узнать, что обозначает, на какие вопросы отвечает.
 3. Научиться распознавать новую часть речи среди других частей речи.

Алгоритм.

1. Название части речи.
2. Что обозначает?
3. На какие вопросы отвечает?
4. Привести свои примеры.

Карточка.

_____ - это часть речи,
которая обозначает _____
_____ и отвечает на вопросы
_____, _____, _____,

Например: _____

Имя прилагательное –

**это часть речи, которая
обозначает признак**

предметов и отвечает на

вопросы какой? какая?

какое? какие?


Мальчик (какой?),

Девочка (какая?),

Небо (какое?),

Шары (какие?),

ПРИЗНАКИ



размер

форма

запах

вкус

цвет

**ВНЕШНИЕ
КАЧЕСТВА
ЧЕЛОВЕКА**

**ВНУТРЕННИЕ
КАЧЕСТВА ЛЮДЕЙ
И ЖИВОТНЫХ**

Синквейн

1 в.- весна

2 в.- ландыш

У существительных подчас

Не жизнь, а просто скука.

Ни цвета нет у них без нас, ни
запаха, ни звука!

Но если нас к ним приложить,

Им веселее станет жить.

Наступила _____, _____ весна.

Светит _____,
солнышко.

Зашумели _____ воды.

Появились _____ подснежники.

Радостно человеку смотреть
на _____ цветы.

Итог урока (рефлексия).

-Достигли цели урока?

-Был ли наш урок интересным и полезным?

-



Оценивание.

Домашнее задание:

стр. 86 выучить правило,
упр. 148