

Выпускная квалификационная работа
бакалавра

**«Учет и анализ расчетов с
покупателями и заказчиками»**


Исполнитель: студент гр. БУП41Д Бусыгина О.И.

Научный руководитель: к.э.н., профессор Остапова В.В.



Цель и задачи исследования

- Целью работы является изучение бухгалтерского учета расчетов с покупателями и заказчиками, проведение разработка мероприятий по усовершенствованию учета расчетов с покупателями и заказчиками.
- Для достижения поставленной цели определены следующие задачи:
 - - рассмотреть виды и формы расчетов с покупателями и заказчиком и определить их экономическую сущность;
 - - изучить нормативно-правовую базу регулирования расчетов с покупателями и заказчиками;
 - - изучить особенности анализа и учета расчетов с покупателями и заказчиками.



- **Учет**

- Учет расчетов с покупателями и заказчиками, поставщиками и подрядчиками, бюджетом, персоналом, подотчетными лицами, прочими контрагентами

- **Контроль**

- Контроль остатков задолженности и авансов по расчетам с покупателями и заказчиками, поставщиками и подрядчиками, бюджетом, персоналом, подотчетными лицами

- **Анализ**

- Анализ структуры и сроков задолженности – общая задолженность, просроченная и по срокам долга

- **Планирование**

- Планирование поступления оплаты от покупателей и заказчиков и выплат поставщикам и подрядчикам

Рисунок 1 – Особенности учета расчетов с покупателями и заказчиками

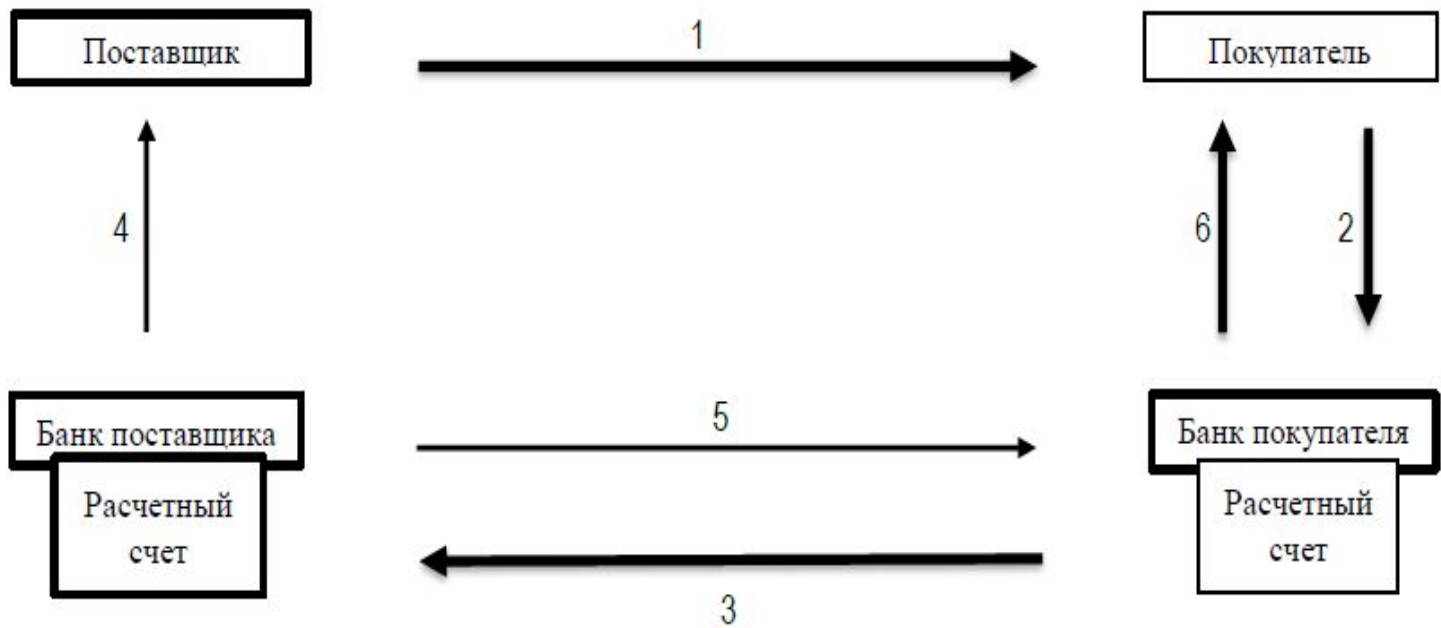


Рисунок 2 - Схема расчетов платежным поручением

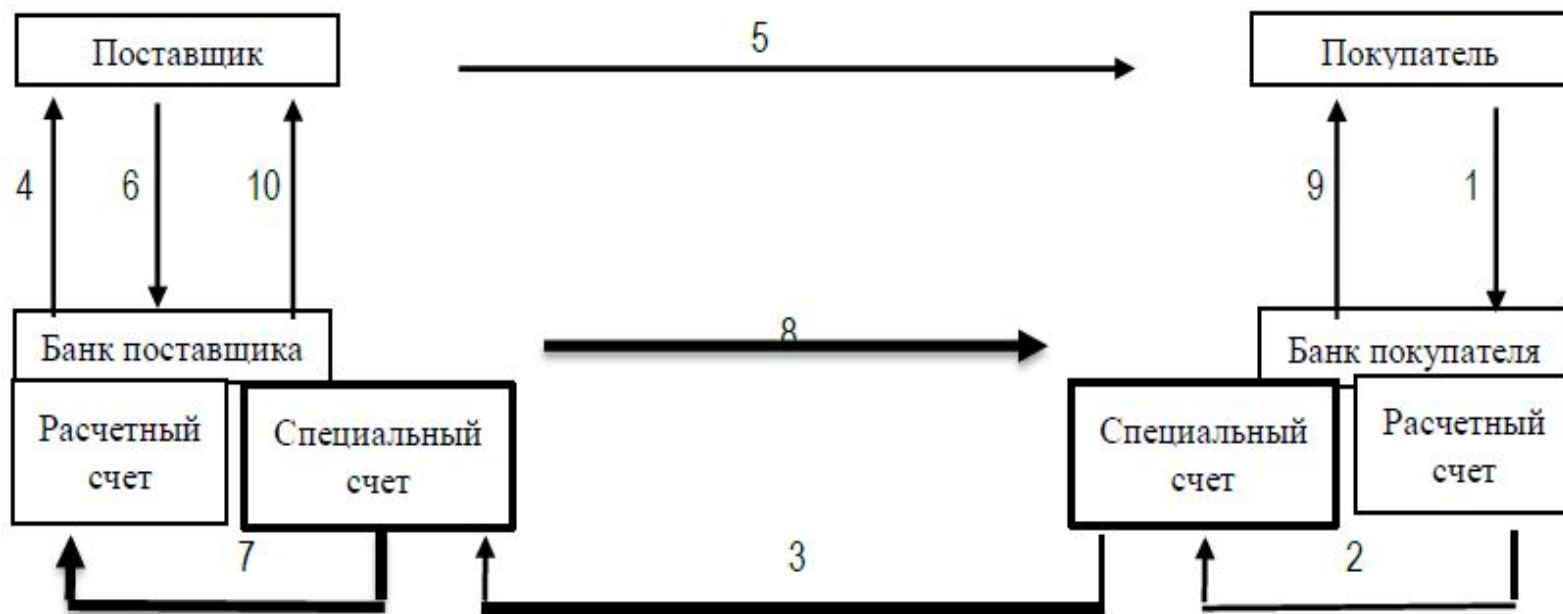


Рисунок 3 - Схема расчетов аккредитивами

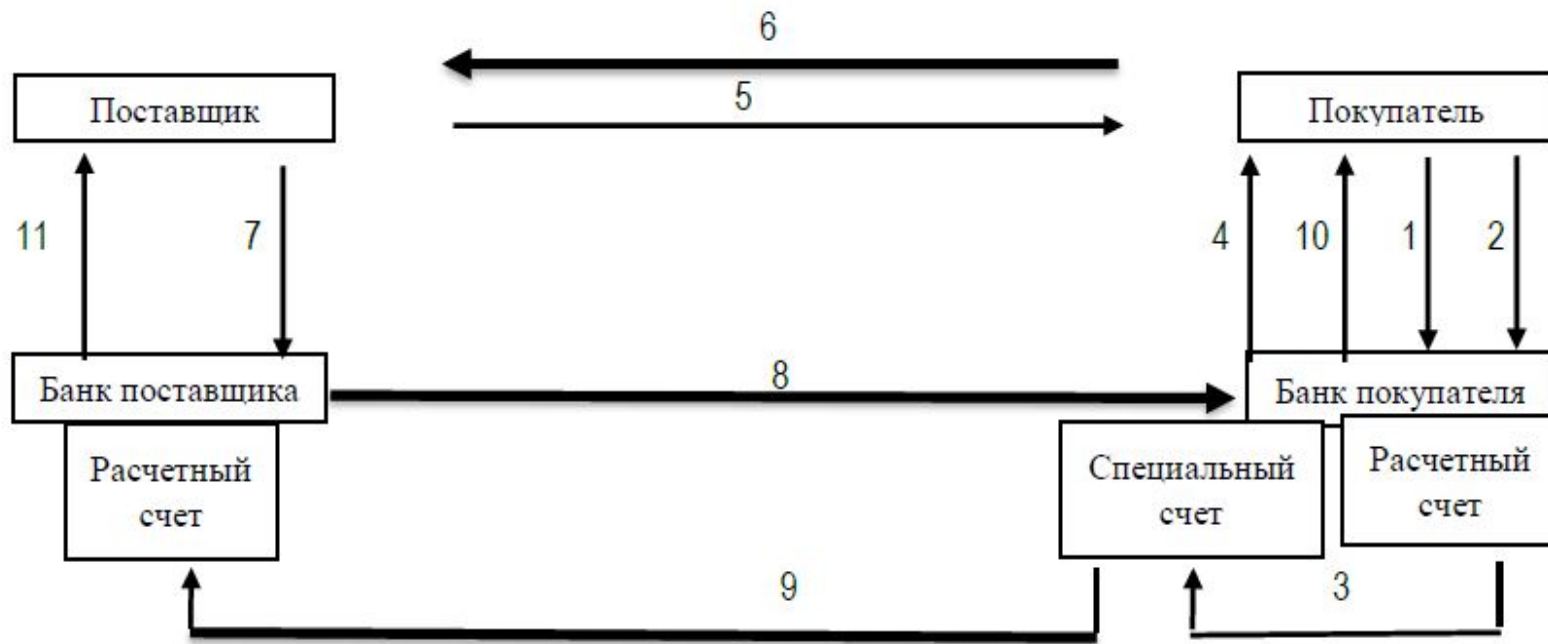



Рисунок 4 - Схема расчетов чековыми книжками

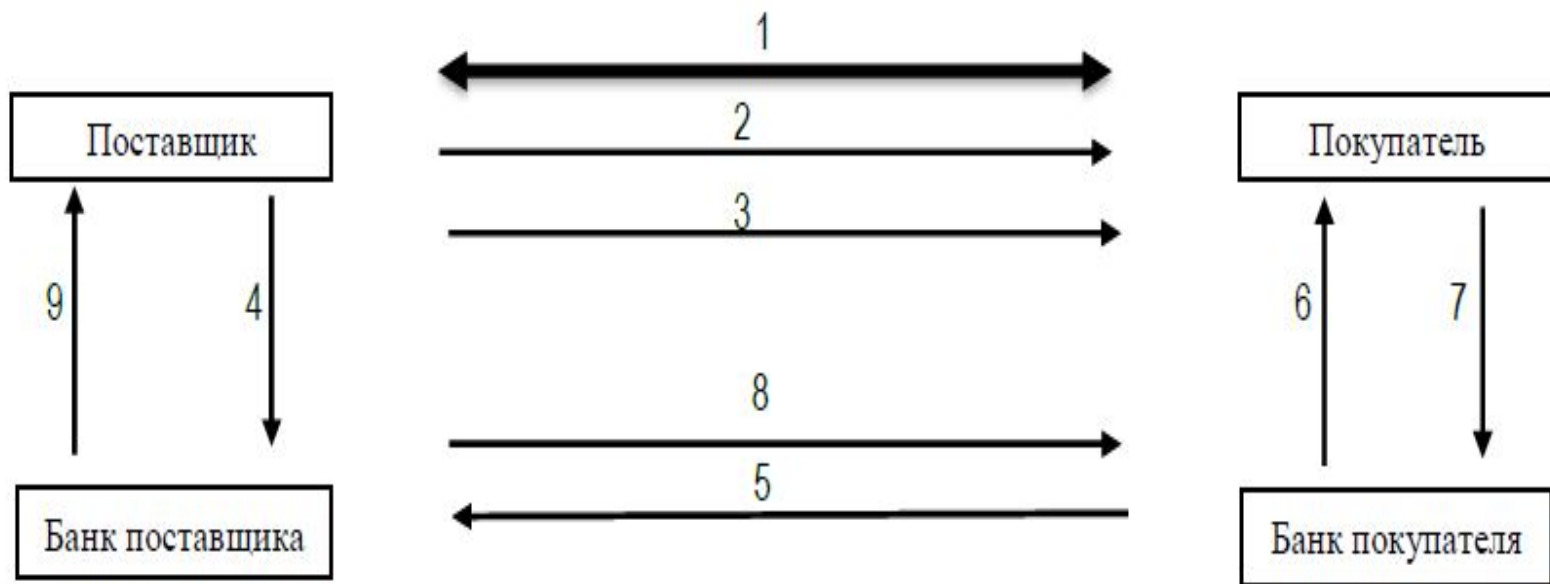



Рисунок 5- Схема расчетов платежными требованиями

Таблица 1 – Обеспеченность ООО «Азия Мьюзик» собственными оборотными средствами для покрытия запасов и дебиторской задолженности

Показатели	Значение			Изменение	
	2014	2015	2016	2015	2016
Собственные оборотные средства (СОС)	-425	2546	6799	2971	4253
Запасы за вычетом расходов будущих периодов	145328	204402	250324	59074	45922
Дебиторская задолженность покупателей и заказчиков	133783	147665	64862	13882	-82803
Итого	279111	352067	315186	72956	-36881
Кредиторская задолженность поставщикам и подрядчикам	294782	364270	324481	69488	-39789
Итого источников формирования материально-производственных запасов	294782	364270	324481	69488	-39789
Запасы	-15671	-12203	-9295	3468	2908
Излишек (+), недостаток (-) собственных оборотных средств для покрытия запасов и дебиторской задолженности	15246	14749	16094	-497	1345




Таблица 2 - Основные корреспонденции по счету 62 «Расчеты с покупателями и заказчиками»

Содержание операций	Дебет	Кредит
Отражена задолженность покупателя за товары	62	90.1
Поступили средства от покупателей и заказчиков в оплату товаров	50, 51	62
Произведен взаимозачет задолженностей	60	62
<i>Списана задолженность покупателя, заказчика в связи с истечением срока исковой давности</i>	91.2	62




Таблица 3 - Основные корреспонденции по счету 62 «Расчеты с покупателями и заказчиками» субсчет «Авансы полученные»

Содержание операций	Дебет	Кредит
Получен аванс в счет предстоящей поставки товаров	50, 51	62.2
Начислен НДС с полученного аванса	62.2	68
Признана выручка от реализации товаров	62.1	90.1
Начислен НДС со стоимости реализованных товаров	90.1	68
Зачтен аванс, полученный от покупателя	62.2	62.1
Принят к вычету НДС, исчисленный с полученного аванса	68	62.2
<i>Возврат неиспользованной суммы аванса</i>	62.2	50, 51

Таблица 4 - Динамика дебиторской задолженности и ее доли в общем объеме активов ООО «Азия Мьюзик» за 2014-2016 годы

Показатели	На конец года			За 2015 г.	За 2016 г.
	2014	2015	2016	Изменение, +/-	Изменение, +/-
Дебиторская задолженность, тыс. руб.	133783	147665	64862	13882	-82803
Актив баланса	295405	366816	331280	71411	-35536
Доля дебиторской задолженности в активах, %	45,29	40,26	19,58	-5,03	-20,68

Таблица 5 - Анализ оборачиваемости дебиторской задолженности ООО «Азия Мьюзик» за 2014-2016 годы

Показатели	На конец года			Изменение, +/-	
	2014	2015	2016	За 2015 г.	За 2016 г.
Средняя величина дебиторской задолженности, тыс. руб.	133783	140724	106263	6941	-34461
Выручка, тыс. руб.	152235	140036	207971	-12199	67935
Коэффициент оборачиваемости дебиторской задолженности, оборот	1,138	0,995	1,957	-0,143	0,962
Длительность оборота дебиторской задолженности, дн.	321	337	187	16	-150

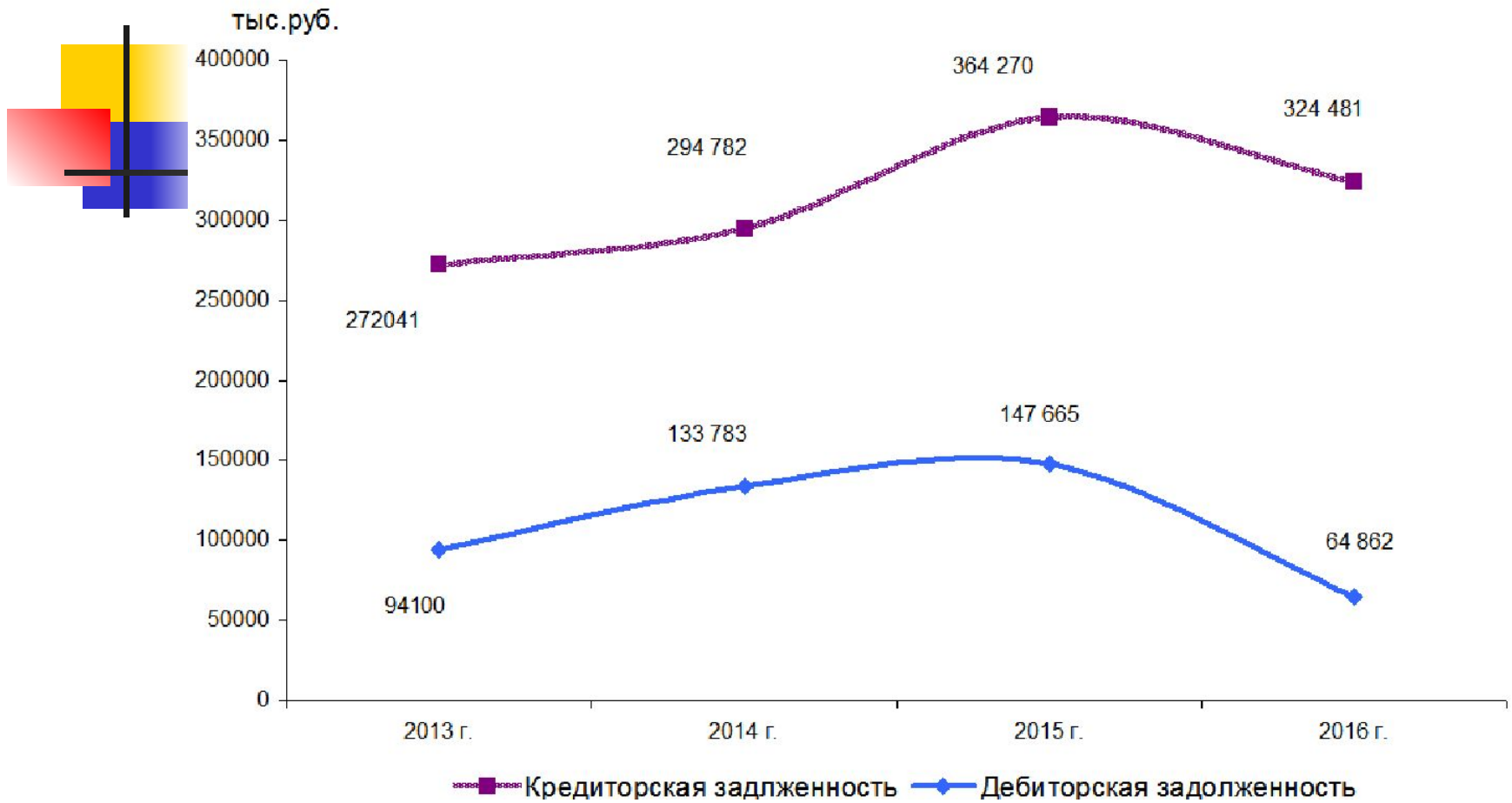



Рисунок 6 - Динамика дебиторской и кредиторской задолженности ООО «Азия Мьюзик» за 2014-2016 г.



Направления по совершенствованию анализа расчетов с покупателями и заказчиками

- необходимо следить за соотношением дебиторской и кредиторской задолженности. Значительное превышение дебиторской задолженности создает угрозу финансовой устойчивости организации и делает необходимым привлечение дополнительных источников финансирования;
- контролировать состояние расчетов по просроченным задолженностям;
- по возможности ориентироваться на увеличение количества заказчиков с целью уменьшения риска неуплаты монопольным заказчиком;
- оценивать состав дебиторской задолженности предприятия по отдельным ее «возрастным» группам, т.е. так называемый реестр старения дебиторской задолженности;
- предоставлять скидки при досрочной оплате;
- ускорить платежи путем совершенствования расчетов с покупателями и заказчиками.



Спасибо за внимание!