



УНИВЕРСИТЕТИ

УНИВЕРСИТЕТ «ТУРАН»


TURAN-EDU.KZ



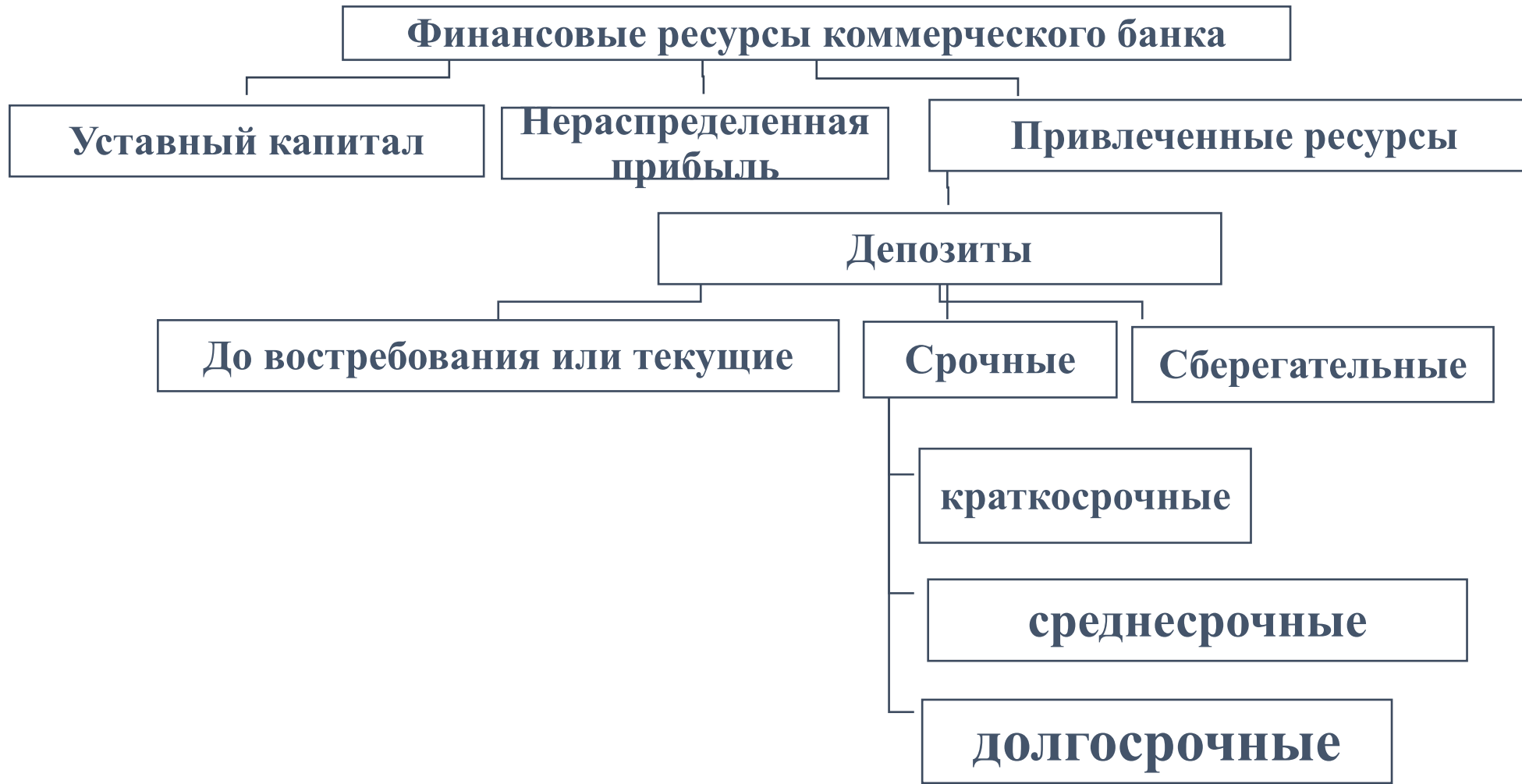
ДИПЛОМНАЯ РАБОТА

**ТЕМА: УПРАВЛЕНИЕ РЕСУРСАМИ БАНКА ВТОРОГО
УРОВНЯ**

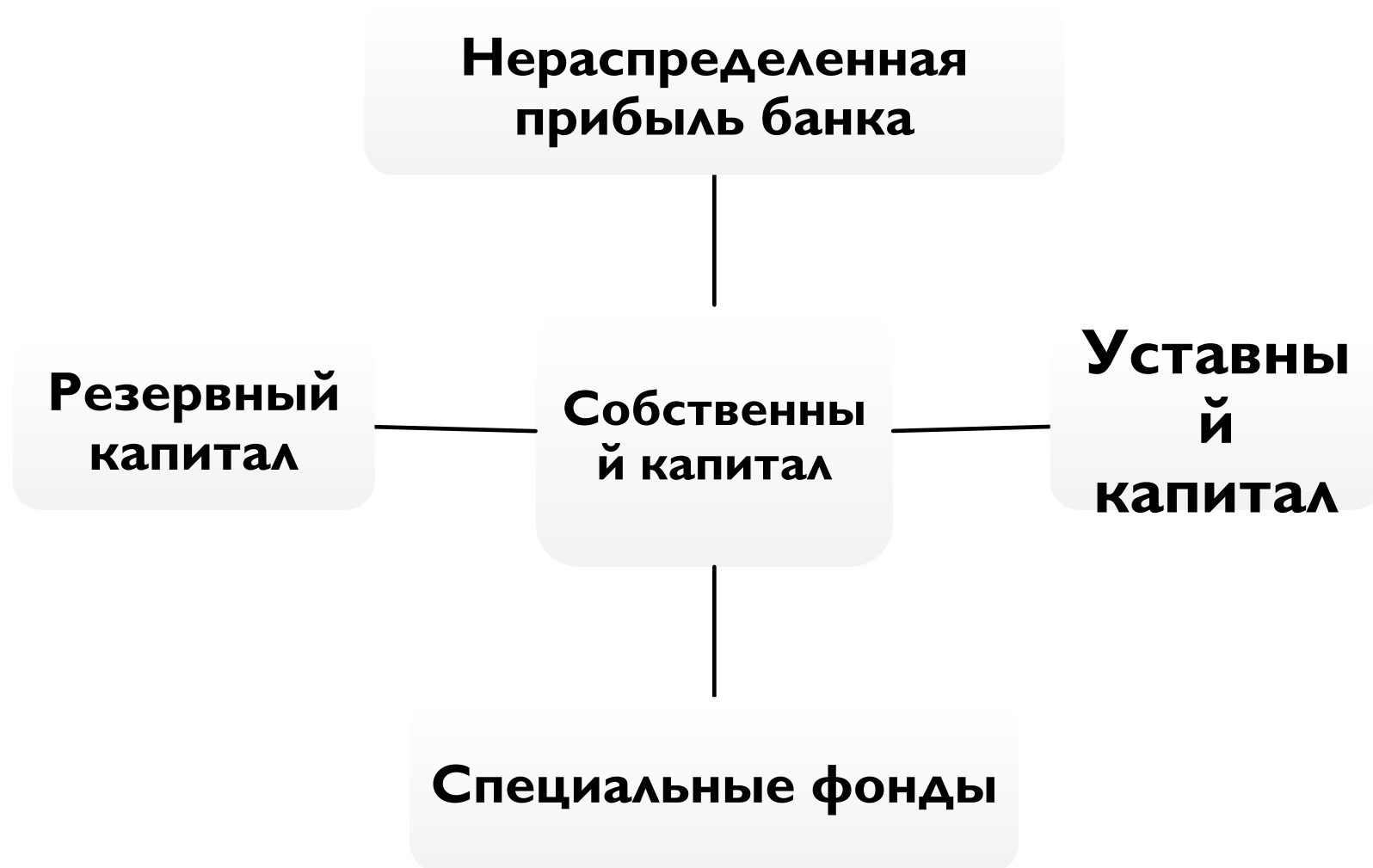
**Выполнил:
Жумабайулы О.
Научный руководитель:
к.э.н., Маргацкий Р.В.**



Финансовые ресурсы коммерческого банка



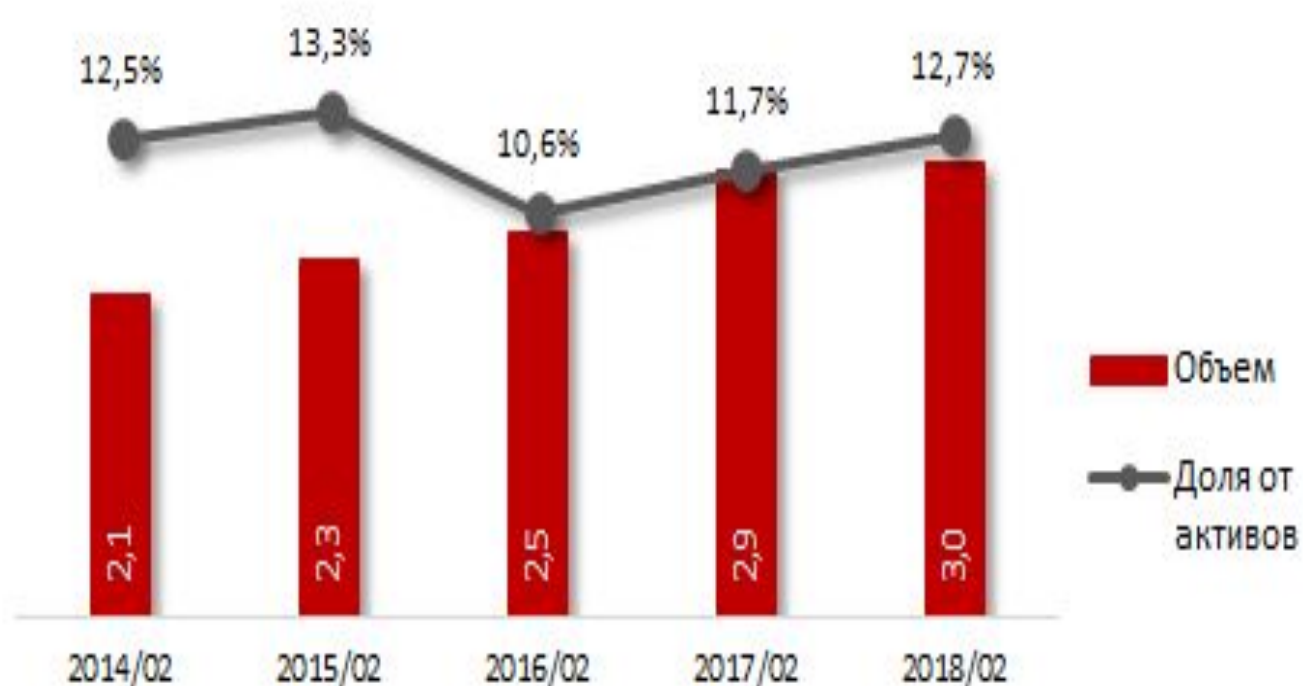
Формирование собственных средств коммерческого банка



Объем собственного капитала коммерческих банков Казахстана в сравнении с долей от активов

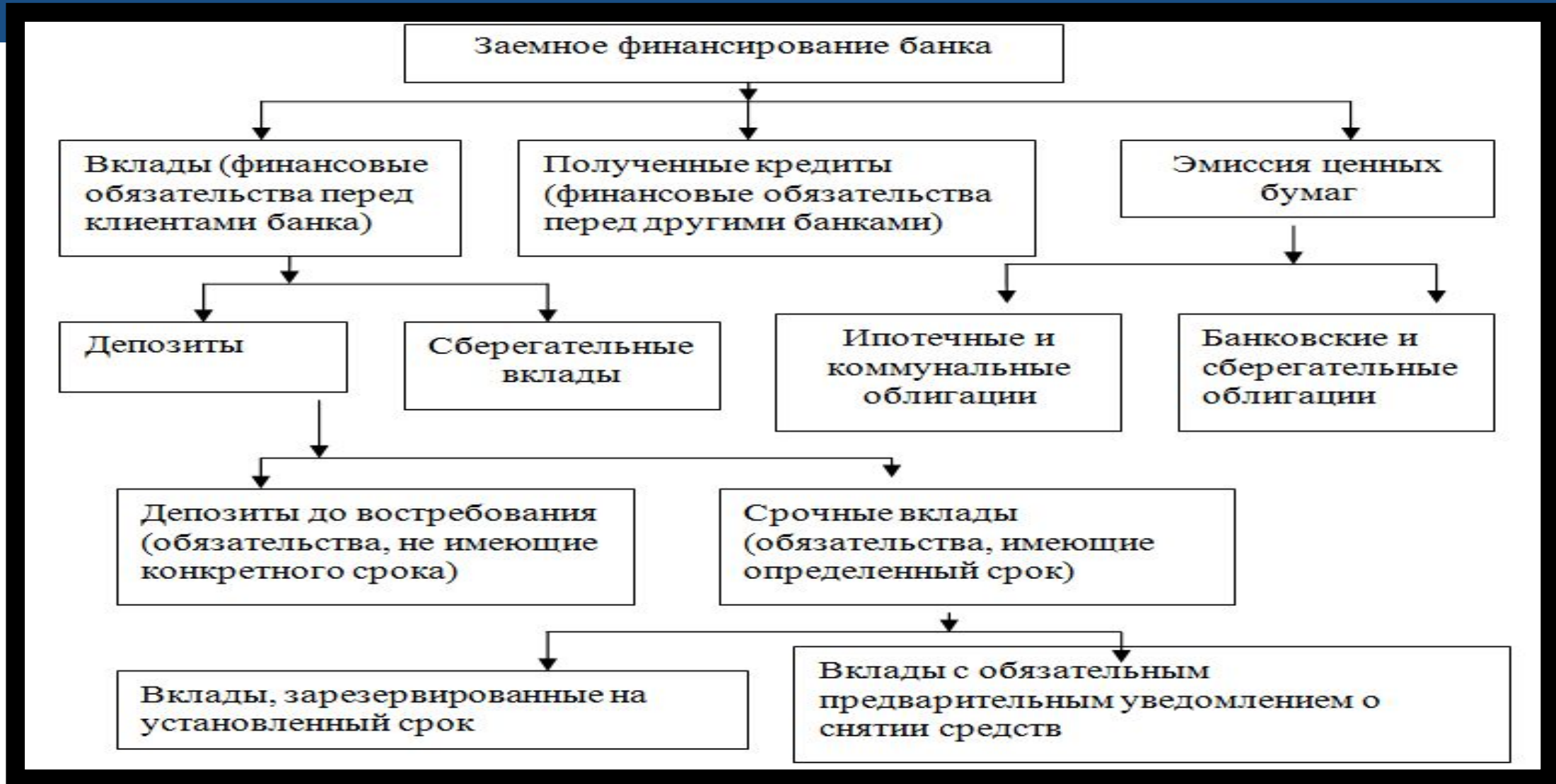


Собственный капитал коммерческих банков Казахстана



Удельный вес собственного капитала БВУ РК в портфеле активов растет третий год подряд, за февраль 2017-2018 доля выросла с 11,7% до 12,7%.

ПАССИВНЫЕ ОПЕРАЦИИ КОММЕРЧЕСКОГО БАНКА



Пруденциальные нормативы ДБ АО «Сбербанк»

Выполнение пруденциальных нормативов	2015	2016	2017
Коэф. достаточности собственного капитала (k1-1), норматив > 0.055	0,093	0,120	0,120
Коэф. достаточности собственного капитала (k1-2), норматив > 0.065	0,093	0,120	0,120
Коэф. достаточности собственного капитала (k2), норматив > 0.08	0,105	0,128	0,128
Коэф. текущей ликвидности (k4), норматив > 0.30	1,126	1,329	1,329
Коэф. срочной ликвидности (k4-1), норматив > 1.00	9,938	26,395	26,395
Коэф. срочной ликвидности (k4-2), норматив > 0.90	4,522	10,932	10,932
Коэф. срочной ликвидности (k4-3), норматив > 0.80	2,605	5,068	5,068

Примечание – Составлено автором на основе источника [14]

ОСНОВНЫЕ ИЗМЕНЕНИЯ И ИХ ПРИЧИНЫ В СТРУКТУРЕ БАЛАНСОВ КОММЕРЧЕСКИХ БАНКОВ И ИХ ВЛИЯНИЕ НА ФИНАНСОВОЕ ПОЛОЖЕНИЕ БАНКОВ

Изменения в структуре баланса банков	Причины изменений	Влияние на положение банков: ухудшение (-), улучшение (+)
1. Уменьшение остатков на корреспондентских счетах в банках	Снижение доходов от роста валютного курса по корсчетам в валюте, падение доверия банков к контрагентам.	Уменьшение ликвидных активов банков (-) Снижение системных рисков, связанных с банкротством банков (-) расчетных центров (+)
2. Рост доли фиксированных активов	Строительство новых офисов многими банками.	Увеличение доли иммобилизованных активов (-)
3. Рост доли просроченных кредитов	Рост проблем в нефинансовом секторе и кредитных рисков. Рост банкротств среди банков-контрагентов.	Рост числа банкротств и убыточных банков (-) Рост доли иммобилизованных активов (-)
4. Рост доли кредитов нефинансовому сектору	Необходимость увеличения доли работающих активов ввиду падения доходности операций.	Увеличение базы извлечения дохода и прибыльности активов (+) Увеличение возможных убытков при не возврате кредитов (-) Увеличение срочности активов и снижение ликвидности (-)
5. Рост доли вложений в государственные ценные бумаги	Высокая доходность на рынке ГЦБ. Необходимость получения доходов по ликвидным активам банков.	Увеличение доли работающих активов при поддержании высокой ликвидности вложений (+) Рост зависимости от конъюнктуры рынка ГЦБ (-)



СПАСИБО ЗА ВНИМАНИЕ!

