


Занятие элективного курса «Я познаю мир», 7-8 кл. Физика

Разработала:

**Аршанова Марина Дамдиновна,
учитель физики МБОУ Лицей №1 г.
Сургута**



Расследование

Цели занятия элективного курса «Я познаю мир» в 7 - 8 классе:

- Формирование и развитие познавательного интереса к предмету
- Развитие мыслительных способностей учащихся (анализ, классификация, выявление логических связей между явлениями, объектами, определение причины и следствия явления и др.)
- Обучение сотрудничеству – работа в группах.

Этапы урока

- 1. Объявление целей, этапов занятия, критериев оценивания**
- 2. «Улика»**
- 3. «Лабораторный анализ»**
- 4. «Вещественное доказательство»**
- 5. «Распознавание»,**
- 6. «Расследование процесса»**
- 7. Подведение итогов, выводы**

Улика

1 группа. 1. Какое слово лишнее:

Ньютон, килограмм, Паскаль, Джоуль, плотность, секунда?

2. Найти ошибку в логической цепочке:

км, м, дм, см, мкм, мм.

3. Найти причину явления: К уравновешенному рычагу приложили две силы:

$F_1 = 3\text{Н}$ и $F_2 = 1,5\text{Н}$. Рычаг остался при этом в равновесии. Почему?

2 группа. 1. Какое слово лишнее:

б) испарение, кипение, перемещение, нагревание, сгорание, отвердевание

2. Найти ошибку в логической цепочке:

железо, олово, медь, болт, стекло, пластмасса

3. Найти следствие в явлении: Дается водителю путевой лист, где ошибочно записано 52 км вместо 524 км. Какие неприятности ожидают водителя?

3 группа. 1. Какое слово лишнее:
водород, кислород, воздух, вода,
азот

2. Какова закономерность в
построении логической цепочки.

Гепард, заяц, муха, черепаха,
улитка.

3. Найти следствие в явлении: На
одну чашку уравновешенных весов
положили железный кубик, а на
другой – деревянный шарик.
Перетянул шарик. Почему?

Лабораторный анализ


Дать полную характеристику предмету с физической точки зрения :

1 группа. Деревянный предмет (брусочек)

2 группа. Металлический предмет (цилиндр)


3 группа. Жидкость (подкрашенная вода в колбе)

Вещественное доказательство

- 1 группа. **Ржавый гвоздь**
 - 2 группа. **Старый галстук**
 - 3 группа. **Использованная
консервная банка**
- 

Распознавание

Назвать природное явление и попытаться объяснить его с физической точки зрения. Какое из них самое необычное? Почему?













Расследование происшествия

Задание: адаптированный текст о некотором физическом явлении, в котором необходимо найти версию объяснения состоявшегося события (как правило, известного физического явления, но в немного измененных, новых условиях, которые надо увидеть на основании анализа и т.д) . Работа предполагает коллективное обсуждение в группе, принятие и выбор варианта решения, его защиту

Подведение итогов

Выводы

