
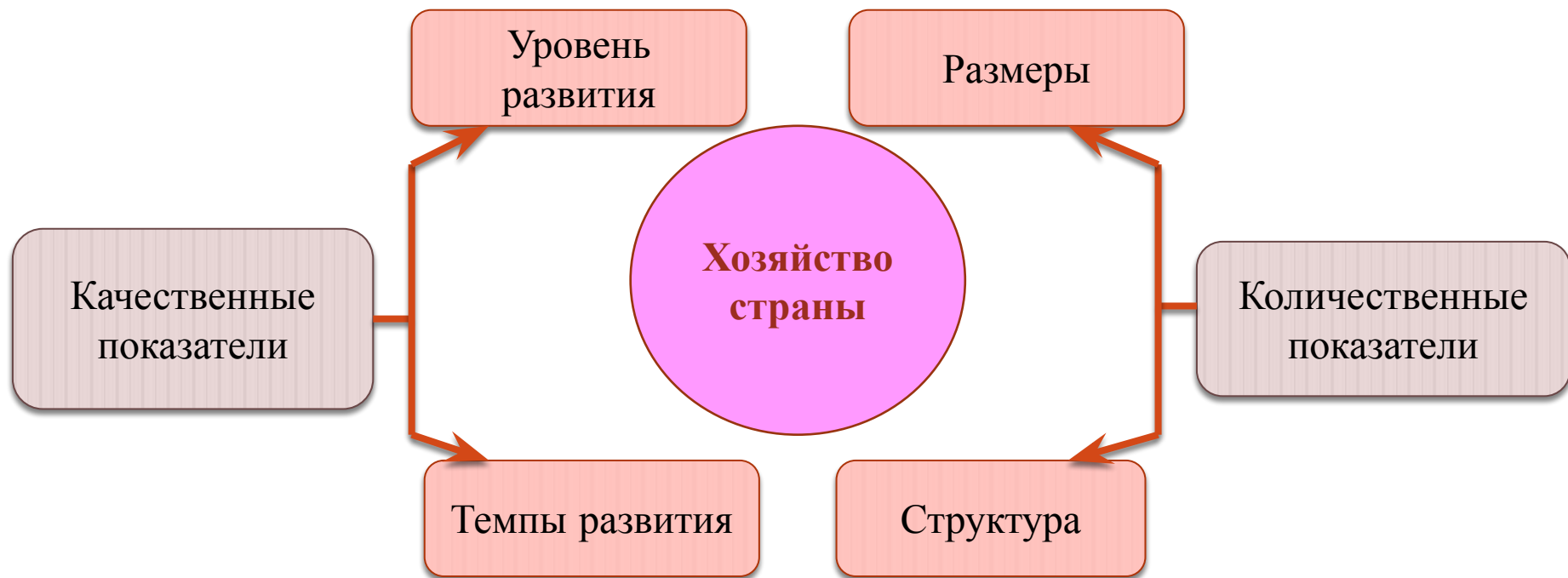


# «Кто есть кто» в мировой ЭКОНОМИКЕ



Урок в 10 классе,  
Виноградова Елена Николаевна,  
учитель географии МОУ  
«Эммаусская СОШ»

# Основные экономические показатели



# Как страны мира подразделяются по размерам экономики?



# Валовая продукция


Совокупная стоимость произведённых в стране за год товаров и услуг



# Валовая продукция

## Валовой внутренний продукт (ВВП)

- Вся стоимость произведённых на территории страны товаров и услуг



## Валовой национальный продукт (ВНП)

- Стоимость произведённых на территории страны товаров и услуг без учёта стоимости продукции, произведённой на иностранных предприятиях



# Деление стран по размерам ВВП

Страны с крупнейшей экономикой (более 1 трлн долл. США)

Страны с крупной экономикой (500 млрд - 1 трлн долл. США)

Страны с экономикой среднего размера (100-500 млрд долл. США)

Страны с экономикой небольшого размера (менее 100 млрд долл. США)

# Десять первых стран мира по размеру ВВП, трлн долл. США (20



Место	Страна	ВВП
1	США	16,7
2	Китай	13,8
3	Индия	5,0
4	Япония	4,7
5	Германия	3,2
<b>6</b>	<b>Россия</b>	<b>2,6</b>
7	Великобритания	2,4
8	Бразилия	2,4
9	Франция	2,3
10	Мексика	1,8
	<b>Весь мир</b>	<b>87,2</b>

# Как страны различаются по структуре хозяйства

Анализ диаграмм на стр. 74 в учебнике





# О чем свидетельствуют темпы развития экономики

Темпы экономического развития – важный показатель состояния экономики («экономического здоровья»)



# Экономическая депрессия

- Длительный спад производства

## Причины:

- Просчёты в экономической стратегии;
- Обострившаяся внутриполитическая обстановка;
- Внутренние и внешние военные конфликты.



**Кризис** – это переходное состояние, которое может привести как к выздоровлению экономики, так и к её затяжной болезни и упадку хозяйства.

# Здоровая экономика

- Имеет невысокие, но стабильные темпы развития.

В начале XXI в. Мировая экономика ежегодно росла примерно на 2-3 %.



# Различия в динамике экономического развития стран мира в 2000-2009 гг.

Страна	Среднегодовые темпы прироста ВВП, %	страна	Среднегодовые темпы прироста ВВП, %
Азербайджан	18	Зимбабве	- 8
Туркмения	14	Ирак	0
Катар	14	Либерия	0
Китай	11	Япония	1
Сьерра-Леоне	10	Италия	1

Проанализируйте состав первой пятёрки стран с самыми высокими и самыми низкими темпами роста ВВП. Где находятся эти страны? Что общего между странами, входящими в каждую группу?

# Какие показатели характеризуют уровень экономического развития страны?

ВВП на душу населения



## показатели ВВП в расчёте на душу населения (2013)

Место в мире	Страна, территория	ВВП на душу населения, тыс. долл. США
1	Катар	102
2	Лихтенштейн	89
3	Бермудские острова	85
4	Люксембург	78
5	Монако	66
6	Сингапур	62
7	Фолклендские (Мальвинские) острова	55
8	Норвегия	55
9	Бруней	55
10	США	53

Чем объяснить, что в группу стран с высоким показателем ВВП на душу населения входят такие разные страны?

- Эти страны имеют очень высокие показатели ВВП в расчёте на душу населения благодаря развитой финансовой сфере (на их территории зарегистрированы многочисленные банки, страховые компании).



селение на Бермудских  
островах



Город в Люксембурге

## Домашнее задание

параграф 12, стр. 72-77





УМК

А.П.Кузнецов, Э.В.Ким «География. 10-11 классы.  
Базовый уровень»

