




Проектная деятельность.



Тема:


Нетрадиционные приёмы рисования.

ЦЕЛЬ: СФОРМИРОВАТЬ У ДЕТЕЙ
ИЗОБРАЗИТЕЛЬНЫЕ НАВЫКИ И УМЕНИЯ.

РАЗВИВАТЬ ВООБРАЖЕНИЕ, МЫШЛЕНИЕ,
ЭСТЕТИЧЕСКОЕ ВОСПРИЯТИЕ.

ВОСПИТАНИЕ ЭМОЦИОНАЛЬНОЙ
ОТЗЫВЧИВОСТИ К ОКРУЖАЮЩЕМУ МИРУ.

ВОВЛЕЧЕНИЕ РОДИТЕЛЕЙ В ПЕДПРОЦЕСС ДОУ.



Чему мы научились?

Познакомились с нетрадиционными приёмами рисования.

Совершенствовали технические умения и навыки рисования.

Активно задействовали родителей в деятельность ДОУ.

Способствовали развитию познавательных процессов, воображения, эстетического восприятия, мышления.



Рисовать можно по-разному




Солью.
Манкой.
Ладонкой.
Скомканной
бумагой.
Гречкой.
Макаронами.
Стилем монотипия.
Разрисовка
камешков.
Отпечатками
листьев.





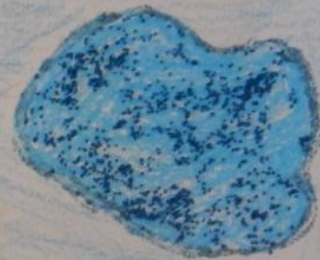


Малиева Алиса.
У природы нет плохой
погоды.





ВЛАДИКАВКАЗ



Результатами работы в данном направлении стали

- **активность и самостоятельность детей в изодейтельности;**
- **умение находить новые способы для художественного изображения;**
- **умение передавать в работах свои чувства с помощью различных средств выразительности.**



Работа с родителями в рамках проектной деятельности.






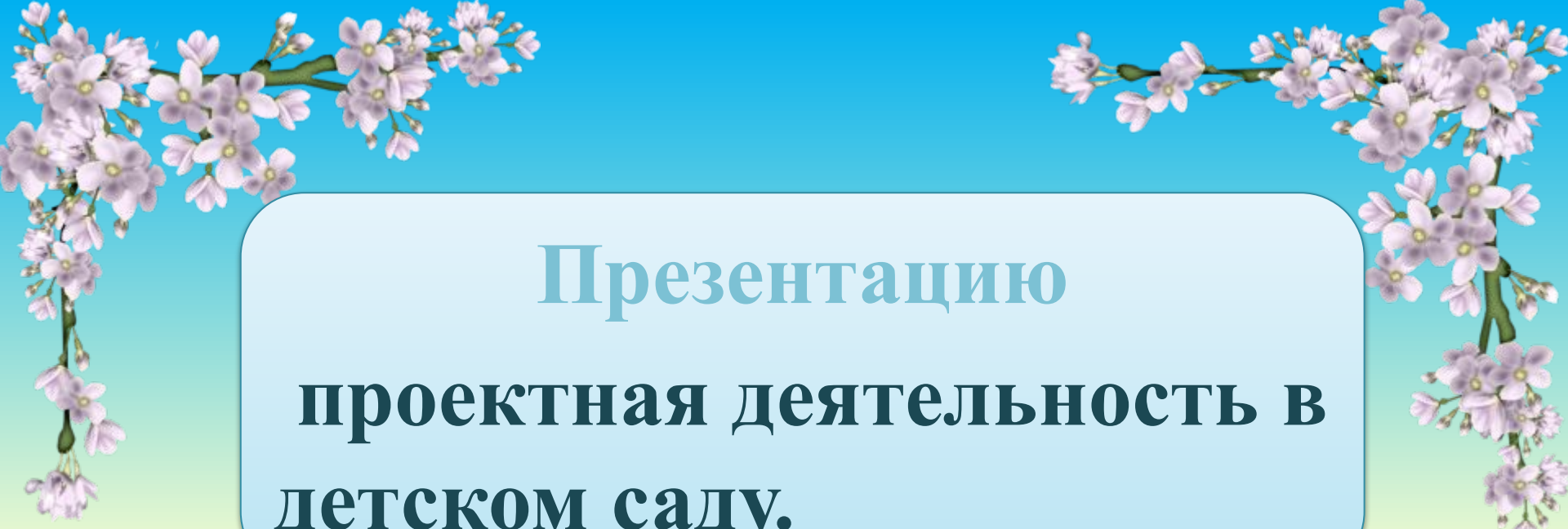
Эпилог.

В каждом из нас живёт художник и поэт, а мы даже не знаем об этом, точнее забыли. Вспомните притчу о зарытых талантах. Так и ходят нераскрытые таланты по улицам и живут обыденной жизнью. Просто никто не обратил внимание на задатки и способности ещё в детстве. Нужно запомнить простое правило-бездарных детей нет есть нераскрытые дети. А помочь раскрыть эти таланты должны мы, взрослые!



РОДИТЕЛИ И ВОСПИТАТЕЛИ —
два берега одной реки





Презентацию проектная деятельность в детском саду.

ПОДГОТОВИЛА:
ВОСПИТАТЕЛЬ: 1 КВ.КАТЕГОРИИ.

Шаблон презентации:
источник-интернет.

