

**Мастер-класс  
для родителей и детей  
подготовительной  
группы по росписи  
деревянных  
плоскостных птичек.**

Подготовили и провели  
Воспитатели: Анохина Л.А.  
Кольб Н.А.  
Педагог по ИЗО: Иванова Г.Л.

**Цель мастер-класса:** Выполнение росписи на деревянной заготовке.

**Задачи:**

- Совершенствовать навыки росписи по дереву.
- Развивать художественный вкус.
- Воспитывать интерес к народным промыслам.
- Создать условия для плодотворного общения участников мастер-класса с целью развития творческого мышления, фантазии родителей и детей.
- Развитие коммуникативных качеств.
- Повышение педагогической культуры родителей.
- Объединение интересов семьи и ДОО в вопросах воспитания и развития детей в условиях детского сада.



## **Роспись деревянных игрушек — народное искусство**

Роспись игрушки из дерева – это исконно русское занятие, которое своими корнями уходит в древность. Изначально из дерева изготавливали, в основном, функциональные поделки, например, лук или меч – для тренировки меткости, свистки и дудки – для музыкальных развлечений и развития слуха, а дома и избы украшали деревянными изделиями. Немного позже на Руси появились игрушки для детей, самыми известными стали Сергиево-Посадская игрушка и Федосеевские боляски.

Расписать деревянную игрушку своими руками — означает принять непосредственное участие в создании одного из самых старых видов игрушек не только в истории мира, но и России. Ведь деревянные игрушки были популярны на территории Руси почти с самого момента зарождения государства.

Предметы, созданные своими руками, сегодня пользуются большой популярностью, а авторская игрушка с любимым сочетанием цветов, поможет наслаждаться творческим процессом и получать море удовольствия от росписи.

Детей такой мастер-класс развивает и увлекает, а взрослых – расслабляет, тренирует внимательность, терпение, умение концентрироваться, усидчивость.






Прежде чем приступить к росписи деревянной заготовки Галина Леонидовна провела мини-урок по колористике и научила детей и родителей красиво и гармонично смешивать цвета, рассказала как лучше раскрасить игрушки и какой декор подобрать.



Детям было предложено  
расписать силуэты птиц  
на листе бумаги.  
Они с радостью  
приступили к работе.







Родители в это время приступили к прорисовыванию узоров и деталей простым карандашом











Далее родители взяли в руки кисти и приступили к самому интересному...







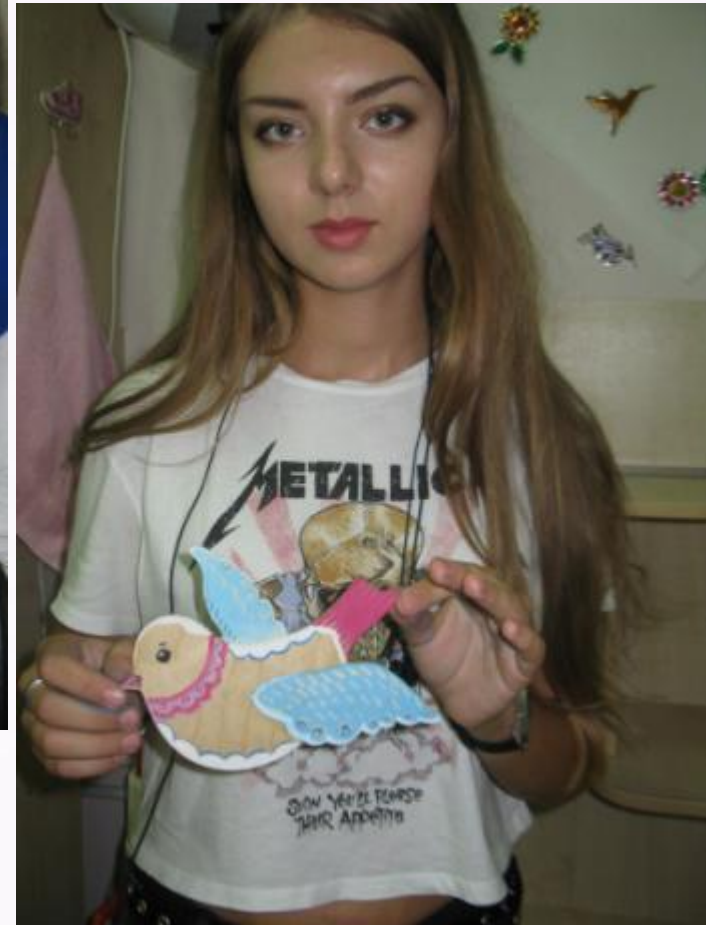


ВОТ ТАКИЕ  
работы



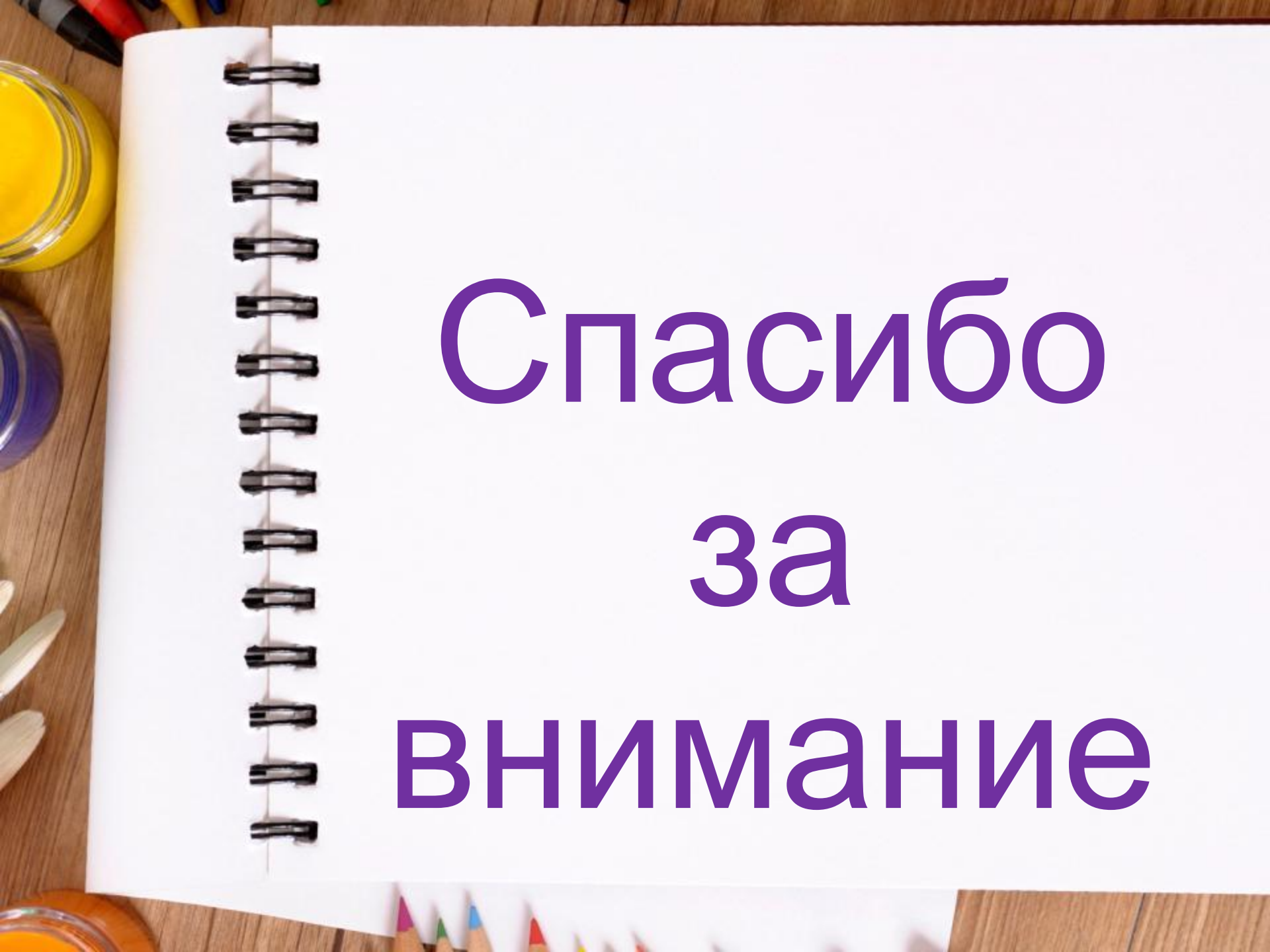
у нас  
получилис  
ь











Спасибо  
за  
ВНИМАНИЕ