





Русский лубок и его выразительные средства

Учитель: Костина Ирина Валерьевна
МБОУ «СОШ №45», г. Кемерово





КОЗОНЬКА РОГАТАА · КОЗОНЬКА БОДАТАА
УВЕЖАЛА ЗА ПЛЕПЕНЬ · ПРОПЛАСАЛА ТАМ ВЕСЬ ДЕНЬ



А НАВСТРЕЧ КАЗЕ ПОПАДИ СЕРЫИ ВОЛК
ДАВАЙ КАЗА ПАПРЫГАЕМ И НОЖКАМИ ПАДРЫГАЕМ
ДАВАЙ КАЗА ПАКРУЖИМСА И НАВСЕГДА ПАДРУЖИМСА

Луббок?





Луб – липовая доска, именно на ней делался рисунок, отсюда и название лубок.



Лубо́к


(лубочная картинка, лубочный лист, потешный лист, простовик) — вид графики, изображение с подписью, отличающееся простотой и доступностью образов.

Иллюстрация



Лубок







ЧЕЙ БЕРЕГ. ТОГО И РЫБА

Выразительные средства лубка



- сюжет (забавные животные, сказки).
- - Сопровождается надписью, текстом.
- - Наличием штриха, линий.

ДЕЛУ ВРЕМЯ, А ПОТЕХЕ ЧАС







Последовательность выполнения

- Маркером нарисовать контур животного.
- Заполнить штрихами.
- Выполнить в цвете.
- Добавить текст.

ВСЕМУ СВОЕ ВРЕМЯ





Спасибо за работу!