

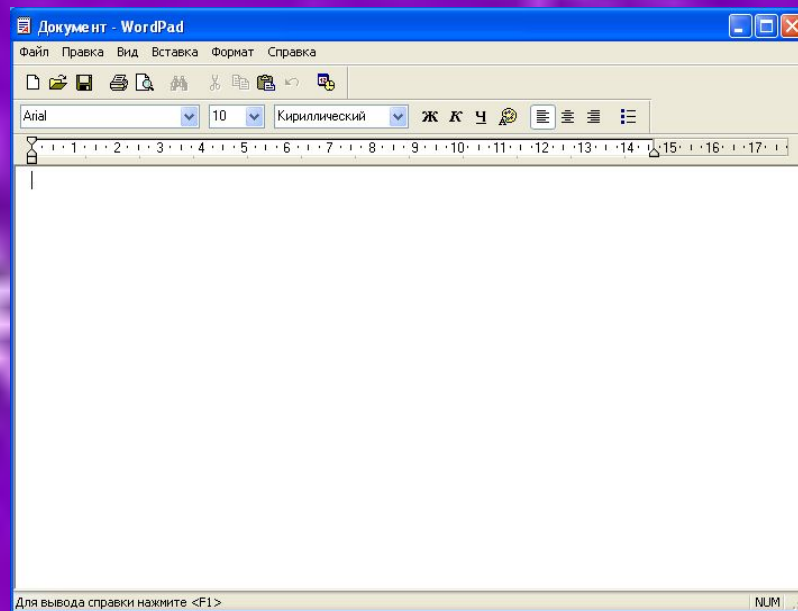
Информатика



5 СЫНЫП

Сабақтың тақырыбы

Word Pad тарауын қайталау - қорытындылау.



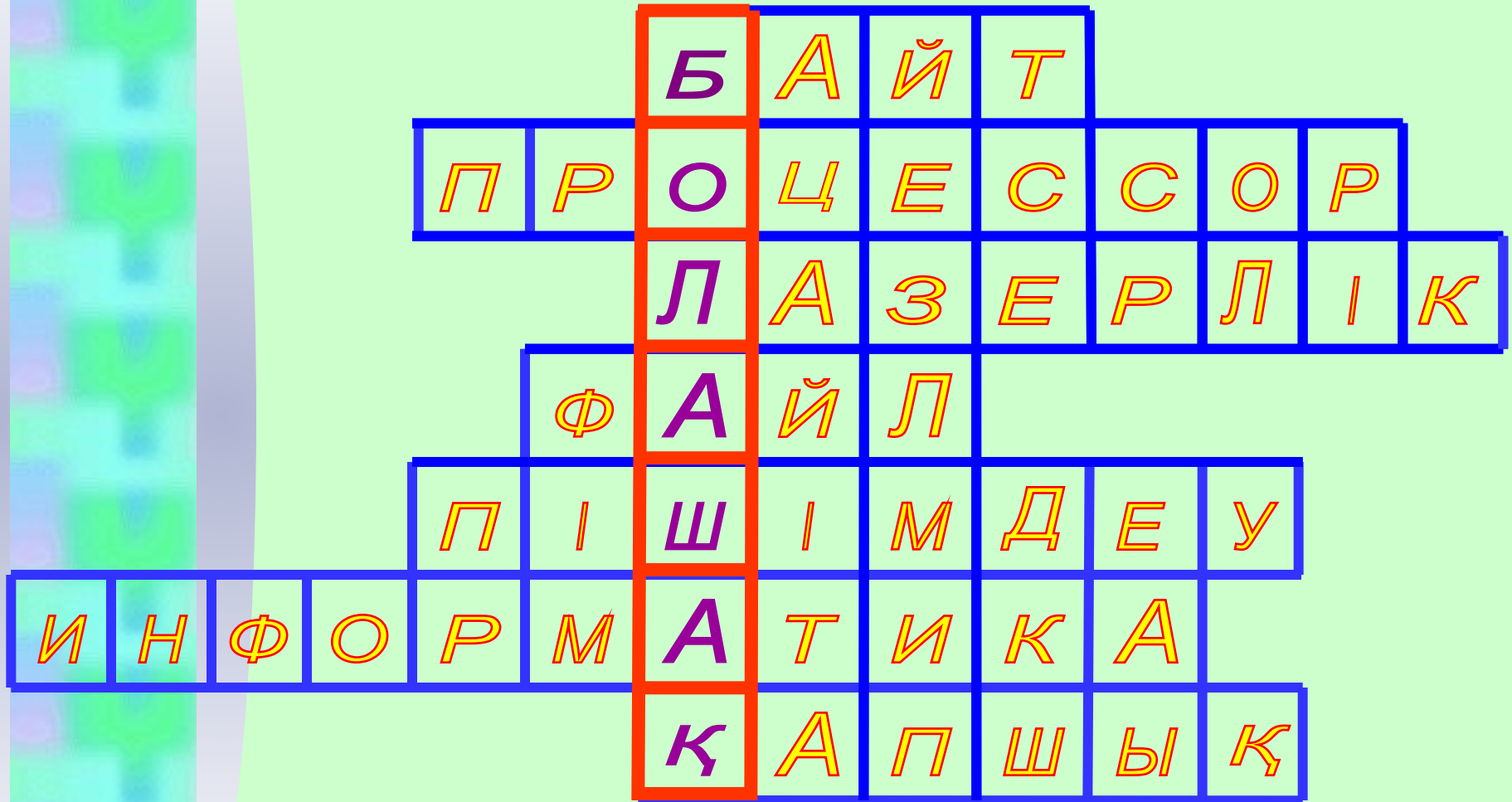


Үй тапсырмасы

1. Word Pad қандай редактор және оның мүмкіндіктері? (2 ұпай)
2. Word Pad бағдарламасын іске қосу жолы? (1 ұпай)
3. Word Pad бағдарламасының терезе элементтерін атаңыз? (1 ұпай)
4. Кұрал – саймандар панелі мен пішімдеу панелінің батырмаларын атқаратын қызметімен қоса жатқа айтыңыз? (3 ұпай)
5. Меңзер дегеніміз не? Мәтін үзінділерін қалай жылжытып, көшіруге болады? (2 ұпай)
6. Word Pad бағдарламасында жұмысты аяқтау? (1 ұпай)



Сөзжұмбақ





Шығармашылық жұмыс

“Мен болашақта...!” немесе “Жастық шақтан - болашаққа” тақырыбына шағын шығарма жаз.


а) Қаріп түрі - Times New Roman, қаріп өлшемін – 16, шығарма тақырыбын ортаға турала және қалың жазумен жаз.

Ә) Мәтінді пішімде және суреттер кітапханасынан шығарма тақырыбына сай сурет кірістір.

б) Құжатқа өз қалауыңша уақыт пен күнді қой. Құжатты өз атыңда сақта. (10 ұпай)



Ой қозғау, талдау







Автотест

Әрбір дұрыс жауапқа 5 ұпайдан беріледі.

Test

Файл Справка

Вопрос 0   **Test** 2400

Ввести ключ Вопрос:

Варианты ответов:

Первый вариант

Второй вариант

Третий вариант

Четвертый вариант

Правильных ответов: Сейчас отвечает: Количество баллов:

Бағалау жүйесі

70-80 ұнай - "5"

55-70 ұнай - "4"

40-55 ұнай - "3"

40 ұнайдан төмен - сынақтан өтті



Үйге тапсырма

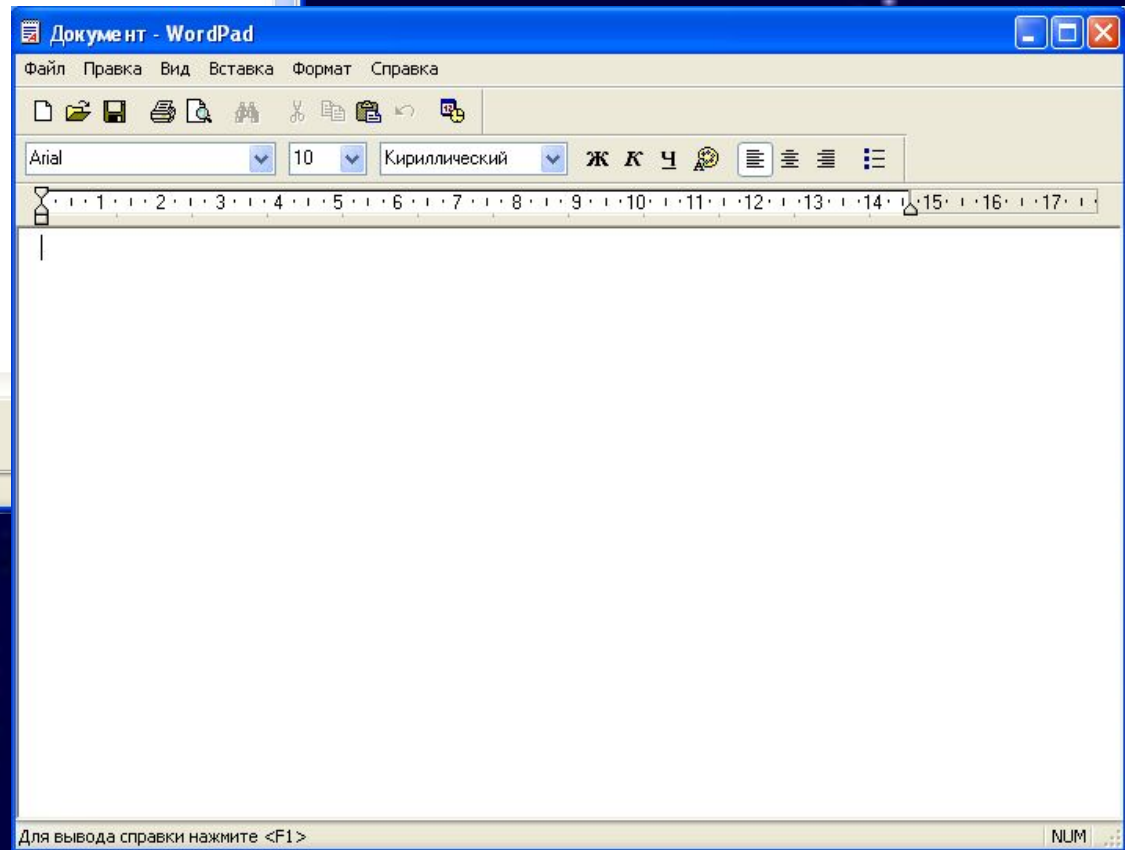
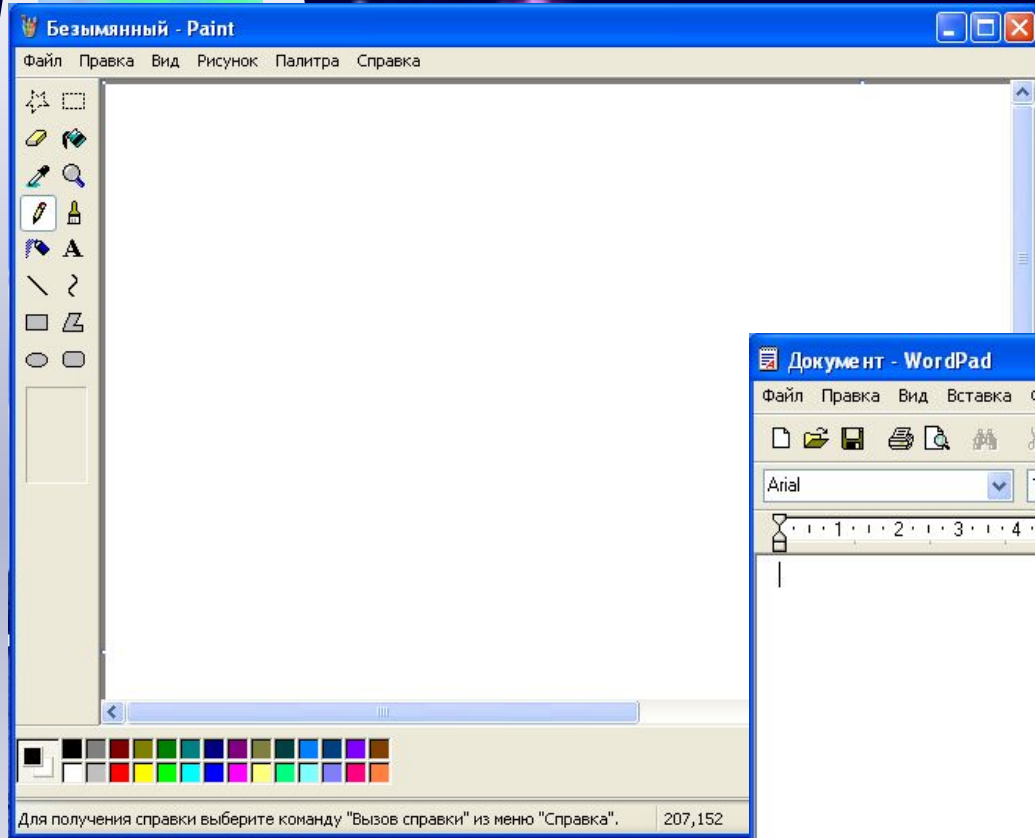
5-тарауды қайталау (156 - 187 беттер).

"Ақпараттық қоғамдағы компьютердің маңызы мен ролі" тақырыбына реферат жазып әкелу.



Салыстыру

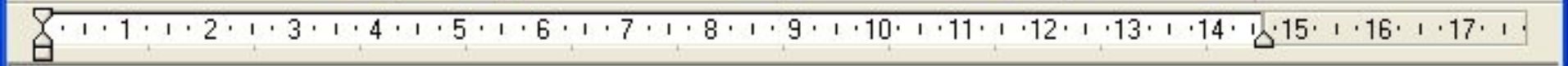
Ұқсастығы



Айырмашылығы



Arial 10 Кириллический Ж К Ч [bullet] [bullet] [bullet] [bullet]



|

Сөзжұмбақ

И Н Ф О Р М А Т И К А

Б А Й Т

К О М П Ь Ю Т Е Р

С К А Н Е Р

И Н Т Е Р Ф Е Й С

Қ О Л Д А Н Б А

Қ А Р Ы Н Д А Ш

П Е Р Н Е Т А Қ Т А

Сабақтың тақырыбы: «Word Pad» тарауын қайталау-жалпылау сабағы.

Сабақтың мақсаты:

1..

2. Оқушылардың танымдық іс-әрекетінде олардың табиғи-ғылыми көзқарастарын қалыптастыру және дамыту, түрлі жеке жұмыстарды орындай отырып тарау бойынша білімдерін нақтылау және тереңдету.

3. Тарау бойынша алған теориялық білімдерін практикада қолдана білу, мамандық таңдауға тәрбиелеу, пәнаралық байланысты пайдалана білу.

Сабақтың көрнекілігі: Сызба-графиктер, дидактикалық, үлестірмелі карточкалар, слайдтар.

Сабақты бағалау түрі: кредитті – рейтингілік бағалау жүйесі

Сабақтың түрі: білімді тексеру сабағы