




Коллективный проект –

проект, в котором каждый участник выполняет свою часть работы в соответствии с индивидуальным заданием и общими требованиями.




Этапы работы над коллективным проектом

1. Определение цели проекта.


Цель проекта –

создать компьютерную презентацию, содержащую информацию о нашем селе, каким я его вижу.




Этапы работы над коллективным проектом

- 2. Определение задачи каждому участнику проекта.
- 3. Выполнение задачи каждым участником в соответствии с общими требованиями.
- 4. Представление результата.




Для достижения цели необходимо:


1. Познакомились с основными понятиями компьютерной презентации.
2. Разработали макет слайда.
3. Разработать общие требования к слайду.



Презентация



Компьютерная презентация



Мультимедиа -технология



слайд

мультимедийные объекты

?

?

?


?

?



ТЕКСТ

рисунок



анимация





ЗВУК



ВИДЕО



Общие требования к слайду:



- хорошо виден весь текст;
- удачно расположены объекты;
- цвета фона, шрифта, рисунков гармонично сочетаются.