





Действия с информацией

Представление информации





Сохранить информацию -
это значит представить
информацию на каком-
либо носителе



Рисунок, фотография -
это **графическая информация**






- Фотография анютиных глазок – это **графический** способ представления информации



- Название «Анютины глазки» – это **текстовый** способ представления информации

- Количество цветков – 2.
Число 2 – это **числовой** способ представления информации







Представление
информации на носителе
- это одно из действий
с информацией



Одну и ту же информацию
можно представить разными
способами

Схема:



Текст:

Этот человек
веселый и
довольный

А этот -
грустный и
печальный







Схема -

это упрощенное графическое
представление информации



В какой форме может быть представлена следующая информация?



Человек с помощью пяти органов чувств воспринимает зрительную, звуковую, обонятельную, вкусовую и тактильную информацию.



1


2

3

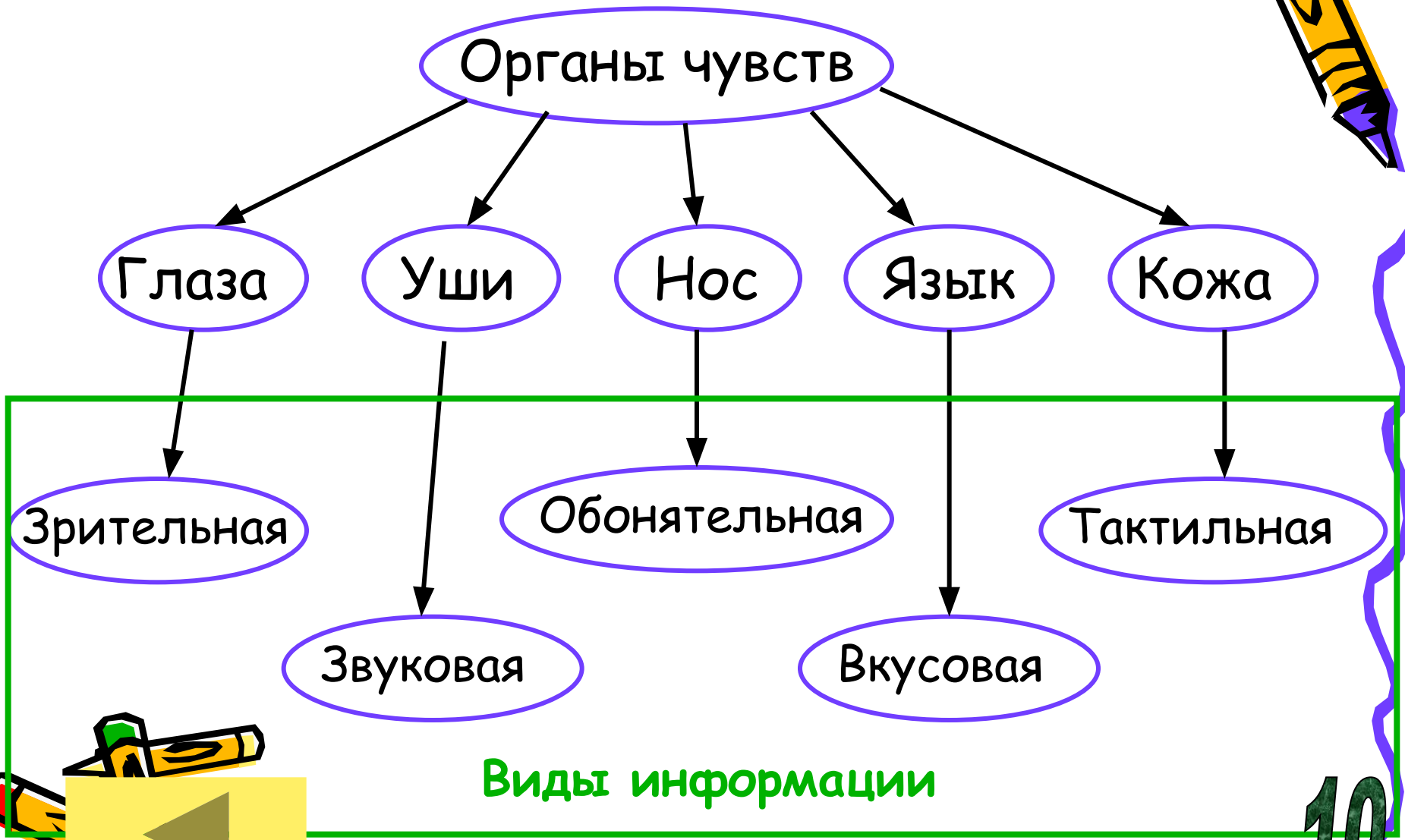


8


Рисунок



Схема



Таблица



Органы чувств	Виды информации
Глаза	Зрительная
Уши	Звуковая
Нос	Обонятельная
Язык	Вкусовая
Кожа	Тактильная



Действия с информацией

представление информации


Рисунок

Текст

Схема

Диаграмма

Таблица



Можно письменно закодировать сообщение. Для этого глухой удар барабана обозначим черным кружочком, а звонкий удар светлым треугольником.



Схема слов:


— О —

КОТ
КОД
СОМ
РОТ
ХОД
ДОМ

Круговая



Столбиковая



Кодовая таблица

Знак	Код знака
О	000
Д	001
К	010
М	011
Р	100
С	101
Т	110
Х	111