

# Команды «если...то...иначе»

Королёва Ирина Николаевна  
учитель начальных классов  
МКОУ СОШ №2  
г.Нефтекумск


Бим поедет в цирк на автобусе. Бом может поехать на машине или на автобусе. В каком случае Бом поедет на автобусе?

Допиши алгоритмы.

**БИМ**

**ДОБЕРИСЬ ДО ЦИРКА**


1. Начало \_\_\_\_\_
2. Выйди из дома \_\_\_\_\_
3. Дойди до \_\_\_\_\_  
\_\_\_\_\_
4. Дождись \_\_\_\_\_
5. \_\_\_\_\_
6. \_\_\_\_\_
7. Выйди у цирка \_\_\_\_\_
8. Конец \_\_\_\_\_



**БОМ**

**ДОБЕРИСЬ ДО ЦИРКА**

1. Начало \_\_\_\_\_
2. \_\_\_\_\_
3. ЕСЛИ \_\_\_\_\_  
ТО 4. \_\_\_\_\_
5. \_\_\_\_\_
6. Поезжай \_\_\_\_\_
7. Поверни \_\_\_\_\_
8. \_\_\_\_\_
9. \_\_\_\_\_
- ИНАЧЕ 10. Дойди до \_\_\_\_\_
11. Дождись \_\_\_\_\_
12. \_\_\_\_\_
13. \_\_\_\_\_
14. Выйди у цирка \_\_\_\_\_
15. Конец \_\_\_\_\_



БИМ

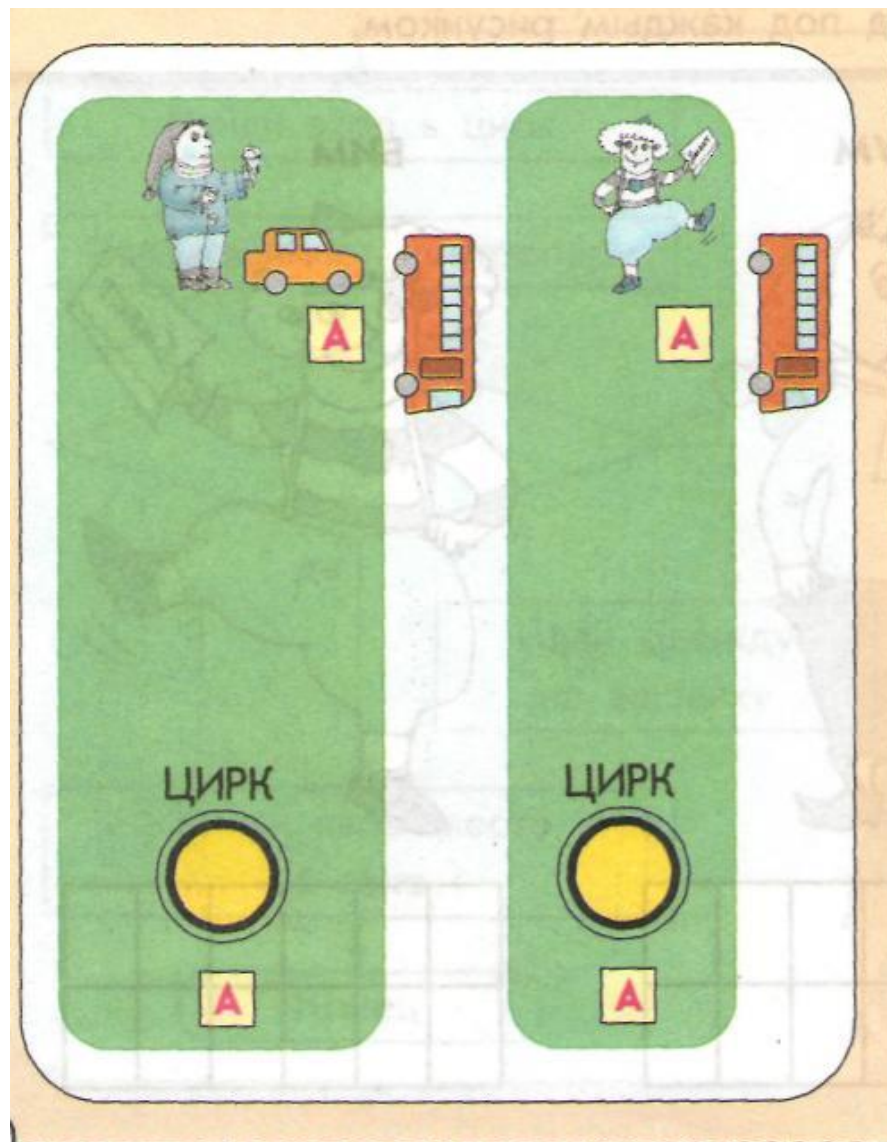

## ДОБЕРИСЬ ДО ЦИРКА

1. Начало
2. Выйди из дома
3. Дойди до ОСТАНОВКИ
4. Дождись автобуса
5. Зайди в автобус
6. Заплати за проезд
7. Выйди у цирка
8. Конец



## ДОБЕРИСЬ ДО ЦИРКА

1. Начало
2. Выйди из дома
3. ЕСЛИ есть бензин  
ТО 4. сядь в машину  
5. заведи машину
6. Поезжай прямо
7. Поверни направо
8. Остановись  
у цирка
9. Выйди из машины  
ИНАЧЕ 10. Дойди до остановк
11. Дождись автобус
12. Сядь в автобус
13. Заплати за проезд
14. Выйди у цирка
15. Конец



Какая команда алгоритма «Доберись до цирка» описана более подробно в алгоритме слева? Какое действие описано в алгоритме справа? Впиши названия алгоритмов и пропущенные в них команды.

1. Начало
2. Оденься
3. ЕСЛИ дома кто-нибудь остаётся
- ТО 4. \_\_\_\_\_
5. Выйди из квартиры
- ИНАЧЕ 6. \_\_\_\_\_
7. Выйди из квартиры
8. Закрой дверь на ключ
9. Конец

1. Начало
2. Вставь ключ в скважину
3. \_\_\_\_\_
4. \_\_\_\_\_
5. Убери ключ
6. Конец



## Выйди из дома

1. Начало
2. Оденься
3. ЕСЛИ дома кто-нибудь остаётся  
ТО 4. Предупреди об уходе
5. Выйди из квартиры
- ИНАЧЕ 6. Выключи свет, воду, газ
7. Выйди из квартиры
8. Закрой дверь на ключ
9. Конец



# Закрой дверь

1. Начало
2. Вставь ключ в скважину
3. Поверни ключ
4. Вытащи ключ из скважины
5. Убери ключ
6. Конец



## ВЫБЕРИ ДОМИК



1. Начало
2. Возьми простой карандаш
3. ЕСЛИ первая буква твоего имени гласная  
ТО 4. Вычеркни все домики с крышей
- ИНАЧЕ 5. Вычеркни все домики с крышей













6. ЕСЛИ у тебя есть брат **ИЛИ** сестра  
ТО 7. Вычеркни все домики с окном
- ИНАЧЕ 8. Вычеркни все домики с окном



9. ЕСЛИ ты родился весной **ИЛИ** летом  
ТО 10. Вычеркни все домики с трубой
- ИНАЧЕ 11. Вычеркни все домики без трубы



12. ЕСЛИ у тебя есть собака  
ТО 13. Вычеркни все домики с замком
- ИНАЧЕ 14. Вычеркни все домики без замка
15. Конец









# Домашнее

7

Выполни задание по алгоритму.

## ПРИГЛАСИ В ДОМИК ЧИСЛО

1. Начало
2. Возьми ручку
3. Выбери любой домик на странице 6
4. ЕСЛИ у домика окно  И крыша  ТО 5. Подпиши под рисунком первую цифру числа – 1  
ИНАЧЕ 6. Подпиши цифру 2
7. ЕСЛИ у домика окно  ИЛИ есть труба ТО 8. Припиши к числу вторую цифру – 3  
ИНАЧЕ 9. Припиши к числу вторую цифру – 4
10. ЕСЛИ у домика крыша  НЕ ИЛИ НЕТ замка на двери ТО 11. Припиши к числу третью цифру – 5  
ИНАЧЕ 12. Припиши к числу третью цифру – 6
13. Конец



7